



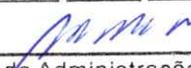
GOVERNO MUNICIPAL DE LAGOA DO OURO

CNPJ: 11.286.267/0001-03

**CERTIFICAÇÃO**  
**LEI Nº 564, DE 19 DE NOVEMBRO DE 2021.**

Certifico, que o (a) presente LEI  
foi publicado (a) nos Termos do Art. 97  
Inciso Alinea 'B' da Constituição Estadual  
combinado com o Art. 85 da Lei Orgânica  
Municipal, nesta data.

Lagoa do Ouro: 39, 11, 2021

  
Secretaria de Administração

**DISPÕE SOBRE O PLANO PLURIANUAL PARA O QUADRIÊNIO  
2022-2025, E DÁ OUTRAS PROVIDÊNCIAS.**

**O PREFEITO DO MUNICÍPIO DE LAGOA DO OURO**, Estado de Pernambuco, através dos poderes conferidos pela Lei Orgânica Municipal, faz saber que a Câmara de Vereadores de Lagoa do Ouro/PE, aprovou e Eu sanciono a seguinte Lei:

**Art. 1º** Esta Lei institui o Plano Plurianual para o quadriênio 2022-2025, em cumprimento ao disposto no art. 165, parágrafo 1º, da Constituição Federal e na Lei Orgânica Municipal, estabelecendo, para o período, os programas com seus respectivos objetivos, ações e metas para as despesas de capital e as delas decorrentes, e para as relativas a programas de ação continuada.

**Art. 2º** O Poder Executivo, no período de vigência deste Plano, executará os Programas nele constantes, dando-lhes prioridade em relação a novos que venham a surgir no seu período de implementação.

**Art. 3º** O Plano Plurianual é estruturado por programas dos Poderes Legislativo e Executivo, harmonizados com os objetivos e as orientações estratégicas de governo.

**Art. 4º** As Diretrizes Estratégicas do PPA 2022-2025 são:

- I – Promover o desenvolvimento social, econômico e cultural do Município.
- II – Reduzir as desigualdades econômicas e sociais.
- III – Qualificar o atendimento à população, promovendo saúde, educação, segurança e bem-estar.
- IV – Fortalecer a gestão pública.

**Art. 5º** Para cumprimento das legislações que disciplinam o Plano Plurianual e para efeito desta Lei, entende-se por:

I – Programa: conjunto articulado de ações visando à concretização de um objetivo comum, sendo mensurado por indicadores e desdobrando-se em:

- a. Programa Finalístico: resulta em bens e/ou serviços ofertados diretamente à sociedade;



GOVERNO MUNICIPAL DE LAGOA DO OURO

CNPJ: 11.286.267/0001-03

- b. Programa de Gestão de Políticas Públicas: abrange ações de gestão de governo relacionadas à formulação, coordenação, supervisão, avaliação e divulgação de políticas públicas;
- c. Programa de Apoio Administrativo: engloba ações de natureza tipicamente administrativa.

II – Objetivo: expressa a busca do resultado que se quer alcançar, ou seja, a transformação da situação-problema que é o objeto da intervenção do programa;

III – Ação: operações das quais resultam bens e serviços que concorrem para atender aos objetivos de um programa, classificando-se em:

- a. Projeto: conjunto de operações limitado no tempo, e das quais resulta um produto;
- b. Atividade: conjunto de operações que se realizam de modo contínuo e permanente, das quais resulta um produto;
- c. Operação Especial: as despesas que não contribuem para a manutenção, expansão ou aperfeiçoamento da ação de governo;
- d. Parcerias: ações executadas com instituições privadas e outros entes da Federação.

**Art. 6º** A exclusão ou alteração de programas constantes deste Projeto de Lei, bem como, a inclusão de novos programas, serão propostos pelo Poder Executivo, por meio de Projeto de Lei de Revisão Anual ou mediante Projeto de Lei específico de alteração da Lei do Plano Plurianual, desde que em consonância com os objetivos apresentados nesta Lei, mantendo estes ajustes nos exercícios subsequentes.

**Art. 7º** A inclusão, exclusão e alteração de ações nos programas do Plano Plurianual poderão ocorrer também por intermédio da Lei Orçamentária Anual e seus créditos especiais, apropriando-se ao respectivo programa as modificações consequentes.

**Parágrafo Único.** De acordo com o disposto no caput deste artigo fica o Poder Executivo autorizado a adequar as metas das ações orçamentárias às alterações de valor ou outras modificações efetuadas na Lei Orçamentária Anual.

**Art. 8º** Fica o Poder Executivo autorizado a alterar, incluir ou excluir produtos e respectivas metas das ações do Plano Plurianual, desde que estas modificações contribuam para a realização do objetivo do Programa.

**Art. 9º** Os valores consignados a cada ação no Plano Plurianual são referências e não se constituem em limites à programação das despesas expressas nas leis orçamentárias e seus créditos adicionais.

**Art. 10º** Os programas do Plano Plurianual serão anualmente avaliados.





GOVERNO MUNICIPAL DE LAGOA DO OURO

CNPJ: 11.286.267/0001-03

**Parágrafo Único.** A avaliação dos programas do Plano Plurianual referida no caput será coordenada pela Secretaria de Finanças ou Planejamento, que expedirá normas e instruções sobre o processo

**Art. 11º** As codificações de programas e ações deste Plano serão observadas nas Leis de Diretrizes Orçamentárias e seus créditos adicionais e nas Leis de Revisão do PPA.

**Art. 12º** O Poder Executivo fica autorizado a:

I – Alterar o órgão responsável por programas e ações;

II – Adequar a meta física da ação orçamentária às alterações do seu valor, produto, ou unidade de medida, efetuadas pelas leis orçamentárias anuais e seus créditos adicionais, que alterem o Plano Plurianual.

**Art. 13º** A presente Lei entra em vigor na data de sua publicação, contando-se os seus efeitos a partir do dia 1º de janeiro de 2022.

**Art. 14º** Revogam-se as disposições em contrário.

Gabinete do Prefeito, 19 de novembro de 2021.

  
EDSON LOPES CAVALCANTE

PREFEITO DO MUNICÍPIO DE LAGOA DO OURO/PE





GOVERNO MUNICIPAL DE LAGOA DO OURO  
CNPJ: 11.286.267/0001-03

## ANEXO II

### PLANO PLURIANUAL 2022/2025

Programas e Objetivos:

---

#### Programas Classificados na Função: 01 Legislativo.

---

##### 01.01 – ATIVIDADES LEGISLATIVAS

Permitir o regular funcionamento das atividades do Poder Legislativo, fiscalizar e controlar os atos dos agentes do poder público e desempenhar as demais atribuições constitucionais e regimentais.

---

#### Programas Classificados Na Função: 04 Administração.

---

##### 04.01 – SUPERVISÃO E COORDENAÇÃO SUPERIOR

Apoio ao Prefeito, Vice-Prefeito e Controle Interno.

##### 04.02 – DEFESA DO INTERESSE PÚBLICO

Manter o quadro de Procuradores da Assessoria Jurídica.

##### 04.03 – GESTÃO ADMINISTRATIVA DO MUNICÍPIO

Desenvolver ações visando a participação de recursos humanos, materiais, financeiros, técnicos e institucionais do setor público assegurando eficiência e controle da gestão, incluindo aquisição de equipamentos e materiais permanentes para manutenção dos departamentos e manutenção dos bens móveis e imóveis, administração de compras e serviços, pagamento das obrigações e encargos diversos.

##### 04.04 – CAPACITAÇÃO DE RECURSOS HUMANOS

Viabilizar oportunidades de acesso ao conhecimento e aperfeiçoamento e treinamento dos servidores das diversas áreas administrativas do município, com ênfase em atendimento ao cidadão e racionalização de procedimentos.

##### 04.05 – GESTÃO DA RECEITA MUNICIPAL

Executar atividades que visem o aumento da arrecadação municipal, buscando maior eficácia no trabalho. Coordenar o cumprimento da legislação tributária e atualizar o código





## GOVERNO MUNICIPAL DE LAGOA DO OURO

CNPJ: 11.286.267/0001-03

tributário com a promoção de debates e estudos, visando sua adequação as mudanças econômicas e sociais do município.

### **04.06 – GESTÃO FINANCEIRA E ORÇAMENTÁRIA**

Manter a estrutura da secretaria no que se refere as despesas de custeio, pessoal e outras necessárias ao bom funcionamento da mesma.

---

### **Programas Classificados Na Função: 08 Assistência Social.**

---

#### **08.01 – APRIMORAMENTO DA GESTÃO DA ASSISTÊNCIA SOCIAL**

Implementar a Política Pública de Assistência Social garantindo padrão de qualidade nos serviços, programas e projetos.

#### **08.02 – ATENÇÃO À PESSOA COM DEFICIÊNCIA**

Amparar as pessoas necessitadas de atenção especial, criando condições adequadas para o desenvolvimento do seu potencial e proporcionando sua inclusão no meio social.

#### **08.03 – PROGRAMA DE BENEFÍCIO DE PRESTAÇÃO CONTINUADA – BPC**

Consiste no desenvolvimento de ações voltadas para valorização, a convivência familiar e comunitária, a inclusão social e o protagonismo das pessoas com deficiência na sociedade através do acompanhamento de equipes especializadas.

#### **08.04 – ATENÇÃO À CRIANÇA E AO ADOLESCENTE**

Ampliação dos serviços assistenciais e a efetivação do Fundo Municipal dos Direitos da Criança e ao Adolescente.

#### **08.05 – PROTEÇÃO SOCIAL BÁSICA – SERVIÇOS DE CONVIVÊNCIA E FORTALECIMENTO DE VÍNCULOS -SCFV/CRAS**

Apoiar, orientar e acompanhar as famílias que possuam em seu quadro um ou mais indivíduos em situação de ameaça e/ou violação de direitos.

#### **08.06 – PROTEÇÃO SOCIAL BÁSICA – PROGRAMA DE CONCESSÃO DE BENEFÍCIOS EVENTUAIS**

Garantir ações suplementares e provisórias aos cidadãos e famílias em virtude do nascimento, morte, vulnerabilidade temporária e de calamidade pública.





## GOVERNO MUNICIPAL DE LAGOA DO OURO

**08.07 – PROGRAMA CRIANÇA FELIZ** CNPJ: 11.286.267/0001-03

Promover o desenvolvimento infantil integral da criança de 0 a 6 anos. Apoiar a gestante e sua família na preparação para o nascimento da criança e cuidar da criança em situação de vulnerabilidade até os seis anos de vida.

### **08.08 – PROTEÇÃO SOCIAL BÁSICA – ATENÇÃO À PESSOA IDOSA**

Melhorar a qualidade de vida de pessoas idosas necessitadas de amparo.

---

**Programa Classificados Na Função: 09 Previdência Social.**

---

### **09.01 – PREVIDÊNCIA DE INATIVOS E PENSIONISTAS DO MUNICÍPIO**

Assegurar os benefícios previdenciários legalmente estabelecidos aos servidores inativos do Município e seus pensionistas e dependentes.

---

**Programas Classificados Na Função: 10 Saúde.**

---

### **10.10 – GESTÃO DO SUS**

Melhorar a estrutura e o atendimento aos pacientes que necessitam dos serviços do sistema de saúde municipal.

### **10.02 – ATENÇÃO BÁSICA**

Manter as estratégias de Saúde da Família e a rede básica de saúde.

### **10.03 – ASSISTÊNCIA MÉDICA AMBULATORIAL**

Ampliar o acesso da população aos serviços ambulatoriais e hospitalares do Sistema Único de Saúde.

### **10.04 – ASSISTÊNCIA FARMACÊUTICA**

Distribuição de medicamentos a população carente.

### **10.05 – VIGILÂNCIA EM SAÚDE**

Melhorar os serviços prestados pelo departamento de vigilância sanitária e realizar fiscalização sanitária em estabelecimentos comerciais, combater aos agentes transmissores de doenças endêmicas.



---

**Programas Classificados Na Função: 12 Educação**

---

**12.01 – GESTÃO ADMINISTRATIVA DA SECRETARIA DE EDUCAÇÃO**

Manter o funcionamento da secretaria.

**12.02 – ALIMENTAÇÃO SUPLEMENTAR PARA ESTUDANTES**

Executar os programas nacionais de alimentação escolar.

**12.03 – DESENVOLVIMENTO AO ENSINO FUNDAMENTAL**

Oferecer ensino fundamental, otimizar e reorganizar o modelo educacional da rede municipal, buscando a melhoria da qualidade de ensino.

**12.04 – SERVIÇOS ASSISTENCIAIS**

Apoio aos estudantes carentes a concluírem o ensino superior, com bolsas que garantam um futuro profissional.

**12.05 – ASSISTÊNCIA A EDUCANDOS**

Assegurar a oferta do transporte escolar, para que os alunos possam prosseguir seus estudos em cidades vizinhas que disponibilizem de ensino superior.

**12.06 – DESENVOLVIMENTO DO ENSINO DA CRIANÇA**

Atender crianças da educação infantil.

**12.07 – DESENVOLVIMENTO DO ENSINO PARA ERRADICAÇÃO DO ANALFABETISMO**

Proporcionar alfabetização de jovens e adultos, assegurando o acesso a escolarização e erradicação do analfabetismo. Erradicar o analfabetismo através de cursos supletivos.

**12.08 – DESENVOLVIMENTO DO ENSINO ESPECIAL**

Manter a educação especial utilizando recursos próprios do município.

---

**Programas Classificados Na Função: 13 Cultura**

---

**13.01 – promoção e difusão da cultura local**





GOVERNO MUNICIPAL DE LAGOA DO OURO  
CNPJ 11.286.267/0001-03

Realizar eventos nos quais difunda-se a arte, cultura, tradições e atraia o turismo para o município.

---

**Programa Classificados Na Função: 15 Urbanismo**

---

**15.01 – GESTÃO DA SECRETARIA DE SERVIÇOS PÚBLICOS**

Manter o funcionamento do departamento para atender a demanda.

**15.02 – IMPLANTAÇÃO DA INFRAESTRUTURA DA CIDADE**

Melhorar as condições de circulação de veículos na cidade.

**15.03 – PRAÇAS, PARQUES E JARDINS**

Oferecer a população um local de lazer com infraestrutura adequada para atender a demanda.

**15.04 – SERVIÇOS DE UTILIDADE PÚBLICA**

Recuperar e ampliar o cemitério público.

**15.05 – EDIFICAÇÕES PÚBLICAS**

Oferecer maiores condições de atendimento ao público, proporcionando melhores condições de trabalho ao servidor, e atendendo a necessidade do município.

---

**Programas Classificados Na Função: 16 Habitação.**

---

**16.01 – MELHORIA HABITACIONAL URBANA.**

Oferecer as famílias carentes uma moradia digna, evitando que se criem favelas no município.

---

**Programas Classificados Na Função: 17 Saneamento.**

---

**17.01 – IMPLANTAÇÃO DE SANEAMENTO BÁSICO URBANO**

Melhorar as condições sanitárias da população.

**17.02 – IMPLANTAÇÃO DE SANEAMENTO BÁSICO RURAL**





## GOVERNO MUNICIPAL DE LAGOA DO OURO

Efetuar o controle de doenças e outros agravos pela falta das condições de saneamento básico nos domicílios.

---

### Programas Classificados Na Função: 18 Gestão Ambiental.

---

#### 18.01 – PROTEÇÃO AO MEIO AMBIENTE

Diminuir os problemas da população diante do armazenamento do lixo, proporcionando a melhoria da qualidade de vida e preservação do meio ambiente.

#### 18.02 – ABASTECIMENTO D'ÁGUA

Ampliar, reformular e manter os sistemas de abastecimento de água, sendo que as ações deverão garantir não só a quantidade de água fornecida, bem como sua qualidade, essas ações serão implementadas no âmbito da captação, do tratamento, da preservação, da adução e da distribuição de água.

#### 18.03 – DEFESA CONTRA AS SECAS

Criar condições para o armazenamento e distribuição de água para minimizar os efeitos da seca.

---

### Programas Classificados Na Função: 20 Agricultura.

---

#### 20.01 – FORTALECIMENTO DA PRODUÇÃO AGRÍCOLA

Atender os pequenos produtores mecanizando suas propriedades para poder produzir mais e com melhor aproveitamento da área agrícola.

#### 20.02 – PROMOÇÃO DO COMÉRCIO DE PRODUTOS AGRÍCOLAS

Disponibilizar à população a comercialização de carnes, hortifrutigranjeiros e cereais através das feiras, matadouros e centrais de abastecimento em um local com equipamentos apropriados para o abate de animais.

---

### Programas Classificados Na Função: 25 Energia

---

#### 25.01 - ELETRIFICAÇÃO MUNICIPAL





GOVERNO MUNICIPAL DE LAGOA DO OURO

CNPJ 11.286.267.0001-03

Promover o acesso à energia elétrica para famílias de baixo poder aquisitivo e para escolas, postos de saúde e sistemas rurais de bombeamento d'água.

---

**Programas Classificados Na Função: 26 Transporte.**

---

**26.01 – IMPLANTAÇÃO E MELHORAMENTO DAS ESTRADAS MUNICIPAIS**

Melhorar as condições de deslocamento da população.

---

**Programas Classificados Na Função: 27 Desporto E Lazer.**

---

**27.01 – DESENVOLVIMENTO DO DESPORTO AMADOR**

Promover Eventos que desenvolvam o esporte e lazer no município.

---

**Programas Classificados Na Função: 28 Encargos Especiais.**

---

**28.01 – AMORTIZAÇÃO DE DÍVIDAS CONTRATADAS**

Amortização de dívidas contratadas.

---

**Programas Classificados Na Função: 99 Reserva De Contingência.**

---

**99.01 – RESERVA DE CONTINGÊNCIA**

Reserva de Contingência.

Gabinete do Prefeito, 19 de novembro de 2021.

EDSON LOPES CAVALCANTE

PREFEITO DO MUNICÍPIO DE LAGOA DO OURO/PE





**Prefeitura Municipal de Lagoa do Ouro**

Secretaria de Finanças

Departamento de Contabilidade - PPA-Plano Plurianual - 2022 a 2025 - R\$ 1,00

Anexo I - Despesas por Função - Total do PPA

Função	Valor (2022)	Valor (2023)	Valor (2024)	Valor (2025)	Total
01 Legislativa	1.858.000,00	1.985.276,00	2.121.264,00	2.266.571,00	8.231.111,00
04 Administração	4.776.497,00	5.103.712,00	5.453.305,00	5.826.845,00	21.160.359,00
08 Assistência Social	2.090.558,00	2.233.835,00	2.386.809,00	2.550.280,00	9.261.482,00
09 Previdência Social	6.287.404,00	6.718.091,00	7.178.281,00	7.669.992,00	27.853.768,00
10 Saúde	10.814.396,00	11.555.219,00	12.346.716,00	13.192.459,00	47.908.790,00
12 Educação	14.069.339,00	15.033.096,00	16.062.893,00	17.163.189,00	62.328.517,00
13 Cultura	476.588,00	509.236,00	544.121,00	581.390,00	2.111.335,00
15 Urbanismo	4.747.643,00	5.072.860,00	5.420.348,00	5.791.644,00	21.032.495,00
16 Habitação	21.276,00	22.734,00	24.290,00	25.954,00	94.254,00
17 Saneamento	407.337,00	435.241,00	465.055,00	496.909,00	1.804.542,00
18 Gestão Ambiental	658.498,00	703.602,00	751.806,00	803.304,00	2.917.210,00
20 Agricultura	2.522.297,00	2.695.072,00	2.879.689,00	3.076.950,00	11.174.008,00
25 Energia	200.000,00	213.700,00	228.339,00	243.980,00	886.019,00
26 Transporte	1.025.319,00	1.095.553,00	1.170.600,00	1.250.785,00	4.542.257,00
27 Desporto e Lazer	334.894,00	357.837,00	382.347,00	408.536,00	1.483.614,00
28 Encargos Especiais	354.661,00	378.958,00	404.916,00	432.649,00	1.571.184,00
99 Reserva de Contingência	2.422.293,00	2.588.220,00	2.765.513,00	2.954.951,00	10.730.977,00
<b>Total Geral:</b>	<b>53.067.000,00</b>	<b>56.702.242,00</b>	<b>60.586.292,00</b>	<b>64.736.388,00</b>	<b>235.091.922,00</b>



*Edson Lopes Cavalcante*  
 EDSON LOPES CAVALCANTE  
 PREFEITO

*Hildebrando Carvalho de Freitas*  
 HILDEBRANDO CARVALHO  
 DE FREITAS  
 CONTADOR CRC 026891

*Wagner Costa Matias*  
 WAGNER COSTA MATIAS  
 CONTROLADOR INTERNO

*Hilderleudson Chaves de Carvalho*  
 ILDERLEIDSON CHAVES DE  
 CARVALHO  
 SEC. DE FINANÇAS

PORTAL DA TRANSPARENCIA  
<http://cloud-it-solucoes.inf.br/transparencia/Municipal/download/57-20230623202751.pdf>  
 assinado por: idUser 83



**Prefeitura Municipal de Lagoa do Ouro**

Secretaria de Finanças

Departamento de Contabilidade - PPA-Plano Plurianual - 2022 a 2025 - R\$ 1,00

Anexo II - Despesas por SubFunção - Total do PPA

SubFunção	Valor (2022)	Valor (2023)	Valor (2024)	Valor (2025)	Total
031 Ação Legislativa	1.858.000,00	1.985.276,00	2.121.264,00	2.266.571,00	8.231.111,00
122 Administração Geral	11.566.736,00	12.359.092,00	13.205.678,00	14.110.253,00	51.241.759,00
123 Administração Financeira	474.457,00	506.962,00	541.687,00	578.791,00	2.101.897,00
124 Controle Interno	138.500,00	147.992,00	158.123,00	168.954,00	613.569,00
241 Assistência ao Idoso	7.448,00	7.959,00	8.505,00	9.086,00	32.998,00
242 Assistência ao Portador de Deficiência	16.000,00	17.102,00	18.270,00	19.519,00	70.891,00
243 Assistência à Criança e ao Adolescente	633.181,00	676.573,00	722.905,00	772.422,00	2.805.081,00
44 Assistência Comunitária	676.274,00	722.640,00	772.115,00	824.988,00	2.996.017,00
272 Previdência do Regime Estatutário	6.287.404,00	6.718.091,00	7.178.281,00	7.669.992,00	27.853.768,00
301 Atenção Básica	4.412.000,00	4.714.225,00	5.037.148,00	5.382.191,00	19.545.564,00
302 Assistência Hospitalar e Ambulatorial	3.079.000,00	3.289.917,00	3.515.269,00	3.756.065,00	13.640.251,00
303 Suporte Profilático e Terapêutico	208.000,00	222.251,00	237.471,00	253.739,00	921.461,00
304 Vigilância Sanitária	408.000,00	435.955,00	465.811,00	497.721,00	1.807.487,00
305 Vigilância Epidemiológica	213.768,00	228.417,00	244.061,00	260.775,00	947.021,00
306 Alimentação e Nutrição	514.042,00	549.253,00	586.877,00	627.081,00	2.277.253,00
361 Ensino Fundamental	11.629.369,00	12.425.981,00	13.277.177,00	14.186.658,00	51.519.185,00
364 Ensino Superior	75.530,00	80.703,00	86.232,00	92.140,00	334.605,00
65 Educação Infantil	1.370.679,00	1.464.574,00	1.564.904,00	1.672.097,00	6.072.254,00
366 Educação de Jovens e Adultos	214.890,00	229.611,00	245.344,00	262.145,00	951.990,00
367 Educação Especial	210.638,00	225.071,00	240.486,00	256.957,00	933.152,00
92 Difusão Cultural	476.588,00	509.236,00	544.121,00	581.390,00	2.111.335,00
Infra-Estrutura Urbana	1.973.391,00	2.108.572,00	2.253.002,00	2.407.335,00	8.742.300,00
Serviços Urbanos	729.466,00	779.433,00	832.828,00	889.875,00	3.231.602,00
Habituação Urbana	21.276,00	22.734,00	24.290,00	25.954,00	94.254,00
Saneamento Básico Rural	135.000,00	144.248,00	154.129,00	164.686,00	598.063,00
Saneamento Básico Urbano	272.337,00	290.993,00	310.926,00	332.223,00	1.206.479,00
41 Preservação e Conservação Ambiental	48.935,00	52.285,00	55.871,00	59.698,00	216.789,00
44 Recursos Hídricos	609.563,00	651.317,00	695.935,00	743.606,00	2.700.421,00
05 Abastecimento	219.361,00	234.386,00	250.444,00	267.600,00	971.791,00
06 Extensão Rural	250.000,00	267.125,00	285.423,00	304.975,00	1.107.523,00
52 Energia Elétrica	200.000,00	213.700,00	228.339,00	243.980,00	886.019,00
32 Transporte Rodoviário	1.025.319,00	1.095.553,00	1.170.600,00	1.250.785,00	4.542.257,00
12 Desporto Comunitário	331.702,00	354.426,00	378.702,00	404.642,00	1.469.472,00
13 Lazer	3.192,00	3.411,00	3.645,00	3.894,00	14.142,00
36 Outros Encargos Especiais	354.661,00	378.958,00	404.916,00	432.649,00	1.571.184,00
99 Reserva de Contingência	2.422.293,00	2.588.220,00	2.765.513,00	2.954.951,00	10.730.977,00
<b>Total Geral:</b>	<b>53.067.000,00</b>	<b>56.702.242,00</b>	<b>60.586.292,00</b>	<b>64.736.388,00</b>	<b>235.091.922,00</b>

EDSON LOPEZ CAVALCANTE  
PREFEITO

HILDEBRANDO CARVALHO  
DE FREITAS  
CONTADOR CRC 026891

WAGNER COSTA MATIAS  
CONTROLADOR INTERNO

HILDERLEIDSON CHAVES DE  
CARVALHO  
SEC. DE FINANÇAS



PORTAL DA TRANSPARÊNCIA  
http://cloudit-solucoes.int.br/transparenciaMunicipal/download/57-20230623202751.pdf  
assinado por: idUser 83



**Prefeitura Municipal de Lagoa do Ouro**

Secretaria de Finanças

Departamento de Contabilidade - PPA-Plano Plurianual - 2022 à 2025 - R\$ 1,00

Anexo III - Despesas Segundo as Fontes de Recursos

Fonte de Recursos	Valor (2022)	Valor (2023)	Valor (2024)	Valor (2025)	Total
-------------------	--------------	--------------	--------------	--------------	-------

*Edson Lopes Cavalcante*  
 EDSON LOPES CAVALCANTE  
 PREFEITO

*Hildebrando Carvalho de Freitas*  
 HILDEBRANDO CARVALHO  
 DE FREITAS  
 CONTADOR CRC 626891

*Wagner Costa Matias*  
 WAGNER COSTA MATIAS  
 CONTROLADOR INTERNO

*Ilderleudson Chaves de Carvalho*  
 ILDERLEIDSON CHAVES DE  
 CARVALHO  
 SEC. DE FINANÇAS



PORTAL DA TRANSPARENCIA  
<http://cloud.it-solucoes.inf.br/transparenciaMunicipal/download/57-20230623202751.pdf>  
 assinado por: idUser 83

**Prefeitura Municipal de Lagoa do Ouro**

Secretaria de Finanças

Departamento de Contabilidade - PPA-Plano Plurianual - 2022 a 2025 - R\$ 1,00

Anexo III - Despesas Segundo as Fontes de Recursos

Fonte de Recursos	Valor (2022)	Valor (2023)	Valor (2024)	Valor (2025)	Total
<b>0-Própria</b>	<b>53.067.000,00</b>	<b>56.702.242,00</b>	<b>60.586.292,00</b>	<b>64.736.388,00</b>	<b>235.091.922,00</b>
15001000 Recursos Livres (Ordinário)	19.049.539,00	20.354.506,00	21.748.781,00	23.238.535,00	84.391.361,00
15001001 Recursos não Vinculados de Impostos - MDE	1.524.115,00	1.628.513,00	1.740.080,00	1.859.279,00	6.751.987,00
15001002 Recursos não Vinculados de Impostos - Saúde	5.086.884,00	5.435.358,00	5.807.658,00	6.205.477,00	22.535.377,00
15010000 Outros Recursos não Vinculados	60.000,00	64.110,00	68.502,00	73.194,00	265.806,00
15401030 Transferências do FUNDEB - Impostos e Transferências de Impostos - 30%	2.904.155,00	3.103.096,00	3.315.662,00	3.542.775,00	12.865.688,00
15401070 Transferências do FUNDEB - Impostos e Transferências de Impostos - 70%	6.496.479,00	6.941.491,00	7.416.984,00	7.925.044,00	28.779.998,00
15411030 Transferências do FUNDEB - Complementação da União - VAAF - 30%	500.000,00	534.250,00	570.846,00	609.949,00	2.215.045,00
15411070 Transferências do FUNDEB - Complementação da União - VAAF - 70%	700.000,00	747.950,00	799.185,00	853.929,00	3.101.064,00
15421030 Transferências do FUNDEB - Complementação da União - VAAT - 30%	49.000,00	52.357,00	55.942,00	59.775,00	217.074,00
15421070 Transferências do FUNDEB - Complementação da União - VAAT - 70%	110.000,00	117.535,00	125.587,00	134.189,00	487.311,00
15500000 Transferência do Salário- Educação	430.841,00	460.355,00	491.889,00	525.583,00	1.908.668,00
15510000 Transferências de Recursos do FNDE referentes ao Programa Dinheiro Direto na Escola (PDDE)	14.893,00	15.912,00	17.004,00	18.169,00	65.978,00
15520000 Transferências de Recursos do FNDE referentes ao Programa Nacional de Alimentação Escolar (PNAE)	430.000,00	459.455,00	490.927,00	524.557,00	1.904.939,00
15530000 Transferências de Recursos do FNDE Referentes ao Programa Nacional de Apoio ao Transporte Escolar (PNATE)	263.823,00	281.895,00	301.205,00	321.838,00	1.168.761,00
15690000 Outras Transferências de Recursos do FNDE Controle dos demais recursos originários de transferências do Fundo Nacional do Desenvolvimento da Educação - FNDE	229.784,00	245.526,00	262.348,00	280.314,00	1.017.972,00
15750000 Transferências de Convênios e Instrumentos Congêneres vinculados a Educação	131.273,00	140.265,00	149.874,00	160.140,00	581.552,00
16000000 Transferências Fundo a Fundo de Recursos do SUS provenientes do Governo Federal - Bloco de Manutenção das Ações e Serviços Públicos de Saúde	5.416.448,00	5.787.485,00	6.183.919,00	6.607.514,00	23.995.366,00
16010000 Transferências Fundo a Fundo de Recursos do SUS provenientes do Governo Federal - Bloco de Estruturação da Rede de Serviços Públicos de Saúde	261.000,00	278.880,00	297.981,00	318.393,00	1.156.254,00
16210000 Transferências Fundo a Fundo de Recursos do SUS provenientes do Governo Estadual	41.192,00	44.017,00	47.028,00	50.251,00	182.488,00
16350000 Royalties do Petróleo e Gás Natural vinculados à Saúde	4.256,00	4.548,00	4.860,00	5.192,00	18.856,00
16600000 Transferência de Recursos do Fundo Nacional de Assistência Social - FNAS	432.616,00	462.273,00	493.916,00	527.747,00	1.916.552,00
16690000 Outros Recursos Vinculados à Assistência Social	135.721,00	145.022,00	154.949,00	165.563,00	601.255,00
17000000 Outras Transferências de Convênios ou Instrumentos Congêneres da União	1.429.246,00	1.527.152,00	1.631.757,00	1.743.534,00	6.331.689,00
17010000 Outras Transferências de Convênios ou Instrumentos Congêneres dos Estados	601.277,00	642.465,00	686.474,00	733.497,00	2.663.713,00
17050000 Transferência dos Estados Referente a Royalties do Petróleo e Gás Natural	11.702,00	12.504,00	13.360,00	14.275,00	51.841,00
18000000 Recursos Vinculados ao RPPS - Fundo em Capitalização (Plano Previdenciário)	6.646.970,00	7.102.288,00	7.588.798,00	8.108.627,00	29.446.683,00
18990000 Outros Recursos Vinculados	105.786,00	113.034,00	120.776,00	129.048,00	468.644,00
<b>Total Geral:</b>	<b>53.067.000,00</b>	<b>56.702.242,00</b>	<b>60.586.292,00</b>	<b>64.736.388,00</b>	<b>235.091.922,00</b>



POR TAL DA TRANSPARENCIA  
<http://oioudi-it-solucoes.inf.br/transparenciaMunicipal/download/57-20230623202751.pdf>  
 assinado por: idUser 83



# Prefeitura Municipal de Lagoa do Ouro

Secretaria de Finanças

Departamento de Contabilidade - PPA-Plano Plurianual - 2022 a 2025 - R\$ 1,00

Anexo IV - Despesas por Função e SubFunção Segundo a Categoria Econômica

Função / SubFunção	Valor (2022)	Valor (2023)	Valor (2024)	Valor (2025)	Total
	Corrente Capital Total	Corrente Capital Total	Corrente Capital Total	Corrente Capital Total	Corrente Capital Total Geral
<b>25 Energia</b>	<b>150.000,00</b>	<b>160.275,00</b>	<b>171.254,00</b>	<b>182.985,00</b>	<b>664.514,00</b>
	<b>50.000,00</b>	<b>53.425,00</b>	<b>57.085,00</b>	<b>60.995,00</b>	<b>221.505,00</b>
	<b>200.000,00</b>	<b>213.700,00</b>	<b>228.339,00</b>	<b>243.980,00</b>	<b>886.019,00</b>
752 Energia Elétrica	150.000,00	160.275,00	171.254,00	182.985,00	664.514,00
	50.000,00	53.425,00	57.085,00	60.995,00	221.505,00
	200.000,00	213.700,00	228.339,00	243.980,00	886.019,00
<b>26 Transporte</b>	<b>425.319,00</b>	<b>454.453,00</b>	<b>485.584,00</b>	<b>518.846,00</b>	<b>1.884.202,00</b>
	<b>600.000,00</b>	<b>641.100,00</b>	<b>685.016,00</b>	<b>731.939,00</b>	<b>2.658.055,00</b>
	<b>1.025.319,00</b>	<b>1.095.553,00</b>	<b>1.170.600,00</b>	<b>1.250.785,00</b>	<b>4.542.257,00</b>
782 Transporte Rodoviário	425.319,00	454.453,00	485.584,00	518.846,00	1.884.202,00
	600.000,00	641.100,00	685.016,00	731.939,00	2.658.055,00
	1.025.319,00	1.095.553,00	1.170.600,00	1.250.785,00	4.542.257,00
<b>27 Desporto e Lazer</b>	<b>130.745,00</b>	<b>139.703,00</b>	<b>149.272,00</b>	<b>159.495,00</b>	<b>579.215,00</b>
	<b>204.149,00</b>	<b>218.134,00</b>	<b>233.075,00</b>	<b>249.041,00</b>	<b>904.399,00</b>
	<b>334.894,00</b>	<b>357.837,00</b>	<b>382.347,00</b>	<b>408.536,00</b>	<b>1.483.614,00</b>
812 Desporto Comunitário	127.553,00	136.292,00	145.627,00	155.601,00	565.073,00
	204.149,00	218.134,00	233.075,00	249.041,00	904.399,00
	331.702,00	354.426,00	378.702,00	404.642,00	1.469.472,00
3 Lazer	3.192,00	3.411,00	3.645,00	3.894,00	14.142,00
					0,00
	3.192,00	3.411,00	3.645,00	3.894,00	14.142,00
3 Encargos Especiais	47.597,00	50.859,00	54.343,00	58.063,00	210.862,00
	307.064,00	328.099,00	350.573,00	374.586,00	1.360.322,00
	354.661,00	378.958,00	404.916,00	432.649,00	1.571.184,00
846 Outros Encargos Especiais	47.597,00	50.859,00	54.343,00	58.063,00	210.862,00
	307.064,00	328.099,00	350.573,00	374.586,00	1.360.322,00
	354.661,00	378.958,00	404.916,00	432.649,00	1.571.184,00
<b>99 Reserva de Contingência</b>	<b>2.422.293,00</b>	<b>2.588.220,00</b>	<b>2.765.513,00</b>	<b>2.954.951,00</b>	<b>10.730.977,00</b>
	<b>0,00</b>	<b>0,00</b>	<b>0,00</b>	<b>0,00</b>	<b>0,00</b>
	<b>2.422.293,00</b>	<b>2.588.220,00</b>	<b>2.765.513,00</b>	<b>2.954.951,00</b>	<b>10.730.977,00</b>
099 Reserva de Contingência	2.422.293,00	2.588.220,00	2.765.513,00	2.954.951,00	10.730.977,00
					0,00
	2.422.293,00	2.588.220,00	2.765.513,00	2.954.951,00	10.730.977,00
<b>Total Geral:</b>	<b>45.814.304,00</b>	<b>48.952.720,00</b>	<b>52.305.933,00</b>	<b>55.888.831,00</b>	<b>202.961.788,00</b>
	<b>7.252.696,00</b>	<b>7.749.522,00</b>	<b>8.280.359,00</b>	<b>8.847.557,00</b>	<b>32.130.134,00</b>
	<b>53.067.000,00</b>	<b>56.702.242,00</b>	<b>60.586.292,00</b>	<b>64.736.388,00</b>	<b>235.091.922,00</b>

EDSON LOPES CAVALCANTE  
PREFEITO

HILDEBRANDO CARVALHO  
DE FREITAS  
CONTADOR CRC 026891

WAGNER COSTA MATIAS  
CONTROLADOR INTERNO

ILDERLEIDSON CHAVES DE  
CARVALHO  
SEC. DE FINANÇAS

assinado por: idUser 83  
FONTAL DA TRANSPARENCIA  
http://cloud-it-solucoes.inf.br/transparenciaMunicipal/download/57-20230623202751.pdf

**Prefeitura Municipal de Lagoa do Ouro**

Secretaria de Finanças

Departamento de Contabilidade - PPA-Plano Plurianual - 2022 a 2025 - R\$ 1,00

Anexo IV - Despesas por Função e SubFunção Segundo a Categoria Econômica

Função / SubFunção	Valor (2022)	Valor (2023)	Valor (2024)	Valor (2025)	Total
	Corrente Capital Total	Corrente Capital Total	Corrente Capital Total	Corrente Capital Total	Corrente Capital Total Geral
<b>15 Urbanismo</b>	<b>2.329.673,00</b>	<b>2.489.258,00</b>	<b>2.659.771,00</b>	<b>2.841.966,00</b>	<b>10.320.668,00</b>
	<b>2.417.970,00</b>	<b>2.583.602,00</b>	<b>2.760.577,00</b>	<b>2.949.678,00</b>	<b>10.711.827,00</b>
	<b>4.747.643,00</b>	<b>5.072.860,00</b>	<b>5.420.348,00</b>	<b>5.791.644,00</b>	<b>21.032.495,00</b>
122 Administração Geral	1.956.275,00	2.090.281,00	2.233.465,00	2.386.459,00	8.666.480,00
	8.511,00	9.094,00	9.718,00	10.383,00	37.706,00
	1.964.786,00	2.099.375,00	2.243.183,00	2.396.842,00	8.704.186,00
451 Infra-Estrutura Urbana	265.208,00	283.377,00	302.785,00	323.525,00	1.174.895,00
	1.708.183,00	1.825.195,00	1.950.217,00	2.083.810,00	7.567.405,00
	1.973.391,00	2.108.572,00	2.253.002,00	2.407.335,00	8.742.300,00
452 Serviços Urbanos	108.190,00	115.600,00	123.521,00	131.982,00	479.293,00
	621.276,00	663.833,00	709.307,00	757.893,00	2.752.309,00
	729.466,00	779.433,00	832.828,00	889.875,00	3.231.602,00
544 Recursos Hídricos					0,00
					0,00
	0,00	0,00	0,00	0,00	0,00
605 Abastecimento					0,00
	80.000,00	85.480,00	91.335,00	97.592,00	354.407,00
	80.000,00	85.480,00	91.335,00	97.592,00	354.407,00
<b>16 Habitação</b>	<b>0,00</b>	<b>0,00</b>	<b>0,00</b>	<b>0,00</b>	<b>0,00</b>
	<b>21.276,00</b>	<b>22.734,00</b>	<b>24.290,00</b>	<b>25.954,00</b>	<b>94.254,00</b>
	<b>21.276,00</b>	<b>22.734,00</b>	<b>24.290,00</b>	<b>25.954,00</b>	<b>94.254,00</b>
2 Habitação Urbana					0,00
	21.276,00	22.734,00	24.290,00	25.954,00	94.254,00
	21.276,00	22.734,00	24.290,00	25.954,00	94.254,00
<b>17 Saneamento</b>	<b>111.699,00</b>	<b>119.351,00</b>	<b>127.527,00</b>	<b>136.261,00</b>	<b>494.838,00</b>
	<b>295.638,00</b>	<b>315.890,00</b>	<b>337.528,00</b>	<b>360.648,00</b>	<b>1.309.704,00</b>
	<b>407.337,00</b>	<b>435.241,00</b>	<b>465.055,00</b>	<b>496.909,00</b>	<b>1.804.542,00</b>
511 Saneamento Básico Rural					0,00
	135.000,00	144.248,00	154.129,00	164.686,00	598.063,00
	135.000,00	144.248,00	154.129,00	164.686,00	598.063,00
512 Saneamento Básico Urbano	111.699,00	119.351,00	127.527,00	136.261,00	494.838,00
	160.638,00	171.642,00	183.399,00	195.962,00	711.641,00
	272.337,00	290.993,00	310.926,00	332.223,00	1.206.479,00
<b>18 Gestão Ambiental</b>	<b>431.903,00</b>	<b>461.486,00</b>	<b>493.103,00</b>	<b>526.880,00</b>	<b>1.913.372,00</b>
	<b>226.595,00</b>	<b>242.116,00</b>	<b>258.703,00</b>	<b>276.424,00</b>	<b>1.003.838,00</b>
	<b>658.498,00</b>	<b>703.602,00</b>	<b>751.806,00</b>	<b>803.304,00</b>	<b>2.917.210,00</b>
541 Preservação e Conservação Ambiental	27.659,00	29.552,00	31.580,00	33.743,00	122.534,00
	21.276,00	22.733,00	24.291,00	25.955,00	94.255,00
	48.935,00	52.285,00	55.871,00	59.698,00	216.789,00
544 Recursos Hídricos	404.244,00	431.934,00	461.523,00	493.137,00	1.790.838,00
	205.319,00	219.383,00	234.412,00	250.469,00	909.583,00
	609.563,00	651.317,00	695.935,00	743.606,00	2.700.421,00
<b>20 Agricultura</b>	<b>2.135.064,00</b>	<b>2.281.314,00</b>	<b>2.437.588,00</b>	<b>2.604.564,00</b>	<b>9.458.530,00</b>
	<b>387.233,00</b>	<b>413.758,00</b>	<b>442.101,00</b>	<b>472.386,00</b>	<b>1.715.478,00</b>
	<b>2.522.297,00</b>	<b>2.695.072,00</b>	<b>2.879.689,00</b>	<b>3.076.950,00</b>	<b>11.174.008,00</b>
122 Administração Geral	2.111.660,00	2.256.308,00	2.410.866,00	2.576.012,00	9.354.846,00
	21.276,00	22.733,00	24.291,00	25.955,00	94.255,00
	2.132.936,00	2.279.041,00	2.435.157,00	2.601.967,00	9.449.101,00
605 Abastecimento	23.404,00	25.006,00	26.722,00	28.552,00	103.684,00
	115.957,00	123.900,00	132.387,00	141.456,00	513.700,00
	139.361,00	148.906,00	159.109,00	170.008,00	617.384,00
606 Extensão Rural					0,00
	250.000,00	267.125,00	285.423,00	304.975,00	1.107.523,00
	250.000,00	267.125,00	285.423,00	304.975,00	1.107.523,00


  
 PORTAL DA TRANSPARENCIA
   
<http://cloud-it-solucoes.inf.br/transparenciaMunicipal/download/57-20230623202751.pdf>
  
 assinado por: idUser 83

**Prefeitura Municipal de Lagoa do Ouro**

Secretaria de Finanças

Departamento de Contabilidade - PPA-Plano Plurianual - 2022 a 2025 - R\$ 1,00

Anexo IV - Despesas por Função e SubFunção Segundo a Categoria Econômica

Função / SubFunção	Valor (2022)	Valor (2023)	Valor (2024)	Valor (2025)	Total
	Corrente Capital Total	Corrente Capital Total	Corrente Capital Total	Corrente Capital Total	Corrente Capital Total Geral
<b>10 Saúde</b>	<b>9.054.396,00</b>	<b>9.674.652,00</b>	<b>10.337.341,00</b>	<b>11.045.442,00</b>	<b>40.111.831,00</b>
	<b>1.760.000,00</b>	<b>1.880.567,00</b>	<b>2.009.375,00</b>	<b>2.147.017,00</b>	<b>7.796.959,00</b>
	<b>10.814.396,00</b>	<b>11.555.219,00</b>	<b>12.346.716,00</b>	<b>13.192.459,00</b>	<b>47.908.790,00</b>
122 Administração Geral	2.457.628,00 36.000,00	2.625.986,00 38.468,00	2.805.856,00 41.100,00	2.998.053,00 43.915,00	10.887.523,00 159.483,00
301 Atenção Básica	2.493.628,00 3.843.000,00 569.000,00	2.664.454,00 4.106.247,00 607.978,00	2.846.956,00 4.387.526,00 649.622,00	3.041.968,00 4.688.070,00 694.121,00	11.047.006,00 17.024.843,00 2.520.721,00
302 Assistência Hospitalar e Ambulatorial	4.412.000,00 2.233.000,00 846.000,00	4.714.225,00 2.385.964,00 903.953,00	5.037.148,00 2.549.399,00 965.870,00	5.382.191,00 2.724.032,00 1.032.033,00	19.545.564,00 9.892.395,00 3.747.856,00
303 Suporte Profilático e Terapêutico	3.079.000,00 202.000,00 6.000,00	3.289.917,00 215.839,00 6.412,00	3.515.269,00 230.621,00 6.850,00	3.756.065,00 246.420,00 7.319,00	13.640.251,00 894.880,00 26.581,00
304 Vigilância Sanitária	208.000,00 105.000,00 303.000,00	222.251,00 112.199,00 323.756,00	237.471,00 119.878,00 345.933,00	253.739,00 128.092,00 369.629,00	921.461,00 465.169,00 1.342.318,00
305 Vigilância Epidemiológica	408.000,00 213.768,00	435.955,00 228.417,00	465.811,00 244.061,00	497.721,00 260.775,00	1.807.487,00 947.021,00
	213.768,00	228.417,00	244.061,00	260.775,00	947.021,00
<b>12 Educação</b>	<b>13.364.037,00</b>	<b>14.279.485,00</b>	<b>15.257.648,00</b>	<b>16.302.787,00</b>	<b>59.203.957,00</b>
	<b>705.302,00</b>	<b>753.611,00</b>	<b>805.245,00</b>	<b>860.402,00</b>	<b>3.124.560,00</b>
	<b>14.069.339,00</b>	<b>15.033.096,00</b>	<b>16.062.893,00</b>	<b>17.163.189,00</b>	<b>62.328.517,00</b>
122 Administração Geral	43.553,00 10.638,00 54.191,00	46.537,00 11.366,00 57.903,00	49.727,00 12.146,00 61.873,00	53.133,00 12.978,00 66.111,00	192.950,00 47.128,00 240.078,00
306 Alimentação e Nutrição	508.723,00 5.319,00 514.042,00	543.570,00 5.683,00 549.253,00	580.804,00 6.073,00 586.877,00	620.592,00 6.489,00 627.081,00	2.253.689,00 23.564,00 2.277.253,00
361 Ensino Fundamental	11.299.377,00 329.992,00	12.073.386,00 352.595,00	12.900.424,00 376.753,00	13.784.099,00 402.559,00	50.057.286,00 1.461.899,00
364 Ensino Superior	11.629.369,00 75.530,00	12.425.981,00 80.703,00	13.277.177,00 86.232,00	14.186.658,00 92.140,00	51.519.185,00 334.605,00
	75.530,00	80.703,00	86.232,00	92.140,00	334.605,00
365 Educação Infantil	1.025.156,00 345.523,00	1.095.384,00 369.190,00	1.170.421,00 394.483,00	1.250.593,00 421.504,00	4.541.554,00 1.530.700,00
366 Educação de Jovens e Adultos	1.370.679,00 210.635,00 4.255,00	1.464.574,00 225.065,00 4.546,00	1.564.904,00 240.486,00 4.858,00	1.672.097,00 256.954,00 5.191,00	6.072.254,00 933.140,00 18.850,00
367 Educação Especial	214.890,00 201.063,00 9.575,00	229.611,00 214.840,00 10.231,00	245.344,00 229.554,00 10.932,00	262.145,00 245.276,00 11.681,00	951.990,00 890.733,00 42.419,00
	210.638,00	225.071,00	240.486,00	256.957,00	933.152,00
<b>13 Cultura</b>	<b>375.524,00</b>	<b>401.249,00</b>	<b>428.737,00</b>	<b>458.102,00</b>	<b>1.663.612,00</b>
	<b>101.064,00</b>	<b>107.987,00</b>	<b>115.384,00</b>	<b>123.288,00</b>	<b>447.723,00</b>
	<b>476.588,00</b>	<b>509.236,00</b>	<b>544.121,00</b>	<b>581.390,00</b>	<b>2.111.335,00</b>
392 Difusão Cultural	375.524,00 101.064,00	401.249,00 107.987,00	428.737,00 115.384,00	458.102,00 123.288,00	1.663.612,00 447.723,00
	476.588,00	509.236,00	544.121,00	581.390,00	2.111.335,00



assinado por: idUser 83

PORTAL DA TRANSPARENCIA  
<http://cloud.rh-solucoes.inf.br/transparenciaMunicipal/download/57-20230623202751.pdf>

**Prefeitura Municipal de Lagoa do Ouro**

Secretaria de Finanças

Departamento de Contabilidade - PPA-Plano Plurianual - 2022 à 2025 - R\$ 1,00

Anexo IV - Despesas por Função e SubFunção Segundo a Categoria Econômica

Função / SubFunção	Valor (2022)	Valor (2023)	Valor (2024)	Valor (2025)	Total
	Corrente Capital Total	Corrente Capital Total	Corrente Capital Total	Corrente Capital Total	Corrente Capital Total Geral
<b>01 Legislativa</b>	<b>1.816.000,00</b>	<b>1.940.399,00</b>	<b>2.073.313,00</b>	<b>2.215.335,00</b>	<b>8.045.047,00</b>
	<b>42.000,00</b>	<b>44.877,00</b>	<b>47.951,00</b>	<b>51.236,00</b>	<b>186.064,00</b>
	<b>1.858.000,00</b>	<b>1.985.276,00</b>	<b>2.121.264,00</b>	<b>2.266.571,00</b>	<b>8.231.111,00</b>
031 Ação Legislativa	1.816.000,00	1.940.399,00	2.073.313,00	2.215.335,00	8.045.047,00
	42.000,00	44.877,00	47.951,00	51.236,00	186.064,00
	1.858.000,00	1.985.276,00	2.121.264,00	2.266.571,00	8.231.111,00
<b>04 Administração</b>	<b>4.724.072,00</b>	<b>5.047.694,00</b>	<b>5.393.450,00</b>	<b>5.762.891,00</b>	<b>20.928.107,00</b>
	<b>52.425,00</b>	<b>56.018,00</b>	<b>59.855,00</b>	<b>63.954,00</b>	<b>232.252,00</b>
	<b>4.776.497,00</b>	<b>5.103.712,00</b>	<b>5.453.305,00</b>	<b>5.826.845,00</b>	<b>21.160.359,00</b>
122 Administração Geral	4.117.115,00	4.399.152,00	4.700.491,00	5.022.466,00	18.239.224,00
	46.425,00	49.606,00	53.004,00	56.634,00	205.669,00
	4.163.540,00	4.448.758,00	4.753.495,00	5.079.100,00	18.444.893,00
123 Administração Financeira	469.457,00	501.619,00	535.978,00	572.691,00	2.079.745,00
	5.000,00	5.343,00	5.709,00	6.100,00	22.152,00
	474.457,00	506.962,00	541.687,00	578.791,00	2.101.897,00
124 Controle Interno	137.500,00	146.923,00	156.981,00	167.734,00	609.138,00
	1.000,00	1.069,00	1.142,00	1.220,00	4.431,00
	138.500,00	147.992,00	158.123,00	168.954,00	613.569,00
<b>08 Assistência Social</b>	<b>2.008.578,00</b>	<b>2.146.231,00</b>	<b>2.293.208,00</b>	<b>2.450.271,00</b>	<b>8.898.288,00</b>
	<b>81.980,00</b>	<b>87.604,00</b>	<b>93.601,00</b>	<b>100.009,00</b>	<b>363.194,00</b>
	<b>2.090.558,00</b>	<b>2.233.835,00</b>	<b>2.386.809,00</b>	<b>2.550.280,00</b>	<b>9.261.482,00</b>
2 Administração Geral	752.399,00	803.944,00	859.012,00	917.853,00	3.333.208,00
	5.256,00	5.617,00	6.002,00	6.412,00	23.287,00
	757.655,00	809.561,00	865.014,00	924.265,00	3.356.495,00
241 Assistência ao Idoso	6.384,00	6.822,00	7.290,00	7.788,00	28.284,00
	1.064,00	1.137,00	1.215,00	1.298,00	4.714,00
	7.448,00	7.959,00	8.505,00	9.086,00	32.998,00
242 Assistência ao Portador de Deficiência	16.000,00	17.102,00	18.270,00	19.519,00	70.891,00
					0,00
	16.000,00	17.102,00	18.270,00	19.519,00	70.891,00
243 Assistência à Criança e ao Adolescente	605.415,00	646.903,00	691.204,00	738.550,00	2.682.072,00
	27.766,00	29.670,00	31.701,00	33.872,00	123.009,00
	633.181,00	676.573,00	722.905,00	772.422,00	2.805.081,00
244 Assistência Comunitária	628.380,00	671.460,00	717.432,00	766.561,00	2.783.833,00
	47.894,00	51.180,00	54.683,00	58.427,00	212.184,00
	676.274,00	722.640,00	772.115,00	824.988,00	2.996.017,00
<b>09 Previdência Social</b>	<b>6.287.404,00</b>	<b>6.718.091,00</b>	<b>7.178.281,00</b>	<b>7.669.992,00</b>	<b>27.853.768,00</b>
	<b>0,00</b>	<b>0,00</b>	<b>0,00</b>	<b>0,00</b>	<b>0,00</b>
	<b>6.287.404,00</b>	<b>6.718.091,00</b>	<b>7.178.281,00</b>	<b>7.669.992,00</b>	<b>27.853.768,00</b>
272 Previdência do Regime Estatutário	6.287.404,00	6.718.091,00	7.178.281,00	7.669.992,00	27.853.768,00
					0,00
	6.287.404,00	6.718.091,00	7.178.281,00	7.669.992,00	27.853.768,00



PORTAL DA TRANSPARENCIA  
<http://cloud-it-solucoes.inf.br/transparenciaMunicipal/download/57-20230623202751.pdf>  
 assinado por: idUser 83

**Prefeitura Municipal de Lagoa do Ouro**

Secretaria de Finanças

Departamento de Contabilidade - PPA-Plano Plurianual - 2022 a 2025 - R\$ 1,00

Anexo V - Despesas por Programa Segundo a Categoria Econômica

Programa	Valor (2022)	Valor (2023)	Valor (2024)	Valor (2025)	Total
	Corrente Capital Total	Corrente Capital Total	Corrente Capital Total	Corrente Capital Total	Corrente Capital Total Geral
	21.276,00	22.734,00	24.290,00	25.954,00	94.254,00
	21.276,00	22.734,00	24.290,00	25.954,00	94.254,00
1701 IMPLANTAÇÃO DE SANEAMENTO BÁSICO URBANO	111.699,00	119.351,00	127.527,00	136.261,00	494.838,00
	160.638,00	171.642,00	183.399,00	195.962,00	711.641,00
	272.337,00	290.993,00	310.926,00	332.223,00	1.206.479,00
1702 IMPLANTAÇÃO DE SANEAMENTO BÁSICO RURAL					0,00
	135.000,00	144.248,00	154.129,00	164.686,00	598.063,00
	135.000,00	144.248,00	154.129,00	164.686,00	598.063,00
1801 PROTEÇÃO AO MEIO AMBIENTE	27.659,00	29.552,00	31.580,00	33.743,00	122.534,00
	21.276,00	22.733,00	24.291,00	25.955,00	94.255,00
	48.935,00	52.285,00	55.871,00	59.698,00	216.789,00
1802 ABASTECIMENTO D'ÁGUA	427.648,00	456.940,00	488.245,00	521.689,00	1.894.522,00
	101.276,00	108.213,00	115.626,00	123.547,00	448.662,00
	528.924,00	565.153,00	603.871,00	645.236,00	2.343.184,00
1803 DEFESA CONTRA AS SECAS					0,00
	200.000,00	213.700,00	228.339,00	243.980,00	886.019,00
	200.000,00	213.700,00	228.339,00	243.980,00	886.019,00
2001 FORTALECIMENTO DA PRODUÇÃO AGRÍCOLA					0,00
	250.000,00	267.125,00	285.423,00	304.975,00	1.107.523,00
	250.000,00	267.125,00	285.423,00	304.975,00	1.107.523,00
2002 PROMOÇÃO DO COMÉRCIO DE PRODUTOS AGRÍCOLAS					0,00
	100.000,00	106.850,00	114.169,00	121.990,00	443.009,00
	100.000,00	106.850,00	114.169,00	121.990,00	443.009,00
2501 ELETRIFICAÇÃO MUNICIPAL	150.000,00	160.275,00	171.254,00	182.985,00	664.514,00
	50.000,00	53.425,00	57.085,00	60.995,00	221.505,00
	200.000,00	213.700,00	228.339,00	243.980,00	886.019,00
2601 IMPLANTAÇÃO E MELHORAMENTO DAS ESTRADAS MUNICIPAIS	425.319,00	454.453,00	485.584,00	518.846,00	1.884.202,00
	600.000,00	641.100,00	685.016,00	731.939,00	2.658.055,00
	1.025.319,00	1.095.553,00	1.170.600,00	1.250.785,00	4.542.257,00
2701 DESENVOLVIMENTO DO DESPORTO AMADOR	130.745,00	139.703,00	149.272,00	159.495,00	579.215,00
	204.149,00	218.134,00	233.075,00	249.041,00	904.399,00
	334.894,00	357.837,00	382.347,00	408.536,00	1.483.614,00
2999 RESERVA DE CONTINGÊNCIA	2.422.293,00	2.588.220,00	2.765.513,00	2.954.951,00	10.730.977,00
					0,00
	2.422.293,00	2.588.220,00	2.765.513,00	2.954.951,00	10.730.977,00
<b>Total Geral:</b>	<b>45.814.304,00</b>	<b>48.952.720,00</b>	<b>52.305.933,00</b>	<b>55.888.831,00</b>	<b>202.961.788,00</b>
	<b>7.252.696,00</b>	<b>7.749.522,00</b>	<b>8.280.359,00</b>	<b>8.847.557,00</b>	<b>32.130.134,00</b>
	<b>53.067.000,00</b>	<b>56.702.242,00</b>	<b>60.586.292,00</b>	<b>64.736.388,00</b>	<b>235.091.922,00</b>

EDSON LOPES CAVALCANTE  
PREFEITO

HILDEBRANDO CARVALHO  
DE FREITAS  
CONTADOR CRC 026891

WAGNER COSTA MATIAS  
CONTROLADOR INTERNO

ILDERLEUDSON CHAVES DE  
CARVALHO  
SEC. DE FINANÇAS

PORTAL DA TRANSPARENCIA  
http://cloud-it-solucoes.inf.br/transparenciaMunicipal/download/57-20230623202751.pdf  
assinado por: idUser 83

**Prefeitura Municipal de Lagoa do Ouro**

Secretaria de Finanças

Departamento de Contabilidade - PPA-Plano Plurianual - 2022 à 2025 - R\$ 1,00

Anexo V - Despesas por Programa Segundo a Categoria Econômica

Programa	Valor (2022)	Valor (2023)	Valor (2024)	Valor (2025)	Total
	Corrente Capital Total	Corrente Capital Total	Corrente Capital Total	Corrente Capital Total	Corrente Capital Total Geral
0002	3.813.000,00	4.106.217,00	4.387.326,00	4.688.070,00	17.021.813,00
	569.000,00	607.978,00	649.622,00	694.121,00	2.520.721,00
	4.412.000,00	4.714.225,00	5.037.148,00	5.382.191,00	19.545.564,00
1003 ATENÇÃO ESPECIALIZADA	2.233.000,00	2.385.964,00	2.549.399,00	2.724.032,00	9.892.395,00
	846.000,00	903.953,00	965.870,00	1.032.033,00	3.747.856,00
	3.079.000,00	3.289.917,00	3.515.269,00	3.756.065,00	13.640.251,00
1004 ASSISTÊNCIA FARMACÊUTICA	202.000,00	215.839,00	230.621,00	246.420,00	894.880,00
	6.000,00	6.412,00	6.850,00	7.319,00	26.581,00
	208.000,00	222.251,00	237.471,00	253.739,00	921.461,00
1005 VIGILÂNCIA EM SAÚDE	318.768,00	340.616,00	363.939,00	388.867,00	1.412.190,00
	303.000,00	323.756,00	345.933,00	369.629,00	1.342.318,00
	621.768,00	664.372,00	709.872,00	758.496,00	2.754.508,00
1201 GESTÃO ADMINISTRATIVA DA SECRETARIA DE EDUCAÇÃO	43.553,00	46.537,00	49.727,00	53.133,00	192.950,00
	10.638,00	11.366,00	12.146,00	12.978,00	47.128,00
	54.191,00	57.903,00	61.873,00	66.111,00	240.078,00
1202 ALIMENTAÇÃO SUPLEMENTAR PARA ESTUDANTES	508.723,00	543.570,00	580.804,00	620.592,00	2.253.689,00
	5.319,00	5.683,00	6.073,00	6.489,00	23.564,00
	514.042,00	549.253,00	586.877,00	627.081,00	2.277.253,00
1203 DESENVOLVIMENTO AO ENSINO FUNDAMENTAL	11.218.526,00	11.986.996,00	12.808.114,00	13.685.468,00	49.699.104,00
	329.992,00	352.595,00	376.753,00	402.559,00	1.461.899,00
	11.548.518,00	12.339.591,00	13.184.867,00	14.088.027,00	51.161.003,00
SERVIÇOS ASSISTENCIAIS	22.340,00	23.870,00	25.505,00	27.253,00	98.968,00
					0,00
	22.340,00	23.870,00	25.505,00	27.253,00	98.968,00
205 ASSISTÊNCIA A EDUCANDOS	53.190,00	56.833,00	60.727,00	64.887,00	235.637,00
	281.907,00	301.217,00	321.852,00	343.898,00	1.248.874,00
	335.097,00	358.050,00	382.579,00	408.785,00	1.484.511,00
206 DESENVOLVIMENTO DO ENSINO DA CRIANÇA	887.923,00	948.749,00	1.013.741,00	1.083.182,00	3.933.595,00
	58.297,00	62.290,00	66.558,00	71.117,00	258.262,00
	946.220,00	1.011.039,00	1.080.299,00	1.154.299,00	4.191.857,00
207 DESENVOLVIMENTO DO ENSINO PARA ERRADICAÇÃO DO ANALFABETISMO	248.933,00	265.986,00	284.212,00	303.675,00	1.102.806,00
	9.574,00	10.229,00	10.931,00	11.680,00	42.414,00
	258.507,00	276.215,00	295.143,00	315.355,00	1.145.220,00
208 DESENVOLVIMENTO DO ENSINO ESPECIAL	103.192,00	110.263,00	117.815,00	125.884,00	457.154,00
	9.575,00	10.231,00	10.932,00	11.681,00	42.419,00
	112.767,00	120.494,00	128.747,00	137.565,00	499.573,00
1210 PROGRAMA DE ACOMPANHAMENTO E APOIO AOS ESTUDANTES	277.657,00	296.681,00	317.003,00	338.713,00	1.230.054,00
					0,00
	277.657,00	296.681,00	317.003,00	338.713,00	1.230.054,00
1301 PROMOÇÃO E DIFUSÃO DA CULTURA LOCAL	375.524,00	401.249,00	428.737,00	458.102,00	1.663.612,00
	101.064,00	107.987,00	115.384,00	123.288,00	447.723,00
	476.588,00	509.236,00	544.121,00	581.390,00	2.111.335,00
1501 GESTÃO DA SECRETARIA DE SERVIÇOS PÚBLICOS	1.956.275,00	2.090.281,00	2.233.465,00	2.386.459,00	8.666.480,00
	8.511,00	9.094,00	9.718,00	10.383,00	37.706,00
	1.964.786,00	2.099.375,00	2.243.183,00	2.396.842,00	8.704.186,00
1502 IMPLANTAÇÃO DA INFRAESTRUTURA DA CIDADE	265.208,00	283.377,00	302.785,00	323.525,00	1.174.895,00
	1.431.588,00	1.529.653,00	1.634.431,00	1.746.392,00	6.342.064,00
	1.696.796,00	1.813.030,00	1.937.216,00	2.069.917,00	7.516.959,00
1503 PRAÇAS PARQUES E JARDINS	60.319,00	64.451,00	68.866,00	73.583,00	267.219,00
	810.000,00	865.485,00	924.771,00	988.117,00	3.588.373,00
	870.319,00	929.936,00	993.637,00	1.061.700,00	3.855.592,00
1504 SERVIÇOS DE UTILIDADE PÚBLICA	47.871,00	51.149,00	54.655,00	58.399,00	212.074,00
	21.276,00	22.733,00	24.291,00	25.955,00	94.255,00
	69.147,00	73.882,00	78.946,00	84.354,00	306.329,00
1505 EDIFICAÇÕES PÚBLICAS					0,00
	66.595,00	71.157,00	76.031,00	81.239,00	295.022,00
	66.595,00	71.157,00	76.031,00	81.239,00	295.022,00
1601 MELHORIA HABITACIONAL URBANA					0,00



assinado por: idUser 83

PORTAL DA TRANSPARENCIA

<http://ciouid.solucoes.inf.br/transparenciaMunicipal/download/57-20230623202751.pdf>

**Prefeitura Municipal de Lagoa do Ouro**

Secretaria de Finanças

Departamento de Contabilidade - PPA-Plano Plurianual - 2022 à 2025 - R\$ 1,00

Anexo V - Despesas por Programa Segundo a Categoria Econômica

Programa	Valor (2022)	Valor (2023)	Valor (2024)	Valor (2025)	Total
	Corrente Capital Total	Corrente Capital Total	Corrente Capital Total	Corrente Capital Total	Corrente Capital Total Geral
001 ENCARGOS ESPECIAIS	47.597,00	50.859,00	54.343,00	58.063,00	210.862,00
	307.064,00	328.099,00	350.573,00	374.586,00	1.360.322,00
	354.661,00	378.958,00	404.916,00	432.649,00	1.571.184,00
101 ATIVIDADES LEGISLATIVAS	1.816.000,00	1.940.399,00	2.073.313,00	2.215.335,00	8.045.047,00
	42.000,00	44.877,00	47.951,00	51.236,00	186.064,00
	1.858.000,00	1.985.276,00	2.121.264,00	2.266.571,00	8.231.111,00
1401 Supervisão e Coordenação Superior	1.128.064,00	1.205.346,00	1.287.901,00	1.376.121,00	4.997.432,00
	7.000,00	7.481,00	7.992,00	8.539,00	31.012,00
	1.135.064,00	1.212.827,00	1.295.893,00	1.384.660,00	5.028.444,00
1402 Defesa do Interesse Público	138.500,00	147.989,00	158.125,00	168.956,00	613.570,00
					0,00
	138.500,00	147.989,00	158.125,00	168.956,00	613.570,00
1403 Gestão Administrativa do Município	5.096.519,00	5.445.637,00	5.818.667,00	6.217.241,00	22.578.064,00
	61.701,00	65.927,00	70.445,00	75.270,00	273.343,00
	5.158.220,00	5.511.564,00	5.889.112,00	6.292.511,00	22.851.407,00
1404 Capacitação de Recursos Humanos	3.192,00	3.411,00	3.645,00	3.894,00	14.142,00
					0,00
	3.192,00	3.411,00	3.645,00	3.894,00	14.142,00
1405 Gestão da Receita Municipal	44.000,00	47.016,00	50.236,00	53.676,00	194.928,00
	1.000,00	1.069,00	1.142,00	1.220,00	4.431,00
	45.000,00	48.085,00	51.378,00	54.896,00	199.359,00
Gestão Financeira e Orçamentária	425.457,00	454.603,00	485.742,00	519.015,00	1.884.817,00
	4.000,00	4.274,00	4.567,00	4.880,00	17.721,00
	429.457,00	458.877,00	490.309,00	523.895,00	1.902.538,00
801 Aprimoramento da Gestão da Assistência Social	765.399,00	817.838,00	873.856,00	933.713,00	3.390.806,00
	6.256,00	6.686,00	7.144,00	7.632,00	27.718,00
	771.655,00	824.524,00	881.000,00	941.345,00	3.418.524,00
802 Atenção à Pessoa com Deficiência	7.000,00	7.481,00	7.992,00	8.539,00	31.012,00
					0,00
	7.000,00	7.481,00	7.992,00	8.539,00	31.012,00
803 Programa de Benefício de Prestação Contínua - BPC	14.000,00	14.964,00	15.986,00	17.079,00	62.029,00
					0,00
	14.000,00	14.964,00	15.986,00	17.079,00	62.029,00
804 Atenção à Criança e ao Adolescente	215.215,00	229.962,00	245.718,00	262.544,00	953.439,00
	13.766,00	14.709,00	15.718,00	16.794,00	60.987,00
	228.981,00	244.671,00	261.436,00	279.338,00	1.014.426,00
805 Bloco da Proteção Social Básica	575.352,00	614.784,00	656.883,00	701.872,00	2.548.891,00
	26.894,00	28.738,00	30.706,00	32.809,00	119.147,00
	602.246,00	643.522,00	687.589,00	734.681,00	2.668.038,00
806 Programa de Concessão de Benefícios Eventuais	97.384,00	104.057,00	111.184,00	118.799,00	431.424,00
	1.064,00	1.137,00	1.215,00	1.298,00	4.714,00
	98.448,00	105.194,00	112.399,00	120.097,00	436.138,00
807 PROGRAMA CRIANÇA FELIZ	93.200,00	99.587,00	106.405,00	113.697,00	412.889,00
	6.000,00	6.412,00	6.850,00	7.319,00	26.581,00
	99.200,00	105.999,00	113.255,00	121.016,00	439.470,00
809 BLOCO DA GESTÃO DO PROGRAMA BOLSA FAMÍLIA E DO CADASTRO ÚNICO	108.528,00	115.973,00	123.908,00	132.391,00	480.800,00
	10.000,00	10.687,00	11.417,00	12.199,00	44.303,00
	118.528,00	126.660,00	135.325,00	144.590,00	525.103,00
810 BLOCO DA PROTEÇÃO SOCIAL ESPECIAL DE MÉDIA COMPLEXIDADE	132.500,00	141.585,00	151.276,00	161.637,00	586.998,00
	18.000,00	19.235,00	20.551,00	21.958,00	79.744,00
	150.500,00	160.820,00	171.827,00	183.595,00	666.742,00
901 PREVIDÊNCIA DE INATIVOS E PENSIONISTAS DO MUNICÍPIO	6.287.404,00	6.718.091,00	7.178.281,00	7.669.992,00	27.853.768,00
					0,00
	6.287.404,00	6.718.091,00	7.178.281,00	7.669.992,00	27.853.768,00
001 GESTÃO DO SUS	2.457.628,00	2.625.986,00	2.805.856,00	2.998.053,00	10.887.523,00
	36.000,00	38.468,00	41.100,00	43.915,00	159.483,00
	2.493.628,00	2.664.454,00	2.846.956,00	3.041.968,00	11.047.006,00

**ATENÇÃO PRIMÁRIA**



**Prefeitura Municipal de Lagoa do Ouro**

Secretaria de Finanças

Departamento de Contabilidade - PPA-Plano Plurianual - 2022 à 2025 - R\$ 1,00

Anexo VI - Despesas por Função e SubFunção Segundo as Fontes de Recursos

Função / SubFunção	Valor (2022)	Valor (2023)	Valor (2024)	Valor (2025)	Total
	Tesouro Outras Fontes Total	Tesouro Outras Fontes Total	Tesouro Outras Fontes Total	Tesouro Outras Fontes Total	Tesouro Outras Fontes Total Geral
<b>01 Legislativa</b>	<b>1.858.000,00</b> <b>0,00</b> <b>1.858.000,00</b>	<b>1.985.276,00</b> <b>0,00</b> <b>1.985.276,00</b>	<b>2.121.264,00</b> <b>0,00</b> <b>2.121.264,00</b>	<b>2.266.571,00</b> <b>0,00</b> <b>2.266.571,00</b>	<b>8.231.111,00</b> <b>0,00</b> <b>8.231.111,00</b>
031 Ação Legislativa	1.858.000,00	1.985.276,00	2.121.264,00	2.266.571,00	8.231.111,00
<b>04 Administração</b>	<b>4.417.995,00</b> <b>358.502,00</b> <b>4.776.497,00</b>	<b>4.720.652,00</b> <b>383.060,00</b> <b>5.103.712,00</b>	<b>5.044.003,00</b> <b>409.302,00</b> <b>5.453.305,00</b>	<b>5.389.508,00</b> <b>437.337,00</b> <b>5.826.845,00</b>	<b>19.572.158,00</b> <b>1.588.201,00</b> <b>21.160.359,00</b>
122 Administração Geral	3.805.038,00 358.502,00 4.163.540,00	4.065.698,00 383.060,00 4.448.758,00	4.344.193,00 409.302,00 4.753.495,00	4.641.763,00 437.337,00 5.079.100,00	16.856.692,00 1.588.201,00 18.444.893,00
123 Administração Financeira	474.457,00	506.962,00	541.687,00	578.791,00	2.101.897,00
124 Controle Interno	138.500,00	147.992,00	158.123,00	168.954,00	613.569,00
<b>08 Assistência Social</b>	<b>1.443.499,00</b> <b>647.059,00</b> <b>2.090.558,00</b>	<b>1.542.425,00</b> <b>691.410,00</b> <b>2.233.835,00</b>	<b>1.648.067,00</b> <b>738.742,00</b> <b>2.386.809,00</b>	<b>1.760.937,00</b> <b>789.343,00</b> <b>2.550.280,00</b>	<b>6.394.928,00</b> <b>2.866.554,00</b> <b>9.261.482,00</b>
2 Administração Geral	757.655,00	809.561,00	865.014,00	924.265,00	3.356.495,00
241 Assistência ao Idoso	7.448,00	7.959,00	8.505,00	9.086,00	32.998,00
242 Assistência ao Portador de Deficiência	7.000,00	7.483,00	7.994,00	8.540,00	31.017,00
243 Assistência à Criança e ao Adolescente	9.000,00 16.000,00	9.619,00 17.102,00	10.276,00 18.270,00	10.979,00 19.519,00	39.874,00 70.891,00
244 Assistência Comunitária	456.181,00 177.000,00 633.181,00	487.441,00 189.132,00 676.573,00	520.830,00 202.075,00 722.905,00	556.500,00 215.922,00 772.422,00	2.020.952,00 784.129,00 2.805.081,00
<b>09 Previdência Social</b>	<b>0,00</b> <b>6.287.404,00</b> <b>6.287.404,00</b>	<b>0,00</b> <b>6.718.091,00</b> <b>6.718.091,00</b>	<b>0,00</b> <b>7.178.281,00</b> <b>7.178.281,00</b>	<b>0,00</b> <b>7.669.992,00</b> <b>7.669.992,00</b>	<b>0,00</b> <b>27.853.768,00</b> <b>27.853.768,00</b>
272 Previdência do Regime Estatutário	6.287.404,00	6.718.091,00	7.178.281,00	7.669.992,00	27.853.768,00



PORTAL DA TRANSPARENCIA  
<http://ouvidor.solucoes.int.br/transparencia/Municipal/download/57-20230623202751.pdf>  
 assinado por: idUser 83



# Prefeitura Municipal de Lagoa do Ouro

Secretaria de Finanças

Departamento de Contabilidade - PPA-Plano Plurianual - 2022 a 2025 - R\$ 1,00

Anexo VI - Despesas por Função e SubFunção Segundo as Fontes de Recursos

Função / SubFunção	Valor (2022)	Valor (2023)	Valor (2024)	Valor (2025)	Total
	Tesouro Outras Fontes Total	Tesouro Outras Fontes Total	Tesouro Outras Fontes Total	Tesouro Outras Fontes Total	Tesouro Outras Fontes Total Geral
<b>10 Saúde</b>	<b>5.076.884,00</b>	<b>5.424.672,00</b>	<b>5.796.242,00</b>	<b>6.193.279,00</b>	<b>22.491.077,00</b>
	<b>5.737.512,00</b>	<b>6.130.547,00</b>	<b>6.550.474,00</b>	<b>6.999.180,00</b>	<b>25.417.713,00</b>
	<b>10.814.396,00</b>	<b>11.555.219,00</b>	<b>12.346.716,00</b>	<b>13.192.459,00</b>	<b>47.908.790,00</b>
122 Administração Geral	2.451.628,00 42.000,00 2.493.628,00	2.619.575,00 44.879,00 2.664.454,00	2.799.005,00 47.951,00 2.846.956,00	2.990.733,00 51.235,00 3.041.968,00	10.860.941,00 186.065,00 11.047.006,00
301 Atenção Básica	1.366.000,00 3.046.000,00 4.412.000,00	1.459.572,00 3.254.653,00 4.714.225,00	1.559.552,00 3.477.596,00 5.037.148,00	1.666.381,00 3.715.810,00 5.382.191,00	6.051.505,00 13.494.059,00 19.545.564,00
302 Assistência Hospitalar e Ambulatorial	897.000,00 2.182.000,00 3.079.000,00	958.447,00 2.331.470,00 3.289.917,00	1.024.098,00 2.491.171,00 3.515.269,00	1.094.248,00 2.661.817,00 3.756.065,00	3.973.793,00 9.666.458,00 13.640.251,00
303 Suporte Profilático e Terapêutico	10.000,00 198.000,00 208.000,00	10.687,00 211.564,00 222.251,00	11.418,00 226.053,00 237.471,00	12.199,00 241.540,00 253.739,00	44.304,00 877.157,00 921.461,00
304 Vigilância Sanitária	319.000,00 89.000,00 408.000,00	340.854,00 95.101,00 435.955,00	364.199,00 101.612,00 465.811,00	389.149,00 108.572,00 497.721,00	1.413.202,00 394.285,00 1.807.487,00
305 Vigilância Epidemiológica	33.256,00 180.512,00 213.768,00	35.537,00 192.880,00 228.417,00	37.970,00 206.091,00 244.061,00	40.569,00 220.206,00 260.775,00	147.332,00 799.689,00 947.021,00
<b>12 Educação</b>	<b>1.792.069,00</b>	<b>1.914.820,00</b>	<b>2.046.005,00</b>	<b>2.186.162,00</b>	<b>7.939.056,00</b>
	<b>12.277.270,00</b>	<b>13.118.276,00</b>	<b>14.016.888,00</b>	<b>14.977.027,00</b>	<b>54.389.461,00</b>
	<b>14.069.339,00</b>	<b>15.033.096,00</b>	<b>16.062.893,00</b>	<b>17.163.189,00</b>	<b>62.328.517,00</b>
122 Administração Geral	54.191,00	57.903,00	61.873,00	66.111,00	240.078,00 0,00
306 Alimentação e Nutrição	54.191,00 84.042,00 430.000,00 514.042,00	57.903,00 89.798,00 459.455,00 549.253,00	61.873,00 95.950,00 490.927,00 586.877,00	66.111,00 102.524,00 524.557,00 627.081,00	240.078,00 372.314,00 1.904.939,00 2.277.253,00
361 Ensino Fundamental	1.227.248,00 10.402.121,00 11.629.369,00	1.311.313,00 11.114.668,00 12.425.981,00	1.401.144,00 11.876.033,00 13.277.177,00	1.497.123,00 12.689.535,00 14.186.658,00	5.436.828,00 46.082.357,00 51.519.185,00
364 Ensino Superior	75.530,00	80.703,00	86.232,00	92.140,00	334.605,00 0,00
365 Educação Infantil	75.530,00 281.909,00 1.088.770,00 1.370.679,00	80.703,00 301.219,00 1.163.355,00 1.464.574,00	86.232,00 321.859,00 1.243.045,00 1.564.904,00	92.140,00 343.907,00 1.328.190,00 1.672.097,00	334.605,00 1.248.894,00 4.823.360,00 6.072.254,00
366 Educação de Jovens e Adultos	214.890,00 214.890,00	229.611,00 229.611,00	245.344,00 245.344,00	262.145,00 262.145,00	951.990,00 951.990,00
367 Educação Especial	69.149,00 141.489,00 210.638,00	73.884,00 151.187,00 225.071,00	78.947,00 161.539,00 240.486,00	84.357,00 172.600,00 256.957,00	306.337,00 626.815,00 933.152,00
<b>13 Cultura</b>	<b>456.375,00</b>	<b>487.638,00</b>	<b>521.043,00</b>	<b>556.732,00</b>	<b>2.021.788,00</b>
	<b>20.213,00</b>	<b>21.598,00</b>	<b>23.078,00</b>	<b>24.658,00</b>	<b>89.547,00</b>
	<b>476.588,00</b>	<b>509.236,00</b>	<b>544.121,00</b>	<b>581.390,00</b>	<b>2.111.335,00</b>
392 Difusão Cultural	456.375,00 20.213,00 476.588,00	487.638,00 21.598,00 509.236,00	521.043,00 23.078,00 544.121,00	556.732,00 24.658,00 581.390,00	2.021.788,00 89.547,00 2.111.335,00



PORTAL DA TRANSPARENCIA  
<http://ouvidor-solucoes.int.br/transparenciaMunicipal/download/57-20230623202751.pdf>  
 assinado por: idUser 83

**Prefeitura Municipal de Lagoa do Ouro**

Secretaria de Finanças

Departamento de Contabilidade - PPA-Plano Plurianual - 2022 a 2025 - R\$ 1,00

Anexo VI - Despesas por Função e SubFunção Segundo as Fontes de Recursos

Função / SubFunção	Valor (2022)	Valor (2023)	Valor (2024)	Valor (2025)	Total
	Tesouro Outras Fontes Total	Tesouro Outras Fontes Total	Tesouro Outras Fontes Total	Tesouro Outras Fontes Total	Tesouro Outras Fontes Total Geral
<b>15 Urbanismo</b>	<b>3.175.098,00</b>	<b>3.392.595,00</b>	<b>3.624.987,00</b>	<b>3.873.299,00</b>	<b>14.065.979,00</b>
	<b>1.572.545,00</b>	<b>1.680.265,00</b>	<b>1.795.361,00</b>	<b>1.918.345,00</b>	<b>6.966.516,00</b>
	<b>4.747.643,00</b>	<b>5.072.860,00</b>	<b>5.420.348,00</b>	<b>5.791.644,00</b>	<b>21.032.495,00</b>
122 Administração Geral	1.964.786,00	2.099.375,00	2.243.183,00	2.396.842,00	8.704.186,00
					0,00
	1.964.786,00	2.099.375,00	2.243.183,00	2.396.842,00	8.704.186,00
451 Infra-Estrutura Urbana	711.484,00	760.224,00	812.294,00	867.936,00	3.151.938,00
	1.261.907,00	1.348.348,00	1.440.708,00	1.539.399,00	5.590.362,00
	1.973.391,00	2.108.572,00	2.253.002,00	2.407.335,00	8.742.300,00
452 Serviços Urbanos	418.828,00	447.516,00	478.175,00	510.929,00	1.855.448,00
	310.638,00	331.917,00	354.653,00	378.946,00	1.376.154,00
	729.466,00	779.433,00	832.828,00	889.875,00	3.231.602,00
544 Recursos Hídricos					0,00
					0,00
	0,00	0,00	0,00	0,00	0,00
605 Abastecimento	80.000,00	85.480,00	91.335,00	97.592,00	354.407,00
					0,00
	80.000,00	85.480,00	91.335,00	97.592,00	354.407,00
<b>16 Habitação</b>	<b>10.638,00</b>	<b>11.367,00</b>	<b>12.145,00</b>	<b>12.977,00</b>	<b>47.127,00</b>
	<b>10.638,00</b>	<b>11.367,00</b>	<b>12.145,00</b>	<b>12.977,00</b>	<b>47.127,00</b>
	<b>21.276,00</b>	<b>22.734,00</b>	<b>24.290,00</b>	<b>25.954,00</b>	<b>94.254,00</b>
2 Habitação Urbana	10.638,00	11.367,00	12.145,00	12.977,00	47.127,00
	10.638,00	11.367,00	12.145,00	12.977,00	47.127,00
	21.276,00	22.734,00	24.290,00	25.954,00	94.254,00
<b>17 Saneamento</b>	<b>346.699,00</b>	<b>370.449,00</b>	<b>395.825,00</b>	<b>422.937,00</b>	<b>1.535.910,00</b>
	<b>60.638,00</b>	<b>64.792,00</b>	<b>69.230,00</b>	<b>73.972,00</b>	<b>268.632,00</b>
	<b>407.337,00</b>	<b>435.241,00</b>	<b>465.055,00</b>	<b>496.909,00</b>	<b>1.804.542,00</b>
511 Saneamento Básico Rural	85.000,00	90.823,00	97.044,00	103.691,00	376.558,00
	50.000,00	53.425,00	57.085,00	60.995,00	221.505,00
	135.000,00	144.248,00	154.129,00	164.686,00	598.063,00
512 Saneamento Básico Urbano	261.699,00	279.626,00	298.781,00	319.246,00	1.159.352,00
	10.638,00	11.367,00	12.145,00	12.977,00	47.127,00
	272.337,00	290.993,00	310.926,00	332.223,00	1.206.479,00
<b>18 Gestão Ambiental</b>	<b>597.860,00</b>	<b>638.810,00</b>	<b>682.576,00</b>	<b>729.332,00</b>	<b>2.648.578,00</b>
	<b>60.638,00</b>	<b>64.792,00</b>	<b>69.230,00</b>	<b>73.972,00</b>	<b>268.632,00</b>
	<b>658.498,00</b>	<b>703.602,00</b>	<b>751.806,00</b>	<b>803.304,00</b>	<b>2.917.210,00</b>
541 Preservação e Conservação Ambiental	38.297,00	40.918,00	43.726,00	46.721,00	169.662,00
	10.638,00	11.367,00	12.145,00	12.977,00	47.127,00
	48.935,00	52.285,00	55.871,00	59.698,00	216.789,00
544 Recursos Hídricos	559.563,00	597.892,00	638.850,00	682.611,00	2.478.916,00
	50.000,00	53.425,00	57.085,00	60.995,00	221.505,00
	609.563,00	651.317,00	695.935,00	743.606,00	2.700.421,00
<b>20 Agricultura</b>	<b>2.290.595,00</b>	<b>2.447.498,00</b>	<b>2.615.157,00</b>	<b>2.794.297,00</b>	<b>10.147.547,00</b>
	<b>231.702,00</b>	<b>247.574,00</b>	<b>264.532,00</b>	<b>282.653,00</b>	<b>1.026.461,00</b>
	<b>2.522.297,00</b>	<b>2.695.072,00</b>	<b>2.879.689,00</b>	<b>3.076.950,00</b>	<b>11.174.008,00</b>
122 Administração Geral	2.132.936,00	2.279.041,00	2.435.157,00	2.601.967,00	9.449.101,00
					0,00
	2.132.936,00	2.279.041,00	2.435.157,00	2.601.967,00	9.449.101,00
605 Abastecimento	107.659,00	115.032,00	122.915,00	131.335,00	476.941,00
	31.702,00	33.874,00	36.194,00	38.673,00	140.443,00
	139.361,00	148.906,00	159.109,00	170.008,00	617.384,00
606 Extensão Rural	50.000,00	53.425,00	57.085,00	60.995,00	221.505,00
	200.000,00	213.700,00	228.338,00	243.980,00	886.018,00
	250.000,00	267.125,00	285.423,00	304.975,00	1.107.523,00



PORTAL DA TRANSPARÊNCIA  
<http://cloudit-solucoes.int.br/transparenciaMunicipal/download/57-20230623202751.pdf>  
 assinado por: idUser 83



**Prefeitura Municipal de Lagoa do Ouro**

Secretaria de Finanças

Departamento de Contabilidade - PPA-Plano Plurianual - 2022 a 2025 - R\$ 1,00

Anexo VI - Despesas por Função e SubFunção Segundo as Fontes de Recursos

Função / SubFunção	Valor (2022)	Valor (2023)	Valor (2024)	Valor (2025)	Total
	Tesouro Outras Fontes Total	Tesouro Outras Fontes Total	Tesouro Outras Fontes Total	Tesouro Outras Fontes Total	Tesouro Outras Fontes Total Geral
<b>25 Energia</b>	<b>200.000,00</b>	<b>213.700,00</b>	<b>228.339,00</b>	<b>243.980,00</b>	<b>886.019,00</b>
	0,00	0,00	0,00	0,00	0,00
	<b>200.000,00</b>	<b>213.700,00</b>	<b>228.339,00</b>	<b>243.980,00</b>	<b>886.019,00</b>
752 Energia Elétrica	200.000,00	213.700,00	228.339,00	243.980,00	886.019,00
	0,00	0,00	0,00	0,00	0,00
	200.000,00	213.700,00	228.339,00	243.980,00	886.019,00
<b>26 Transporte</b>	<b>975.319,00</b>	<b>1.042.128,00</b>	<b>1.113.515,00</b>	<b>1.189.790,00</b>	<b>4.320.752,00</b>
	50.000,00	53.425,00	57.085,00	60.995,00	221.505,00
	<b>1.025.319,00</b>	<b>1.095.553,00</b>	<b>1.170.600,00</b>	<b>1.250.785,00</b>	<b>4.542.257,00</b>
782 Transporte Rodoviário	975.319,00	1.042.128,00	1.113.515,00	1.189.790,00	4.320.752,00
	50.000,00	53.425,00	57.085,00	60.995,00	221.505,00
	1.025.319,00	1.095.553,00	1.170.600,00	1.250.785,00	4.542.257,00
<b>27 Desporto e Lazer</b>	<b>252.873,00</b>	<b>270.197,00</b>	<b>288.705,00</b>	<b>308.479,00</b>	<b>1.120.254,00</b>
	82.021,00	87.640,00	93.642,00	100.057,00	363.360,00
	<b>334.894,00</b>	<b>357.837,00</b>	<b>382.347,00</b>	<b>408.536,00</b>	<b>1.483.614,00</b>
812 Desporto Comunitario	249.681,00	266.786,00	285.060,00	304.585,00	1.106.112,00
	82.021,00	87.640,00	93.642,00	100.057,00	363.360,00
	331.702,00	354.426,00	378.702,00	404.642,00	1.469.472,00
3 Lazer	3.192,00	3.411,00	3.645,00	3.894,00	14.142,00
	0,00	0,00	0,00	0,00	0,00
	3.192,00	3.411,00	3.645,00	3.894,00	14.142,00
3 Encargos Especiais	<b>344.341,00</b>	<b>367.930,00</b>	<b>393.133,00</b>	<b>420.060,00</b>	<b>1.525.464,00</b>
	10.320,00	11.028,00	11.783,00	12.589,00	45.720,00
	<b>354.661,00</b>	<b>378.958,00</b>	<b>404.916,00</b>	<b>432.649,00</b>	<b>1.571.184,00</b>
846 Outros Encargos Especiais	344.341,00	367.930,00	393.133,00	420.060,00	1.525.464,00
	10.320,00	11.028,00	11.783,00	12.589,00	45.720,00
	354.661,00	378.958,00	404.916,00	432.649,00	1.571.184,00
<b>99 Reserva de Contingência</b>	<b>2.422.293,00</b>	<b>2.588.220,00</b>	<b>2.765.513,00</b>	<b>2.954.951,00</b>	<b>10.730.977,00</b>
	0,00	0,00	0,00	0,00	0,00
	<b>2.422.293,00</b>	<b>2.588.220,00</b>	<b>2.765.513,00</b>	<b>2.954.951,00</b>	<b>10.730.977,00</b>
999 Reserva de Contingência	2.422.293,00	2.588.220,00	2.765.513,00	2.954.951,00	10.730.977,00
	0,00	0,00	0,00	0,00	0,00
	2.422.293,00	2.588.220,00	2.765.513,00	2.954.951,00	10.730.977,00
<b>Total Geral:</b>	<b>25.660.538,00</b>	<b>27.418.377,00</b>	<b>29.296.519,00</b>	<b>31.303.291,00</b>	<b>113.678.725,00</b>
	27.406.462,00	29.283.865,00	31.289.773,00	33.433.097,00	121.413.197,00
	<b>53.067.000,00</b>	<b>56.702.242,00</b>	<b>60.586.292,00</b>	<b>64.736.388,00</b>	<b>235.091.922,00</b>

*Edson Lopes Cavalcante*  
EDSON LOPES CAVALCANTE  
PREFEITO

*Hildebrando Carvalho de Freitas*  
HILDEBRANDO CARVALHO  
DE FREITAS  
CONTADOR CRC 026891

*Wagner Costa Matias*  
WAGNER COSTA MATIAS  
CONTROLADOR INTERNO

*Ildebrido Chaves de Carvalho*  
ILDERLEIDSON CHAVES DE  
CARVALHO  
SEC. DE FINANÇAS

assinado por: idUser 83  
FOR TAL DA TRANSPARENCIA  
http://oioud.it-solucoes.inf.br/transparenciaMunicipal/download/57-20230623202751.pdf

**Prefeitura Municipal de Lagoa do Ouro**

Secretaria de Finanças

Departamento de Contabilidade - PPA-Plano Plurianual - 2022 à 2025 - R\$ 1,00

Anexo VII - Despesas por Programas segundo as Fontes de Recursos

Programa	Valor (2022)	Valor (2023)	Valor (2024)	Valor (2025)	Total
	Tesouro Outras Fontes Total	Tesouro Outras Fontes Total	Tesouro Outras Fontes Total	Tesouro Outras Fontes Total	Tesouro Outras Fontes Total Geral
0001 ENCARGOS ESPECIAIS	344.341,00 10.320,00 354.661,00	367.930,00 11.028,00 378.958,00	393.133,00 11.783,00 404.916,00	420.060,00 12.589,00 432.649,00	1.525.464,00 45.720,00 1.571.184,00
0101 ATIVIDADES LEGISLATIVAS	1.858.000,00	1.985.276,00	2.121.264,00	2.266.571,00	8.231.111,00
0401 Supervisão e Coordenação Superior	1.858.000,00 1.135.064,00	1.985.276,00 1.212.827,00	2.121.264,00 1.295.893,00	2.266.571,00 1.384.660,00	8.231.111,00 5.028.444,00
0402 Defesa do Interesse Público	1.135.064,00 138.500,00	1.212.827,00 147.989,00	1.295.893,00 158.125,00	1.384.660,00 168.956,00	5.028.444,00 613.570,00
0403 Gestão Administrativa do Município	138.500,00 4.799.718,00 358.502,00 5.158.220,00	147.989,00 5.128.504,00 383.060,00 5.511.564,00	158.125,00 5.479.810,00 409.302,00 5.889.112,00	168.956,00 5.855.174,00 437.337,00 6.292.511,00	613.570,00 21.263.206,00 1.588.201,00 22.851.407,00
0404 Capacitação de Recursos Humanos	3.192,00	3.411,00	3.645,00	3.894,00	14.142,00
0405 Gestão da Receita Municipal	3.192,00 45.000,00	3.411,00 48.085,00	3.645,00 51.378,00	3.894,00 54.896,00	14.142,00 199.359,00
0406 Gestão Financeira e Orçamentaria	45.000,00 429.457,00	48.085,00 458.877,00	51.378,00 490.309,00	54.896,00 523.895,00	199.359,00 1.902.538,00
0801 Aprimoramento da Gestão da Assistência Social	429.457,00 771.655,00	458.877,00 824.524,00	490.309,00 881.000,00	523.895,00 941.345,00	1.902.538,00 3.418.524,00
0802 Atenção à Pessoa com Deficiência	771.655,00 7.000,00	824.524,00 7.481,00	881.000,00 7.992,00	941.345,00 8.539,00	3.418.524,00 31.012,00
0803 Programa de Benefício de Prestação Continuada - BPC	7.000,00 5.000,00 9.000,00 14.000,00	7.481,00 5.345,00 9.619,00 14.964,00	7.992,00 5.710,00 10.276,00 15.986,00	8.539,00 6.100,00 10.979,00 17.079,00	31.012,00 22.155,00 39.874,00 62.029,00
0804 Atenção à Criança e ao Adolescente	228.981,00	244.671,00	261.436,00	279.338,00	1.014.426,00
0805 Bloco da Proteção Social Básica	228.981,00 173.087,00 429.159,00 602.246,00	244.671,00 184.954,00 458.568,00 643.522,00	261.436,00 197.619,00 489.970,00 687.589,00	279.338,00 211.151,00 523.530,00 734.681,00	1.014.426,00 766.811,00 1.901.227,00 2.668.038,00
0806 Programa de Concessão de Benefícios Eventuais	98.448,00	105.194,00	112.399,00	120.097,00	436.138,00
0807 PROGRAMA CRIANÇA FELIZ	98.448,00 79.200,00 20.000,00 99.200,00	105.194,00 84.628,00 21.371,00 105.999,00	112.399,00 90.424,00 22.831,00 113.255,00	120.097,00 96.617,00 24.399,00 121.016,00	436.138,00 350.869,00 88.601,00 439.470,00
0809 BLOCO DA GESTÃO DO PROGRAMA BOLSA FAMÍLIA E DO CADASTRO ÚNICO	79.200,00 16.128,00 102.400,00 118.528,00	84.628,00 17.240,00 109.420,00 126.660,00	90.424,00 18.418,00 116.907,00 135.325,00	96.617,00 19.676,00 124.914,00 144.590,00	350.869,00 71.462,00 453.641,00 525.103,00
0810 BLOCO DA PROTEÇÃO SOCIAL ESPECIAL DE MÉDIA COMPLEXIDADE	20.000,00 64.000,00 86.500,00 150.500,00	21.371,00 68.388,00 92.432,00 160.820,00	22.831,00 73.069,00 98.758,00 171.827,00	24.399,00 78.074,00 105.521,00 183.595,00	88.601,00 283.531,00 383.211,00 666.742,00
0901 PREVIDÊNCIA DE INATIVOS E PENSIONISTAS DO MUNICÍPIO	98.448,00 6.287.404,00	105.194,00 6.718.091,00	112.399,00 7.178.281,00	120.097,00 7.669.992,00	436.138,00 27.853.768,00
1001 GESTÃO DO SUS	6.287.404,00 2.451.628,00 42.000,00 2.493.628,00	6.718.091,00 2.619.575,00 44.879,00 2.664.454,00	7.178.281,00 2.799.005,00 47.951,00 2.846.956,00	7.669.992,00 2.990.733,00 51.235,00 3.041.968,00	27.853.768,00 10.860.941,00 186.065,00 11.047.006,00

**ATENÇÃO PRIMÁRIA**



# Prefeitura Municipal de Lagoa do Ouro

Secretaria de Finanças

Departamento de Contabilidade - PPA-Plano Plurianual - 2022 à 2025 - R\$ 1,00

Anexo VII - Despesas por Programas segundo as Fontes de Recursos

Programa	Valor (2022)		Valor (2023)		Valor (2024)		Valor (2025)		Total	
	Tesouro	Outras Fontes	Tesouro	Outras Fontes	Tesouro	Outras Fontes	Tesouro	Outras Fontes	Tesouro	Outras Fontes
	Total		Total		Total		Total		Total Geral	
1002	1.366.000,00		1.430.372,00		1.430.352,00		1.666.381,00		6.051.505,00	
	3.046.000,00		3.254.653,00		3.477.596,00		3.715.810,00		13.494.059,00	
	4.412.000,00		4.714.225,00		5.037.148,00		5.382.191,00		19.545.564,00	
1003 ATENÇÃO ESPECIALIZADA	897.000,00		958.447,00		1.024.098,00		1.094.248,00		3.973.793,00	
	2.182.000,00		2.331.470,00		2.491.171,00		2.661.817,00		9.666.458,00	
	3.079.000,00		3.289.917,00		3.515.269,00		3.756.065,00		13.640.251,00	
1004 ASSISTÊNCIA FARMACÊUTICA	10.000,00		10.687,00		11.418,00		12.199,00		44.304,00	
	198.000,00		211.564,00		226.053,00		241.540,00		877.157,00	
	208.000,00		222.251,00		237.471,00		253.739,00		921.461,00	
1005 VIGILÂNCIA EM SAÚDE	352.256,00		376.391,00		402.169,00		429.718,00		1.560.534,00	
	269.512,00		287.981,00		307.703,00		328.778,00		1.193.974,00	
	621.768,00		664.372,00		709.872,00		758.496,00		2.754.508,00	
1201 GESTÃO ADMINISTRATIVA DA SECRETARIA DE EDUCAÇÃO	54.191,00		57.903,00		61.873,00		66.111,00		240.078,00	0,00
	54.191,00		57.903,00		61.873,00		66.111,00		240.078,00	
1202 ALIMENTAÇÃO SUPLEMENTAR PARA ESTUDANTES	84.042,00		89.798,00		95.950,00		102.524,00		372.314,00	
	430.000,00		459.455,00		490.927,00		524.557,00		1.904.939,00	
	514.042,00		549.253,00		586.877,00		627.081,00		2.277.253,00	
1203 DESENVOLVIMENTO AO ENSINO FUNDAMENTAL	1.201.716,00		1.284.032,00		1.371.993,00		1.465.976,00		5.323.717,00	
	10.346.802,00		11.055.559,00		11.812.874,00		12.622.051,00		45.837.286,00	
	11.548.518,00		12.339.591,00		13.184.867,00		14.088.027,00		51.161.003,00	
1204 SERVIÇOS ASSISTENCIAIS	22.340,00		23.870,00		25.505,00		27.253,00		98.968,00	0,00
	22.340,00		23.870,00		25.505,00		27.253,00		98.968,00	
205 ASSISTÊNCIA A EDUCANDOS	180.846,00		193.233,00		206.471,00		220.614,00		801.164,00	
	154.251,00		164.817,00		176.108,00		188.171,00		683.347,00	
	335.097,00		358.050,00		382.579,00		408.785,00		1.484.511,00	
206 DESENVOLVIMENTO DO ENSINO DA CRIANÇA	92.551,00		98.892,00		105.667,00		112.907,00		410.017,00	
	853.669,00		912.147,00		974.632,00		1.041.392,00		3.781.840,00	
	946.220,00		1.011.039,00		1.080.299,00		1.154.299,00		4.191.857,00	
207 DESENVOLVIMENTO DO ENSINO PARA ERRADICAÇÃO DO ANALFABETISMO	43.617,00		46.604,00		49.799,00		53.210,00		193.230,00	
	214.890,00		229.611,00		245.344,00		262.145,00		951.990,00	
	258.507,00		276.215,00		295.143,00		315.355,00		1.145.220,00	
208 DESENVOLVIMENTO DO ENSINO ESPECIAL	52.128,00		55.698,00		59.513,00		63.592,00		230.931,00	
	60.639,00		64.796,00		69.234,00		73.973,00		268.642,00	
	112.767,00		120.494,00		128.747,00		137.565,00		499.573,00	
1210 PROGRAMA DE ACOMPANHAMENTO E APOIO AOS ESTUDANTES	60.638,00		64.790,00		69.234,00		73.975,00		268.637,00	
	217.019,00		231.891,00		247.769,00		264.738,00		961.417,00	
	277.657,00		296.681,00		317.003,00		338.713,00		1.230.054,00	
1301 PROMOÇÃO E DIFUSÃO DA CULTURA LOCAL	456.375,00		487.638,00		521.043,00		556.732,00		2.021.788,00	
	20.213,00		21.598,00		23.078,00		24.658,00		89.547,00	
	476.588,00		509.236,00		544.121,00		581.390,00		2.111.335,00	
1501 GESTÃO DA SECRETARIA DE SERVIÇOS PÚBLICOS	1.964.786,00		2.099.375,00		2.243.183,00		2.396.842,00		8.704.186,00	0,00
	1.964.786,00		2.099.375,00		2.243.183,00		2.396.842,00		8.704.186,00	
1502 IMPLANTAÇÃO DA INFRAESTRUTURA DA CIDADE	650.846,00		695.432,00		743.064,00		793.964,00		2.883.306,00	
	1.045.950,00		1.117.598,00		1.194.152,00		1.275.953,00		4.633.653,00	
	1.696.796,00		1.813.030,00		1.937.216,00		2.069.917,00		7.516.959,00	
1503 PRAÇAS PARQUES E JARDINS	370.319,00		395.686,00		422.791,00		451.751,00		1.640.547,00	
	500.000,00		534.250,00		570.846,00		609.949,00		2.215.045,00	
	870.319,00		929.936,00		993.637,00		1.061.700,00		3.855.592,00	
1504 SERVIÇOS DE UTILIDADE PÚBLICA	58.509,00		62.515,00		66.801,00		71.377,00		259.202,00	
	10.638,00		11.367,00		12.145,00		12.977,00		47.127,00	
	69.147,00		73.882,00		78.946,00		84.354,00		306.329,00	
1505 EDIFICAÇÕES PÚBLICAS	50.638,00		54.107,00		57.813,00		61.773,00		224.331,00	
	15.957,00		17.050,00		18.218,00		19.466,00		70.691,00	
	66.595,00		71.157,00		76.031,00		81.239,00		295.022,00	
1601 MELHORIA HABITACIONAL URBANA	10.638,00		11.367,00		12.145,00		12.977,00		47.127,00	

<http://cloud-it-solucoes.inf.br/transparenciaMunicipal/download/57-20230623202751.pdf>  
 assinado por: idUser 83



PORTAL DA TRANSPARENCIA  
<http://cloud-it-solucoes.inf.br/transparenciaMunicipal/download/57-20230623202751.pdf>

**Prefeitura Municipal de Lagoa do Ouro**

Secretaria de Finanças

Departamento de Contabilidade - PPA-Plano Plurianual - 2022 à 2025 - R\$ 1,00

Anexo VII - Despesas por Programas segundo as Fontes de Recursos

Programa	Valor (2022)		Valor (2023)		Valor (2024)		Valor (2025)		Total	
	Tesouro	Outras Fontes	Tesouro	Outras Fontes	Tesouro	Outras Fontes	Tesouro	Outras Fontes	Tesouro	Outras Fontes
	Total		Total		Total		Total		Total Geral	
	10.638,00		11.367,00		12.145,00		12.977,00		47.127,00	
	21.276,00		22.734,00		24.290,00		25.954,00		94.254,00	
1701 IMPLANTAÇÃO DE SANEAMENTO BASICO URBANO	261.699,00		279.626,00		298.781,00		319.246,00		1.159.352,00	
	10.638,00		11.367,00		12.145,00		12.977,00		47.127,00	
	272.337,00		290.993,00		310.926,00		332.223,00		1.206.479,00	
1702 IMPLANTAÇÃO DE SANEAMENTO BASICO RURAL	85.000,00		90.823,00		97.044,00		103.691,00		376.558,00	
	50.000,00		53.425,00		57.085,00		60.995,00		221.505,00	
	135.000,00		144.248,00		154.129,00		164.686,00		598.063,00	
1801 PROTEÇÃO AO MEIO AMBIENTE	38.297,00		40.918,00		43.726,00		46.721,00		169.662,00	
	10.638,00		11.367,00		12.145,00		12.977,00		47.127,00	
	48.935,00		52.285,00		55.871,00		59.698,00		216.789,00	
1802 ABASTECIMENTO D'AGUA	517.222,00		552.649,00		590.511,00		630.961,00		2.291.343,00	
	11.702,00		12.504,00		13.360,00		14.275,00		51.841,00	
	528.924,00		565.153,00		603.871,00		645.236,00		2.343.184,00	
1803 DEFESA CONTRA AS SECAS	150.000,00		160.275,00		171.254,00		182.985,00		664.514,00	
	50.000,00		53.425,00		57.085,00		60.995,00		221.505,00	
	200.000,00		213.700,00		228.339,00		243.980,00		886.019,00	
2001 FORTALECIMENTO DA PRODUÇÃO AGRÍCOLA	50.000,00		53.425,00		57.085,00		60.995,00		221.505,00	
	200.000,00		213.700,00		228.338,00		243.980,00		886.018,00	
	250.000,00		267.125,00		285.423,00		304.975,00		1.107.523,00	
2 PROMOÇÃO DO COMÉRCIO DE PRODUTOS AGRÍCOLAS	80.000,00		85.480,00		91.335,00		97.592,00		354.407,00	
	20.000,00		21.370,00		22.834,00		24.398,00		88.602,00	
	100.000,00		106.850,00		114.169,00		121.990,00		443.009,00	
2501 ELETRIFICAÇÃO MUNICIPAL	200.000,00		213.700,00		228.339,00		243.980,00		886.019,00	
									0,00	
	200.000,00		213.700,00		228.339,00		243.980,00		886.019,00	
2601 IMPLANTAÇÃO E MELHORAMENTO DAS ESTRADAS MUNICIPAIS	975.319,00		1.042.128,00		1.113.515,00		1.189.790,00		4.320.752,00	
	50.000,00		53.425,00		57.085,00		60.995,00		221.505,00	
	1.025.319,00		1.095.553,00		1.170.600,00		1.250.785,00		4.542.257,00	
1701 DESENVOLVIMENTO DO DESPORTO AMADOR	252.873,00		270.197,00		288.705,00		308.479,00		1.120.254,00	
	82.021,00		87.640,00		93.642,00		100.057,00		363.360,00	
	334.894,00		357.837,00		382.347,00		408.536,00		1.483.614,00	
999 RESERVA DE CONTINGÊNCIA	2.422.293,00		2.588.220,00		2.765.513,00		2.954.951,00		10.730.977,00	
									0,00	
	2.422.293,00		2.588.220,00		2.765.513,00		2.954.951,00		10.730.977,00	
<b>Total Geral:</b>	<b>25.660.538,00</b>		<b>27.418.377,00</b>		<b>29.296.519,00</b>		<b>31.303.291,00</b>		<b>113.678.725,00</b>	
	<b>27.406.462,00</b>		<b>29.283.865,00</b>		<b>31.289.773,00</b>		<b>33.433.097,00</b>		<b>121.413.197,00</b>	
	<b>53.067.000,00</b>		<b>56.702.242,00</b>		<b>60.586.292,00</b>		<b>64.736.388,00</b>		<b>235.091.922,00</b>	

EDSON LOPES CAVALCANTE  
PREFEITOHILDEBRANDO CARVALHO  
DE FREITAS  
CONTADOR CRC 026891Wagner Costa Matias  
WAGNER COSTA MATIAS  
CONTROLADOR INTERNOIlderleudson Chaves de Carvalho  
ILDERLEIDSON CHAVES DE  
CARVALHO  
SEC. DE FINANÇASPORTAL DA TRANSPARENCIA  
http://cloudit-solucoes.int.br/transparenciaMunicipal/download/57-20230623202751.pdf  
assinado por: idUser 83



**Prefeitura Municipal de Lagoa do Ouro**

Secretaria de Finanças

Departamento de Contabilidade - PPA-Plano Plurianual - 2022 à 2025 - R\$ 1,00

Anexo VIII - Despesas por Programas e Totais por Eixos Estratégicos

		Eixo Estratégicos/Funções/SubFunções/Programas					Total
	Qt'd	Valor (2022)	Valor (2023)	Valor (2024)	Valor (2025)	Total	
<b>1</b>	<b>Pendente</b>	<b>65</b>	<b>53.067.000,00</b>	<b>56.702.242,00</b>	<b>60.586.292,00</b>	<b>64.736.388,00</b>	<b>235.091.922,00</b>
<b>01</b>	<b>Legislativa</b>	<b>1</b>	<b>1.858.000,00</b>	<b>1.985.276,00</b>	<b>2.121.264,00</b>	<b>2.266.571,00</b>	<b>8.231.111,00</b>
<b>031</b>	<b>Ação Legislativa</b>	<b>1</b>	<b>1.858.000,00</b>	<b>1.985.276,00</b>	<b>2.121.264,00</b>	<b>2.266.571,00</b>	<b>8.231.111,00</b>
	0101 ATIVIDADES LEGISLATIVAS		1.858.000,00	1.985.276,00	2.121.264,00	2.266.571,00	8.231.111,00
<b>04</b>	<b>Administração</b>	<b>7</b>	<b>4.776.497,00</b>	<b>5.103.712,00</b>	<b>5.453.305,00</b>	<b>5.826.845,00</b>	<b>21.160.359,00</b>
<b>122</b>	<b>Administração Geral</b>	<b>4</b>	<b>4.163.540,00</b>	<b>4.448.758,00</b>	<b>4.753.495,00</b>	<b>5.079.100,00</b>	<b>18.444.893,00</b>
	0401 Supervisão e Coordenação Superior		996.564,00	1.064.835,00	1.137.770,00	1.215.706,00	4.414.875,00
	0402 Defesa do Interesse Público		138.500,00	147.989,00	158.125,00	168.956,00	613.570,00
	0403 Gestão Administrativa do Município		3.025.284,00	3.232.523,00	3.453.955,00	3.690.544,00	13.402.306,00
	0404 Capacitação de Recursos Humanos		3.192,00	3.411,00	3.645,00	3.894,00	14.142,00
<b>123</b>	<b>Administração Financeira</b>	<b>2</b>	<b>474.457,00</b>	<b>506.962,00</b>	<b>541.687,00</b>	<b>578.791,00</b>	<b>2.101.897,00</b>
	0405 Gestão da Receita Municipal		45.000,00	48.085,00	51.378,00	54.896,00	199.359,00
	0406 Gestão Financeira e Orçamentária		429.457,00	458.877,00	490.309,00	523.895,00	1.902.538,00
<b>124</b>	<b>Controle Interno</b>	<b>1</b>	<b>138.500,00</b>	<b>147.992,00</b>	<b>158.123,00</b>	<b>168.954,00</b>	<b>613.569,00</b>
	0401 Supervisão e Coordenação Superior		138.500,00	147.992,00	158.123,00	168.954,00	613.569,00
<b>08</b>	<b>Assistência Social</b>	<b>13</b>	<b>2.090.558,00</b>	<b>2.233.835,00</b>	<b>2.386.809,00</b>	<b>2.550.280,00</b>	<b>9.261.482,00</b>
<b>122</b>	<b>Administração Geral</b>	<b>1</b>	<b>757.655,00</b>	<b>809.561,00</b>	<b>865.014,00</b>	<b>924.265,00</b>	<b>3.356.495,00</b>
	0801 Aprimoramento da Gestão da Assistência Social		757.655,00	809.561,00	865.014,00	924.265,00	3.356.495,00
<b>241</b>	<b>Assistência ao Idoso</b>	<b>1</b>	<b>7.448,00</b>	<b>7.959,00</b>	<b>8.505,00</b>	<b>9.086,00</b>	<b>32.998,00</b>
	0806 Programa de Concessão de Benefícios Eventuais		7.448,00	7.959,00	8.505,00	9.086,00	32.998,00
<b>242</b>	<b>Assistência ao Portador de Deficiência</b>	<b>2</b>	<b>16.000,00</b>	<b>17.102,00</b>	<b>18.270,00</b>	<b>19.519,00</b>	<b>70.891,00</b>
	0802 Atenção à Pessoa com Deficiência		2.000,00	2.138,00	2.284,00	2.440,00	8.862,00
	0803 Programa de Benefício de Prestação Continuada - BPC		14.000,00	14.964,00	15.986,00	17.079,00	62.029,00
<b>243</b>	<b>Assistência à Criança e ao Adolescente</b>	<b>4</b>	<b>633.181,00</b>	<b>676.573,00</b>	<b>722.905,00</b>	<b>772.422,00</b>	<b>2.805.081,00</b>
	0802 Atenção à Pessoa com Deficiência		5.000,00	5.343,00	5.708,00	6.099,00	22.150,00
	0804 Atenção à Criança e ao Adolescente		228.981,00	244.671,00	261.436,00	279.338,00	1.014.426,00
	0805 Bloco da Proteção Social Básica		309.000,00	320.560,00	342.506,00	365.969,00	1.329.035,00
	0807 PROGRAMA CRIANÇA FELIZ		99.200,00	105.999,00	113.255,00	121.016,00	439.470,00
<b>244</b>	<b>Assistência Comunitária</b>	<b>5</b>	<b>676.274,00</b>	<b>722.640,00</b>	<b>772.115,00</b>	<b>824.988,00</b>	<b>2.996.017,00</b>
	0801 Aprimoramento da Gestão da Assistência Social		14.000,00	14.963,00	15.986,00	17.080,00	62.029,00
	0805 Bloco da Proteção Social Básica		302.246,00	322.962,00	345.083,00	368.712,00	1.339.003,00
	0806 Programa de Concessão de Benefícios Eventuais		91.000,00	97.235,00	103.894,00	111.011,00	403.140,00
	0809 BLOCO DA GESTÃO DO PROGRAMA BOLSA FAMÍLIA E DO CADASTRO ÚNICO		118.528,00	126.660,00	135.325,00	144.590,00	525.103,00
	0810 BLOCO DA PROTEÇÃO SOCIAL ESPECIAL DE MÉDIA COMPLEXIDADE		150.500,00	160.820,00	171.827,00	183.595,00	666.742,00
<b>09</b>	<b>Previdência Social</b>	<b>1</b>	<b>6.287.404,00</b>	<b>6.718.091,00</b>	<b>7.178.281,00</b>	<b>7.669.992,00</b>	<b>27.853.768,00</b>
<b>272</b>	<b>Previdência do Regime Estatutário</b>	<b>1</b>	<b>6.287.404,00</b>	<b>6.718.091,00</b>	<b>7.178.281,00</b>	<b>7.669.992,00</b>	<b>27.853.768,00</b>
	0901 PREVIDÊNCIA DE INATIVOS E PENSIONISTAS DO MUNICÍPIO		6.287.404,00	6.718.091,00	7.178.281,00	7.669.992,00	27.853.768,00
<b>10</b>	<b>Saúde</b>	<b>6</b>	<b>10.814.396,00</b>	<b>11.555.219,00</b>	<b>12.346.716,00</b>	<b>13.192.459,00</b>	<b>47.908.790,00</b>



**Prefeitura Municipal de Lagoa do Ouro**

Secretaria de Finanças

Departamento de Contabilidade - PPA-Plano Plurianual - 2022 à 2025 - RS 1,00

Anexo VIII - Despesas por Programas e Totais por Eixos Estratégicos

Eixo Estratégicos/Funções/SubFunções/Programas		Qtd	Valor (2022)	Valor (2023)	Valor (2024)	Valor (2025)	Total
<b>1</b>	<b>Pendente</b>						
<b>10</b>	<b>Saúde</b>						
<b>122</b>	<b>Administração Geral</b>	65	53.067.000,00	56.702.242,00	60.586.292,00	64.736.388,00	235.091.922,00
	1001 GESTÃO DO SUS	6	10.814.396,00	11.555.219,00	12.346.716,00	13.192.459,00	47.908.790,00
<b>301</b>	<b>Atenção Básica</b>	1	2.493.628,00	2.664.454,00	2.846.956,00	3.041.968,00	11.047.006,00
	1002 ATENÇÃO PRIMARIA	1	4.412.000,00	4.714.225,00	5.037.148,00	5.382.191,00	19.545.564,00
	1003 ATENÇÃO ESPECIALIZADA	1	4.412.000,00	4.714.225,00	5.037.148,00	5.382.191,00	19.545.564,00
<b>302</b>	<b>Assistência Hospitalar e Ambulatorial</b>	1	3.079.000,00	3.289.917,00	3.515.269,00	3.756.065,00	13.640.251,00
	1004 ASSISTÊNCIA FARMACÊUTICA	1	208.000,00	222.251,00	237.471,00	253.739,00	921.461,00
	1005 VIGILÂNCIA EM SAÚDE	1	408.000,00	435.955,00	465.811,00	497.721,00	1.807.487,00
<b>303</b>	<b>Suporte Profilático e Terapêutico</b>	1	213.768,00	228.417,00	244.061,00	260.775,00	947.021,00
	1005 VIGILÂNCIA EM SAÚDE	13	14.069.339,00	15.033.096,00	16.062.893,00	17.163.189,00	62.328.517,00
<b>12</b>	<b>Educação</b>						
<b>122</b>	<b>Administração Geral</b>	1	54.191,00	57.903,00	61.873,00	66.111,00	240.078,00
	1201 GESTÃO ADMINISTRATIVA DA SECRETARIA DE EDUCAÇÃO	1	54.191,00	57.903,00	61.873,00	66.111,00	240.078,00
<b>306</b>	<b>Alimentação e Nutrição</b>	1	514.042,00	549.253,00	586.877,00	627.081,00	2.277.253,00
	1202 ALIMENTAÇÃO SUPLEMENTAR PARA ESTUDANTES	2	11.629.369,00	12.425.981,00	13.277.177,00	14.186.658,00	51.519.185,00
	1203 DESENVOLVIMENTO AO ENSINO FUNDAMENTAL	11	548.518,00	12.339.591,00	13.184.867,00	14.088.027,00	51.161.003,00
	1210 PROGRAMA DE ACOMPANHAMENTO E APOIO AOS ESTUDANTES	2	80.851,00	86.390,00	92.310,00	98.631,00	358.182,00
<b>364</b>	<b>Ensino Superior</b>	2	75.530,00	80.703,00	86.232,00	92.140,00	334.605,00
	1204 SERVIÇOS ASSISTENCIAIS	22	22.340,00	23.870,00	25.505,00	27.253,00	98.968,00
	1205 ASSISTÊNCIA A EDUCANDOS	53	53.190,00	56.833,00	60.727,00	64.887,00	235.637,00
<b>365</b>	<b>Educação Infantil</b>	4	1.370.679,00	1.464.574,00	1.564.904,00	1.672.097,00	6.072.254,00
	1205 ASSISTÊNCIA A EDUCANDOS	281	907,00	301.217,00	321.852,00	343.898,00	1.248.874,00
	1206 DESENVOLVIMENTO DO ENSINO DA CRIANÇA	946	230,00	1.011.039,00	1.080.299,00	1.154.299,00	4.191.857,00
	1207 DESENVOLVIMENTO DO ENSINO PARA ERRADICAÇÃO DO ANALFABETISMO	43	617,00	46.604,00	49.799,00	53.210,00	193.230,00
	1210 PROGRAMA DE ACOMPANHAMENTO E APOIO AOS ESTUDANTES	98	935,00	105.714,00	112.954,00	120.690,00	438.293,00
<b>366</b>	<b>Educação de Jovens e Adultos</b>	1	214.890,00	229.611,00	245.344,00	262.145,00	951.990,00
	1207 DESENVOLVIMENTO DO ENSINO PARA ERRADICAÇÃO DO ANALFABETISMO	2	210.638,00	225.071,00	240.486,00	256.957,00	933.152,00
<b>367</b>	<b>Educação Especial</b>	1208	112.767,00	120.494,00	128.747,00	137.565,00	499.573,00
	1210 PROGRAMA DE ACOMPANHAMENTO E APOIO AOS ESTUDANTES	1210	97.871,00	104.577,00	111.739,00	119.392,00	433.579,00
<b>13</b>	<b>Cultura</b>						
<b>392</b>	<b>Difusão Cultural</b>	1	476.588,00	509.236,00	544.121,00	581.390,00	2.111.335,00
	1301 PROMOÇÃO E DIFUSÃO DA CULTURA LOCAL	1	476.588,00	509.236,00	544.121,00	581.390,00	2.111.335,00



assinado por: idUser 83

http://cloud-it-solucoes.inf.br/transparenciaMunicipal/download/57-202306232027/51.pdf

FORTAL DA TRANSPARENCIA

**Prefeitura Municipal de Lagoa do Ouro**

Secretaria de Finanças

Departamento de Contabilidade - PPA-Plano Plurianual - 2022 à 2025 - R\$ 1,00

Anexo VIII - Despesas por Programas e Totais por Eixos Estratégicos

Eixo Estratégicos/Funções/SubFunções/Programas							
	Qtid	Valor (2022)	Valor (2023)	Valor (2024)	Valor (2025)	Total	
<b>I</b>	<b>Pendente</b>	<b>65</b>	<b>53.067.000,00</b>	<b>56.702.242,00</b>	<b>60.586.292,00</b>	<b>64.736.388,00</b>	<b>235.091.922,00</b>
<b>15</b>	<b>Urbanismo</b>	<b>7</b>	<b>4.747.643,00</b>	<b>5.072.860,00</b>	<b>5.420.348,00</b>	<b>5.791.644,00</b>	<b>21.032.495,00</b>
<b>122</b>	<b>Administração Geral</b>	<b>1</b>	<b>1.964.786,00</b>	<b>2.099.375,00</b>	<b>2.243.183,00</b>	<b>2.396.842,00</b>	<b>8.704.186,00</b>
	1501 GESTÃO DA SECRETARIA DE SERVIÇOS PÚBLICOS	1	1.964.786,00	2.099.375,00	2.243.183,00	2.396.842,00	8.704.186,00
<b>451</b>	<b>Infra-Estrutura Urbana</b>	<b>3</b>	<b>1.973.391,00</b>	<b>2.108.572,00</b>	<b>2.253.002,00</b>	<b>2.407.335,00</b>	<b>8.742.300,00</b>
	1502 IMPLANTAÇÃO DA INFRAESTRUTURA DA CIDADE	1	1.696.796,00	1.813.030,00	1.937.216,00	2.069.917,00	7.516.959,00
	1503 PRAÇAS PARQUES E JARDINS	2	210.000,00	224.385,00	239.755,00	256.179,00	930.319,00
	1505 EDIFICAÇÕES PÚBLICAS	1	66.595,00	71.157,00	76.031,00	81.239,00	295.022,00
<b>452</b>	<b>Serviços Urbanos</b>	<b>2</b>	<b>729.466,00</b>	<b>779.433,00</b>	<b>832.828,00</b>	<b>889.875,00</b>	<b>3.231.602,00</b>
	1503 PRAÇAS PARQUES E JARDINS	1	660.319,00	705.551,00	753.882,00	805.521,00	2.925.273,00
	1504 SERVIÇOS DE UTILIDADE PÚBLICA	1	69.147,00	73.882,00	78.946,00	84.354,00	306.329,00
<b>605</b>	<b>Abastecimento</b>	<b>1</b>	<b>80.000,00</b>	<b>85.480,00</b>	<b>91.335,00</b>	<b>97.592,00</b>	<b>354.407,00</b>
	1802 ABASTECIMENTO D'ÁGUA	1	80.000,00	85.480,00	91.335,00	97.592,00	354.407,00
<b>16</b>	<b>Habituação</b>	<b>1</b>	<b>21.276,00</b>	<b>22.734,00</b>	<b>24.290,00</b>	<b>25.954,00</b>	<b>94.254,00</b>
<b>482</b>	<b>Habituação Urbana</b>	<b>1</b>	<b>21.276,00</b>	<b>22.734,00</b>	<b>24.290,00</b>	<b>25.954,00</b>	<b>94.254,00</b>
	1601 MELHORIA HABITACIONAL URBANA	1	21.276,00	22.734,00	24.290,00	25.954,00	94.254,00
<b>17</b>	<b>Saneamento</b>	<b>2</b>	<b>407.337,00</b>	<b>435.241,00</b>	<b>465.055,00</b>	<b>496.909,00</b>	<b>1.804.542,00</b>
<b>511</b>	<b>Saneamento Básico Rural</b>	<b>1</b>	<b>135.000,00</b>	<b>144.248,00</b>	<b>154.129,00</b>	<b>164.686,00</b>	<b>598.063,00</b>
	1702 IMPLANTAÇÃO DE SANEAMENTO BÁSICO RURAL	1	135.000,00	144.248,00	154.129,00	164.686,00	598.063,00
<b>512</b>	<b>Saneamento Básico Urbano</b>	<b>1</b>	<b>272.337,00</b>	<b>290.993,00</b>	<b>310.926,00</b>	<b>332.223,00</b>	<b>1.206.479,00</b>
	1701 IMPLANTAÇÃO DE SANEAMENTO BÁSICO URBANO	1	272.337,00	290.993,00	310.926,00	332.223,00	1.206.479,00
<b>18</b>	<b>Gestão Ambiental</b>	<b>3</b>	<b>658.498,00</b>	<b>703.602,00</b>	<b>751.806,00</b>	<b>803.304,00</b>	<b>2.917.210,00</b>
<b>541</b>	<b>Preservação e Conservação Ambiental</b>	<b>1</b>	<b>48.935,00</b>	<b>52.285,00</b>	<b>55.871,00</b>	<b>59.698,00</b>	<b>216.789,00</b>
	1801 PROTEÇÃO AO MEIO AMBIENTE	1	48.935,00	52.285,00	55.871,00	59.698,00	216.789,00
<b>544</b>	<b>Recursos Hídricos</b>	<b>2</b>	<b>609.563,00</b>	<b>651.317,00</b>	<b>695.935,00</b>	<b>743.606,00</b>	<b>2.700.421,00</b>
	1802 ABASTECIMENTO D'ÁGUA	1	409.563,00	437.617,00	467.596,00	499.626,00	1.814.402,00
	1803 DEFESA CONTRA AS SECAS	1	200.000,00	213.700,00	228.339,00	243.980,00	886.019,00
<b>20</b>	<b>Agricultura</b>	<b>4</b>	<b>2.522.297,00</b>	<b>2.695.072,00</b>	<b>2.879.689,00</b>	<b>3.076.950,00</b>	<b>11.174.008,00</b>
<b>122</b>	<b>Administração Geral</b>	<b>1</b>	<b>2.132.936,00</b>	<b>2.279.041,00</b>	<b>2.435.157,00</b>	<b>2.601.967,00</b>	<b>9.449.101,00</b>
	0403 Gestão Administrativa do Município	1	2.132.936,00	2.279.041,00	2.435.157,00	2.601.967,00	9.449.101,00
<b>605</b>	<b>Abastecimento</b>	<b>2</b>	<b>139.361,00</b>	<b>148.906,00</b>	<b>159.109,00</b>	<b>170.008,00</b>	<b>617.384,00</b>
	1802 ABASTECIMENTO D'ÁGUA	1	39.361,00	42.056,00	44.940,00	48.018,00	174.375,00
	2002 PROMOÇÃO DO COMERCIO DE PRODUTOS AGRICOLAS	1	100.000,00	106.850,00	114.169,00	121.990,00	443.009,00
<b>606</b>	<b>Extensão Rural</b>	<b>1</b>	<b>250.000,00</b>	<b>267.125,00</b>	<b>285.423,00</b>	<b>304.975,00</b>	<b>1.107.523,00</b>
	2001 FORTALECIMENTO DA PRODUÇÃO AGRICOLA	1	250.000,00	267.125,00	285.423,00	304.975,00	1.107.523,00
<b>25</b>	<b>Energia</b>	<b>1</b>	<b>200.000,00</b>	<b>213.700,00</b>	<b>228.339,00</b>	<b>243.980,00</b>	<b>886.019,00</b>
<b>752</b>	<b>Energia Elétrica</b>	<b>1</b>	<b>200.000,00</b>	<b>213.700,00</b>	<b>228.339,00</b>	<b>243.980,00</b>	<b>886.019,00</b>
	2501 ELETRIFICAÇÃO MUNICIPAL	1	200.000,00	213.700,00	228.339,00	243.980,00	886.019,00



assinado por: idUser 83

PORTAL DA TRANSPARENCIA  
http://cloud.it-solucoes.inf.br/transparenciaMunicipal/download/57-202306232022/51.pdf

### Prefeitura Municipal de Lagoa do Ouro

Secretaria de Finanças

Departamento de Contabilidade - PPA-Plano Plurianual - 2022 à 2025 - R\$ 1.00

Anexo VIII - Despesas por Programas e Totais por Eixos Estratégicos

Eixo Estratégicos/Funções/SubFunções/Programas		Qtd	Valor (2022)	Valor (2023)	Valor (2024)	Valor (2025)	Total
1	Pendente	65	53.067.000,00	56.702.242,00	60.586.292,00	64.736.388,00	235.091.922,00
26	Transporte	1	1.025.319,00	1.095.553,00	1.170.600,00	1.250.785,00	4.542.257,00
782	Transporte Rodoviário	1	1.025.319,00	1.095.553,00	1.170.600,00	1.250.785,00	4.542.257,00
	2601 IMPLANTAÇÃO E MELHORAMENTO DAS ESTRADAS MUNICIPAIS		1.025.319,00	1.095.553,00	1.170.600,00	1.250.785,00	4.542.257,00
27	Desporto e Lazer	2	334.894,00	357.837,00	382.347,00	408.536,00	1.483.614,00
812	Desporto Comunitário	1	331.702,00	354.426,00	378.702,00	404.642,00	1.469.472,00
	2701 DESENVOLVIMENTO DO DESPORTO AMADOR		331.702,00	354.426,00	378.702,00	404.642,00	1.469.472,00
813	Lazer	1	3.192,00	3.411,00	3.645,00	3.894,00	14.142,00
	2701 DESENVOLVIMENTO DO DESPORTO AMADOR		3.192,00	3.411,00	3.645,00	3.894,00	14.142,00
28	Encargos Especiais	1	354.661,00	378.958,00	404.916,00	432.649,00	1.571.184,00
846	Outros Encargos Especiais	1	354.661,00	378.958,00	404.916,00	432.649,00	1.571.184,00
	0001 ENCARGOS ESPECIAIS		354.661,00	378.958,00	404.916,00	432.649,00	1.571.184,00
99	Reserva de Contingência	1	2.422.293,00	2.588.220,00	2.765.513,00	2.954.951,00	10.730.977,00
999	Reserva de Contingência	1	2.422.293,00	2.588.220,00	2.765.513,00	2.954.951,00	10.730.977,00
	9999 RESERVA DE CONTINGENCIA		2.422.293,00	2.588.220,00	2.765.513,00	2.954.951,00	10.730.977,00
<b>Total Geral:</b>			<b>53.067.000,00</b>	<b>56.702.242,00</b>	<b>60.586.292,00</b>	<b>64.736.388,00</b>	<b>235.091.922,00</b>

  
EDSON LOPES CAVALCANTE  
PREFEITO

  
HILDEBRANDO CARVALHO  
DE FREITAS  
CONTADOR CRC 026891

  
WAGNER COSTAMATTIAS  
CONTADOR INTERNO

  
JILDERILSON CHAVES DE  
CARVALHO  
SEC DE FINANÇAS



**Prefeitura Municipal de Lagoa do Ouro**

Secretaria de Finanças

Departamento de Contabilidade - PPA-Plano Plurianual - 2022 à 2025 - R\$ 1,00

Anexo IX - Totais por Eixos Estratégicos

Eixo Estratégicos/Funções/SubFunções/Programas		Qtd	Valor (2022)	Valor (2023)	Valor (2024)	Valor (2025)	Total
Pendente		65	53.067.000,00	56.702.242,00	60.586.292,00	64.736.388,00	235.091.922,00
<b>Total Geral:</b>		<b>65</b>	<b>53.067.000,00</b>	<b>56.702.242,00</b>	<b>60.586.292,00</b>	<b>64.736.388,00</b>	<b>235.091.922,00</b>

*[Signature]*  
**EDSON LOPES CAVALCANTE**  
 PREFEITO

*[Signature]*  
**HILDEBRANDO CARVALHO**  
 DEFEITAS  
 CONTADOR CRC 026891

*[Signature]*  
**WAGNER COSTA MATTIAS**  
 CONTROLADOR INTERNO

*[Signature]*  
**ILDEREISSON CHAVES DE**  
 CARVALHO  
 SEC. DE FINANÇAS

**Prefeitura Municipal de Lagoa do Ouro**

Secretaria de Finanças

Departamento de Contabilidade - PPA-Plano Plurianual - 2022 a 2025 - R\$ 1,00

Anexo X - Quantitativo de Programas e Ações por Órgão

Orgão/Unidades Orçamentárias	Programas Próprios	Ações Próprias
<b>00 CAMARA MUNICIPAL</b>	<b>2</b>	<b>2</b>
10.101 CORPO DELIBERATIVO E SECRETARIA DA CÂMARA	2	2
<b>01 GABINETE DO PREFEITO</b>	<b>4</b>	<b>4</b>
20.102 SECRETARIA DO GABINETE DO PREFEITO	1	1
20.106 ASSESSORIA JURIDICA	1	1
20.107 SECRETARIA GERAL DE CONTROLE INTERNO	1	1
20.108 COORDENADORIA MUNICIPAL DE POLITICAS PARA MULHERES	1	1
<b>02 SECRETARIA DE GOVERNO</b>	<b>1</b>	<b>1</b>
20.201 GABINETE DO SECRETARIO	1	1
<b>03 SECRETARIA DE ADMINISTRAÇÃO E PLANEJAMENTO</b>	<b>3</b>	<b>4</b>
20.301 GABINETE DO SECRETÁRIO	1	2
20.303 DEPARTAMENTO DE RECURSOS HUMANOS	2	2
<b>04 SECRETARIA DA FAZENDA MUNICIPAL</b>	<b>7</b>	<b>9</b>
20.401 GABINETE DO SECRETARIO	2	2
20.402 DEPARTAMENTO DE RECEITAS E OUTRAS FONTES	1	1
20.404 DEPARTAMENTO DE CONTABILIDADE	4	6
<b>05 SECRETARIA DE TRANSPORTE</b>	<b>2</b>	<b>2</b>
20.501 GABINETE DO SECRETARIO	1	1
20.502 DEPARTAMENTO DE TRANSPORTE	1	1
<b>06 SECRETARIA DE SAÚDE</b>	<b>7</b>	<b>22</b>
20.601 GABINETE DO SECRETARIO DE SAUDE	1	3
20.602 FUNDO MUNICIPAL DE SAÚDE	6	19
<b>SECRETARIA MUNICIPAL DE EDUCAÇÃO, CULTURA E ESPORTES</b>	<b>17</b>	<b>49</b>
20.701 GABINETE DO SECRETÁRIO DE EDUCAÇÃO	1	2
20.702 DEPARTAMENTO DE ENSINO	9	20
20.703 DEPARTAMENTO DE CULTURA	1	3
20.704 DEPARTAMENTO DE ESPORTES	1	6
20.706 FUNDEB	5	18
<b>08 SECRETARIA DE SERVIÇOS PÚBLICOS</b>	<b>25</b>	<b>29</b>
20.801 GABINETE DO SECRETARIO OE SERVIÇOS PUBLICOS	1	1
20.802 DEPARTAMENTO OE SERVIÇOS PÚBLICOS	9	10
20.803 DEPARTAMENTO ESPECIAL DE OBRAS	13	16
20.805 FUNDO DE DESENVOLVIMENTO DO MUNICÍPIO DE LAGOA DO OURO	2	2
<b>09 SECRETARIA DE AGRICULTURA</b>	<b>4</b>	<b>4</b>
20.901 GABINETE DO SECRETÁRIO DE AGRICULTURA	1	1
20.902 DEPARTAMENTO DE AGROPECUÁRIA	1	1
20.903 DEPARTAMENTO DE ABASTECIMENTO	2	2
<b>10 SECRETARIA MUNICIPAL DE ASSISTÊNCIA SOCIAL</b>	<b>14</b>	<b>28</b>
21.001 GABINETE DO SECRETARIO	1	4
21.002 FUNDO MUNICIPAL DE ASSISTÊNCIA SOCIAL	10	19
21.003 FUNDO MUNICIPAL DA CRIANÇA E DO ADOLESCENTE	2	4
21.004 FUNDO MUNICIPAL DO IDOSO	1	1
<b>11 INSTITUTO DE PREVIDÊNCIA DOS SERV. DE LAGOA DO OURO</b>	<b>3</b>	<b>5</b>
21.101 INSTITUTO DE PREVIDÊNCIA DOS SERV. DE LAGOA DO OURO-IPSELO	3	5
<b>Total Geral</b>	<b>89</b>	<b>159</b>

  
HILDEBRANDO CARVALHO  
DE FREITAS  
CONTADOR CRC 026891





**Prefeitura Municipal de Lagoa do Ouro**

Secretaria de Finanças

Departamento de Contabilidade - PPA-Plano Plurianual - 2022 à 2025 - R\$ 1,00

Anexo X - Quantitativo de Programas e Ações por Órgão

Órgão/Unidades Orçamentárias	Programas Próprios	Ações Próprias
<p><i>[Handwritten Signature]</i> EDSON LOPES CAVALCANTE PREFEITO</p>	<p><i>[Handwritten Signature]</i> WAGNER COSTA MATIAS CONTROLADOR INTERNO</p>	<p><i>[Handwritten Signature]</i> ILDERLIDSON CHAVES DE CARVALHO SEC. DE FINANÇAS</p>



PORTAL DA TRANSPARENCIA  
<http://cloud.it-solucoes.inf.br/transparenciaMunicipal/download/57-20230623202751.pdf>  
 assinado por: idUser 83



### Prefeitura Municipal de Lagoa do Curto

Secretaria de Finanças

Departamento de Contabilidade - PPA-Plano Plurianual - 2022 à 2025 - R\$ 1,00

Anexo XII - Despesas por Programas, Ações e Fonte de Recursos por Órgão

#### Programas e Ações por Órgão

	2022		2023		2024		2025		Total
	Meta Física	Valor	Meta Física	Valor	Meta Física	Valor	Meta Física	Valor	
<b>4 SECRETARIA DA FAZENDA MUNICIPAL</b>	<b>12</b>	<b>3.507.675,00</b>	<b>12</b>	<b>3.747.958,00</b>	<b>12</b>	<b>4.004.692,00</b>	<b>12</b>	<b>4.279.009,00</b>	<b>14.539.334,00</b>
Programa: 0406 Gestão Financeira e Orçamentária	1	429.457,00	1	458.877,00	1	490.309,00	1	523.895,00	1.902.538,00
Objetivo: MANTER A ESTRUTURA DA SECRETARIA NO QUE SE REFERE AS DESPESAS DE CUSTEIO, PESSOAL E OUTRAS NECESSÁRIAS AO BOM FUNCIONAMENTO DA MESMA.									
MacroObjetivo: Pendente									
Público Alvo: População									
Indicadores									
Indicador Em aprovação									
Fonte 1									
Referência Atual 1									
Referência Esperada 1									
Ação: 2023	1	429.457,00	1	458.877,00	1	490.309,00	1	523.895,00	1.902.538,00
Unid. Orçamentária: DEPARTAMENTO DE CONTABILIDADE									
Unid. Medida: PROPORCIONAR 100% DE FUNCIONAMENTO DAS ATIVIDADES DA SECRETARIA PARA MAIOR CONTROLE E MAIS EFICIENTE NOS SERVIÇOS PÚBLICOS									
Local: Aus Metas:									
Fonte de Recursos									
15001000 Recursos Livres (Ordinário)		429.457,00		458.877,00		490.309,00		523.895,00	1.902.538,00




**Prefeitura Municipal de Lagoa do Ouro**  
 Secretaria de Finanças

Departamento de Contabilidade - PPA-Plano Plurianual - 2022 à 2025 - R\$ 1,00  
 Anexo XII - Despesas por Programas, Ações e Fonte de Recursos por Órgão

Programas e Ações por Órgão	2022		2023		2024		2025		Total	
	Meta Física	Valor	Meta Física	Valor	Meta Física	Valor	Meta Física	Valor	Meta Física	Valor
<b>SECRETARIA DA FAZENDA MUNICIPAL</b>	12	3.507.675,00	12	3.747.958,00	12	4.004.692,00	12	4.279.009,00	48	15.539.334,00
Programa: 9999 RESERVA DE CONTINGÊNCIA	1	2.422.293,00	1	2.588.220,00	1	2.765.513,00	1	2.954.951,00	4	10.730.977,00
Objetivo: RESERVA DE CONTINGÊNCIA										
MacroObjetivo: Pendente										
Público Alvo: População										
Indicadores										
Indicador: Ibm apuração										
Fonte: I										
Referência Atual I										
Referência Esperada I										
Ação: 9999 RESERVA DE CONTINGÊNCIA	1	2.422.293,00	1	2.588.220,00	1	2.765.513,00	1	2.954.951,00	4	10.730.977,00
Unid.Organizatória: DEPARTAMENTO DE CONTABILIDADE										
Produto:										
Unid.Medida:										
Local das Medidas:										
Fonte de Recursos										
150010100 Recursos Livres (Ordinário)		2.422.293,00		2.588.220,00		2.765.513,00		2.954.951,00		10.730.977,00



Programas e Ações por Órgão	2022		2023		2024		2025		Total	
	Meta Física	Valor	Meta Física	Valor	Meta Física	Valor	Meta Física	Valor	Meta Física	Valor
<b>5 SECRETARIA DE TRANSPORTE</b>										
Programa 0403 Gestão Administrativa do Município	2	303.679,00	2	324.486,00	2	346.711,00	2	370.458,00	8	1.345.334,00
Objetivo DESENVOLVER AÇÕES VISANDO A PARTICIPAÇÃO DE RECURSOS HUMANOS, FINANCEIROS E INSTITUCIONAIS DO SETOR PÚBLICO ASSEGURANDO EFICIÊNCIA E CONTROLE DA GESTÃO INCLUINDO AQUISIÇÃO DE EQUIPAMENTOS E MATERIAIS PERMANENTES PARA MANUTENÇÃO DOS DEPARTAMENTOS DOS BENS MOVEIS E IMOVEIS, ADMINISTRAÇÃO DE COMPRAS E SERVIÇOS, PAGAMENTO DAS OBRIGAÇÕES E ENCARGOS DIVERSOS	2	303.679,00	2	324.486,00	2	346.711,00	2	370.458,00	8	1.345.334,00
MacroObjetivo Pendente										
Público Alvo População										
<b>Indicadores</b>										
Indicador Em aprovação										
Fonte 1										
<b>Referência Atual 1</b>										
<b>Referência Esperada 1</b>										
<b>Ação: 2003 MANUTENÇÃO DAS ATIVIDADES DE COORDENAÇÃO E CONTROLE DOS SERVIÇOS DO GABINETE DO SECRETARIO</b>										
Unid Orçamentaria GABINETE DO SECRETARIO										
Finalidade GERENCIAMENTO E MAXIMIZAÇÃO DA APLICAÇÃO DOS RECURSOS FINANCEIROS DISPONÍVEIS A FIM DE OFERECER SERVIÇOS E INFORMAÇÕES COM AGILIDADE, EFICIÊNCIA, TRANSPARENCIA NO ATENDIMENTO AO PÚBLICO INTERNO E EXTERNO, OFERECER SUPORTE ADMINISTRATIVO AS ÁREAS FINIS DA SECRETARIA, POSSIBILITANDO O DESENVOLVIMENTO PLENO DE SUAS ATIVIDADES, MELHORIA NAS CONDIÇÕES DE TRABALHO E NO ATENDIMENTO DO PÚBLICO	1	35.788,00	1	38.242,00	1	40.860,00	1	43.657,00	4	158.547,00
Produto										
Unid Medida										
Local das Metas										
<b>Fonte de Recursos</b>										
<b>15001000 Recursos Livres (Ordinário)</b>										
		35.788,00		38.242,00		40.860,00		43.657,00		158.547,00




**Prefeitura Municipal de Lagoa do Ouro**

Secretaria de Finanças

Departamento de Contabilidade - PPA-Plano Plurianual - 2022 à 2025 - R\$ 1,00

Anexo XII - Despesas por Programas, Ações e Fonte de Recursos por Órgão

Programas e Ações por Órgão												
Programa	Objetivo	2022		2023		2024		2025		Total		
		Meta Física	Valor	Meta Física	Valor	Meta Física	Valor	Meta Física	Valor	Meta Física	Valor	
5	<b>SECRETARIA DE TRANSPORTE</b>	2	303.679,00	2	324.486,00	2	346.711,00	2	370.458,00	8	1.345.334,00	
	Questão Administrativa do Município	2	303.679,00	2	324.486,00	2	346.711,00	2	370.458,00	8	1.345.334,00	
	Objetivo DESENVOLVER AÇÕES VISANDO A PARTICIPAÇÃO DE RECURSOS HUMANOS, FINANCEIROS E INSTITUCIONAIS DO SETOR PÚBLICO ASSSEGURANDO EFICIÊNCIA E CONTROLE DA GESTÃO, INCLUINDO AQUISIÇÃO DE EQUIPAMENTOS E MATERIAIS PERMANENTES PARA MANUTENÇÃO DOS DEPARTAMENTOS DOS BENS MÓVEIS E IMÓVEIS, ADMINISTRAÇÃO DE COMPRAS E SERVIÇOS, PAGAMENTO DAS OBRIGAÇÕES E ENCARGOS DIVERSOS											
	Macro Objetivo Pendente											
	Público-Alvo: População											
	<b>Indicadores</b>											
	Indicador Em apuramento											
	Fonte 1											
	Referência Atual 1											
	Referência Esperada 1											
	<b>Ação: 2024</b>											
	<b>MANUTENÇÃO DAS ATIVIDADES DE COORDENAÇÃO E CONTROLE DOS SERVIÇOS DO DEPARTAMENTO DE TRANSPORTE</b>											
	Unid Organizatória: DEPARTAMENTO DE TRANSPORTE											
	Finalidade: GERENCIAMENTO E MAXIMIZAÇÃO DA APLICAÇÃO DOS RECURSOS FINANCEIROS DISPONÍVEIS A FIM DE OFERECER SERVIÇOS E INFORMAÇÕES COM AGILIDADE, EFICIÊNCIA, TRANSPARENCIA NO ATENDIMENTO AO PÚBLICO INTERNO E EXTERNO, OFERECER SUPORTE ADMINISTRATIVO AS ÁREAS FIN DA SECRETARIA POSSIBILITANDO O DESENVOLVIMENTO PLENO DE SUAS ATIVIDADES, MELHORIA NAS CONDIÇÕES DE TRABALHO E NO ATENDIMENTO DO PÚBLICO											
	Produto											
	Unid Medido											
	Local das Metas											
	<b>Fonte de Recursos</b>											
	<b>15001000 Recursos Livres (Ordinário)</b>											
		1	267.891,00	1	286.244,00	1	305.851,00	1	326.801,00	4	1.186.787,00	
			267.891,00		286.244,00		305.851,00		326.801,00		1.186.787,00	



**Prefeitura Municipal de Lagoa do Ouro**

Secretaria de Finanças

Departamento de Contabilidade - PPA-Plano Plurianual - 2022 a 2025 - R\$ 1,00

Anexo XII - Despesas por Programas, Ações e Fonte de Recursos por Órgão

Programas e Ações por Órgão		2022		2023		2024		2025		Total	
Programa	Ação	Meta Física	Valor	Meta Física	Valor	Meta Física	Valor	Meta Física	Valor	Meta Física	Valor
6	<b>SECRETARIA DE SAUDE</b>	<b>47</b>	<b>10.829.396,00</b>	<b>47</b>	<b>11.571.248,00</b>	<b>47</b>	<b>12.363.840,00</b>	<b>47</b>	<b>13.210.756,00</b>	<b>188</b>	<b>47.975.240,00</b>
	Programa 0901 - ENCARGOS ESPECIAIS	3	15.000,00	3	16.029,00	3	17.124,00	3	18.207,00	12	66.450,00
	MacroObjetivo - Permanente										
	Publico Alvo - População										
	Indicadores										
	Indicador Em apuração										
	Fonte 1										
	Referência Atual 1										
	Referência Esperada 1										
	Ação: 0006 - INDENIZACÕES E RESTITUICÕES DIVERSAS	1	10.000,00	1	10.686,00	1	11.416,00	1	12.198,00	4	44.300,00
	Unid Organizatona - FUNDO MUNICIPAL DE SAUDE										
	Finalidade - INDENIZACÕES E RESTITUICÕES DE DIVERSAS DIVIDAS AGRIGADAS DO SETOR PUBLICO-FUNCOMUNICIPAL DE SAUDE										
	Produto										
	Unid Medida										
	Local das Metas										
	Fonte de Recursos										
	15001002 - Recursos não Vinculados de Impostos - Saúde		5.000,00		5.343,00		5.708,00		6.099,00		22.150,00
	16000000 - Transferências Fundo a Fundo de Recursos do SUS provenientes do Governo Federal - Bloco de Manutenção das Ações e Serviços Públicos de Saúde		5.000,00		5.343,00		5.708,00		6.099,00		22.150,00
	Ação: 0010 - PAGAMENTO DE PRECATORIOS JUDICIAIS	1	5.000,00	1	5.343,00	1	5.708,00	1	6.099,00	4	22.150,00
	Unid Organizatona - FUNDO MUNICIPAL DE SAUDE										
	Finalidade - PAGAMENTOS DE PRECATORIAS JUDICIAIS										
	Produto										
	Unid Medida										
	Local das Metas										
	Fonte de Recursos										
	15001002 - Recursos não Vinculados de Impostos - Saúde		5.000,00		5.343,00		5.708,00		6.099,00		22.150,00




**Prefeitura Municipal de Lagoa do Ouro**

Secretaria de Finanças

Departamento de Contabilidade - PPA-Plano Plurianual - 2022 à 2025 - R\$ 1,00

Anexo XII - Despesas por Programas, Ações e Fonte de Recursos por Órgão

Programas e Ações por Órgão		2022		2023		2024		2025		Total	
Meta Física	Valor	Meta Física	Valor	Meta Física	Valor	Meta Física	Valor	Meta Física	Valor	Meta Física	Valor
<b>6 SECRETARIA DE SAUDE</b>	<b>47</b>	<b>10.829.396,00</b>	<b>11.571.248,00</b>	<b>47</b>	<b>11.571.248,00</b>	<b>47</b>	<b>12.363.840,00</b>	<b>47</b>	<b>13.210.756,00</b>	<b>188</b>	<b>47.975.240,00</b>
Programa: 1001 - GESTÃO DO SUS	9	2.493.628,00	2.664.454,00	9	2.664.454,00	9	2.846.950,00	9	3.041.968,00	36	11.047.000,00
Objetivo: MELHORAR A ESTRUTURA E AO ATENDIMENTO AOS PACIENTES QUE NECESSITAM DOS SERVIÇOS DE SISTEMA DE SAÚDE MUNICIPAL											
Macro Objetivo: Pendente											
Público Alvo: População											
<b>Indicadores</b>											
Indicador: Em apuração											
Fonte: 1											
Referência Atual: 1											
Referência Esperada: 1											
<b>Ação: 1201 AQUISIÇÃO DE IMÓVEIS</b>	1	10.000,00	10.685,00	1	10.685,00	1	11.417,00	1	12.199,00	4	44.301,00
Unid Organizadora: GABINETE DO SECRETARIO DE SAUDE											
Finalidade: PROPORCIONAR O MELHOR ATENDIMENTO A TODA A POPULAÇÃO											
Produto											
Unid Medida											
Local das Metas											
<b>Fonte de Recursos</b>											
<b>15001002 Recursos não Vinculados de Impostos - Saúde</b>		10.000,00	10.685,00	1	10.685,00	1	11.417,00	1	12.199,00	4	44.301,00
<b>Ação: 1219 AQUISIÇÃO DE MOVEIS E EQUIPAMENTOS PARA GESTÃO DO SUS</b>	1	10.000,00	10.685,00	1	10.685,00	1	11.417,00	1	12.199,00	4	44.301,00
Unid Organizadora: FUNDO MUNICIPAL DE SAUDE											
Finalidade: AQUISIÇÃO DE EQUIPAMENTOS PARA ABERTURA/AMANHIO DO SERVIÇO PRESTATO A POPULAÇÃO											
Produto											
Unid Medida											
Local das Metas											
<b>Fonte de Recursos</b>											
<b>15001002 Recursos não Vinculados de Impostos - Saúde</b>		10.000,00	10.685,00	1	10.685,00	1	11.417,00	1	12.199,00	4	44.301,00
<b>Ação: 2200 MANUTENÇÃO DAS ATIVIDADES DA SECRETARIA DE SAÚDE</b>	1	551.128,00	588.882,00	1	588.882,00	1	629.219,00	1	672.319,00	4	2.441.548,00
Unid Organizadora: GABINETE DO SECRETARIO DE SAUDE											
Finalidade: FORTALECIMENTO E APOIO AO DESENVOLVIMENTO INSTITUCIONAL DA GESTÃO MUNICIPAL DO SISTEMA UNICO DE SAUDE											
Produto											
Unid Medida											
Local das Metas											
<b>Fonte de Recursos</b>											
<b>15001002 Recursos não Vinculados de Impostos - Saúde</b>		551.128,00	588.882,00	1	588.882,00	1	629.219,00	1	672.319,00	4	2.441.548,00



**Prefeitura Municipal de Lagoa do Ouro**

Secretaria de Finanças

Departamento de Contabilidade - PPA-Plano Plurianual - 2022 à 2025 - R\$ 1,00

Anexo XII - Despesas por Programas, Ações e Fonte de Recursos por Órgão

		2022		2023		2024		2025		Total	
		Meta Física	Valor	Meta Física	Valor	Meta Física	Valor	Meta Física	Valor	Meta Física	Valor
Programas e Ações por Órgão											
6	<b>SECRETARIA DE SAÚDE</b>	<b>47</b>	<b>10.829.396,00</b>	<b>47</b>	<b>11.571.248,00</b>	<b>47</b>	<b>12.363.840,00</b>	<b>47</b>	<b>13.210.756,00</b>	<b>188</b>	<b>47.975.240,00</b>
Programa	1004 GESTÃO DOS SUS	9	2.493.628,00	9	2.664.454,00	9	2.846.956,00	9	3.041.968,00	36	11.047.006,00
	Objetivo MELHORAR A ESTRUTURA E AO ATENDIMENTO AOS PACIENTES QUE NECESSITAM DOS SERVIÇOS DE SISTEMA DE SAÚDE MUNICIPAL										
	Macros Objeto Pendente Público-Alvo População										
	<b>Indicadores</b>										
	Indicador Em aprovação										
	Fonte 1										
	Referência Atual 1										
	Referência Esperada 1										
Ação:	<b>2201 FORTALECIMENTO DO CONTROLE SOCIAL-CONSELHO MUNICIPAL DE SAÚDE</b>	1	5.000,00	1	5.345,00	1	5.710,00	1	6.100,00	4	22.155,00
	Unid Organizadora GABINETE DO SECRETARIO DE SAÚDE										
	Funidade FORTALECIMENTO E APOIO AO DESENVOLVIMENTO INSTITUCIONAL DA GESTÃO MUNICIPAL DO SISTEMA UNICO DE SAÚDE										
	Produto										
	Unid Medida										
	Local das Metas										
	<b>Fonte de Recursos</b>										
	<b>15001002 Recursos não Vinculados de Impostos - Saúde</b>		5.000,00		5.345,00		5.710,00		6.100,00		22.155,00
Ação:	<b>2202 MANUTENÇÃO DO FUNDO MUNICIPAL DE SAÚDE</b>	1	1.857.500,00	1	1.984.743,00	1	2.120.693,00	1	2.265.959,00	4	8.228.895,00
	Unid Organizadora FUNDO MUNICIPAL DE SAÚDE										
	Funidade FORTALECIMENTO E APOIO AO DESENVOLVIMENTO INSTITUCIONAL DA GESTÃO MUNICIPAL DO SISTEMA UNICO DE SAÚDE										
	Produto										
	Unid Medida										
	Local das Metas										
	<b>Fonte de Recursos</b>										
	<b>15001002 Recursos não Vinculados de Impostos - Saúde</b>		1.841.500,00		1.967.646,00		2.102.426,00		2.246.441,00		8.158.013,00
	<b>16000000 Transfêrencias Fundo a Fundo de Recursos do SUS provenientes do Governo Federal - Bloco de Manutenção das Ações e Serviços Públicos de Saúde</b>		15.000,00		16.028,00		17.128,00		18.298,00		66.451,00
	<b>16210000 Transfêrencias Fundo a Fundo de Recursos do SUS provenientes do Governo Estadual</b>		1.000,00		1.069,00		1.142,00		1.220,00		4.431,00



**Prefeitura Municipal de Lagoa do Ouro**

Secretaria de Finanças

Departamento de Contabilidade - PPA-Plano Plurianual - 2022 à 2025 - R\$ 1,00

Anexo XII - Despesas por Programas, Ações e Fonte de Recursos por Órgão


Programas e Ações por Órgão		2022		2023		2024		2025		Total	
Programa	Objetivo	Meta Física	Valor	Meta Física	Valor	Meta Física	Valor	Meta Física	Valor	Meta Física	Valor
6	SECRETARIA DE SAUDE	47	10.829.396,00	47	11.571.248,00	47	12.363.840,00	47	13.210.756,00	188	47.975.240,00
	Programa 1001 GESTÃO DOS SUS	9	2.493.628,00	9	2.664.454,00	9	2.846.956,00	9	3.041.968,00	36	11.047.006,00
	Objetivo MELHORAR A ESTRUTURA E AO ATENDIMENTO AOS PACIENTES QUE NECESSITAM DOS SERVIÇOS DE SISTEMA DE SAÚDE MUNICIPAL										
	Macro Objetivo Pendente										
	Publico Alvo População										
	<b>Indicadores</b>										
	Indicador (em apuração)										
	<b>Fonte 1</b>										
	<b>Referência Atual 1</b>										
	<b>Referência Esperada 1</b>										
	<b>Ação: 2214 ENFRENTAMENTO DA EMERGÊNCIA COVID 19</b>										
	Unid Organizadora FUNDO MUNICIPAL DE SAÚDE										
	Finalidade FORTALECIMENTO E APOIO AO DESENVOLVIMENTO INSTITUCIONAL DA GESTÃO MUNICIPAL DO SISTEMA UNICO DE SAÚDE E ENFRENTAMENTO A COVID										
	Produto										
	Unid Medida										
	Local das Metas										
	<b>Fonte de Recursos</b>										
	15001002 Recursos não Vinculados de Impostos - Saúde		34.000,00		36.332,00		38.816,00		41.475,00		150.623,00
	189990000 Outros Recursos Vinculados		26.000,00		27.782,00		29.684,00		31.717,00		115.183,00



**Prefeitura Municipal de Lagoa do Ouro**  
 Secretaria de Finanças

Departamento de Contabilidade - PPA-Plano Plurianual - 2022 a 2025 - R\$ 1,00  
 Anexo XII - Despesas por Programas, Ações e Fonte de Recursos por Órgão

		2022		2023		2024		2025		Total	
		Meta Física	Valor	Meta Física	Valor	Meta Física	Valor	Meta Física	Valor	Meta Física	Valor
Programas e Ações por Órgão											
<b>6</b>	<b>SECRETARIA DE SAUDE</b>	<b>47</b>	<b>10.829.396,00</b>	<b>47</b>	<b>11.571.248,00</b>	<b>47</b>	<b>12.363.840,00</b>	<b>47</b>	<b>13.210.756,00</b>	<b>188</b>	<b>47.975.240,00</b>
Programa	1002 ATENÇÃO PRIMARIA	10	4.412.000,00	10	4.714.225,00	10	5.037.148,00	10	5.382.191,00	40	19.545.564,00
	Objetivo MANUTENÇÃO DAS ESTRATEGIAS DE SAUDE DA FAMILIA E A REDE BASICA DE SAUDE										
	MacroObjetivo Tendente										
	Público Alvo População										
	<b>Indicadores</b>										
	Indicador: Entregabilidade										
	Fonte 1										
	Referência Atual 1										
	Referência Esperada 1										
Ação:	<b>1202 CONSTRUÇÃO, REFORMA E/OU AMPLIAÇÃO DE UNIDADES BÁSICAS DE SAÚDE</b>										
Unid Organizatoria	FUNDO MUNICIPAL DE SAUDE										
Finalidade	PROPORCIONAR MELHOR ALENDIRAMENTO NA REDE FISICA DOS POSTOS DE SAUDE - ATRIBUIÇÃO										
Produto											
Unid Medida											
Local das Metas											
<b>Fonte de Recursos</b>											
	15001002 Recursos não Vinculados de Impostos - Saúde		342.000,00		365.427,00		390.459,00		417.205,00		1.515.091,00
	16010000 Transferências Fundo a Fundo de Recursos do SUS provenientes do Governo Federal - Bloco de Estruturação da Rede de Serviços Públicos de Saúde		300.000,00		320.550,00		342.808,00		365.969,00		1.329.027,00
			40.000,00		42.740,00		45.668,00		48.796,00		177.204,00
	16210000 Transferências Fundo a Fundo de Recursos do SUS provenientes do Governo Estadual		2.000,00		2.137,00		2.283,00		2.441,00		8.860,00
<b>Ação: 1203 AQUISIÇÃO DE IMOVEIS</b>											
Unid Organizatoria	FUNDO MUNICIPAL DE SAUDE										
Finalidade	COMPRA DE TERRENO PARA AMPLIAÇÃO DO HOSPITAL										
Produto											
Unid Medida											
Local das Metas											
<b>Fonte de Recursos</b>											
	15001002 Recursos não Vinculados de Impostos - Saúde		10.000,00		10.686,00		11.416,00		12.198,00		44.300,00
	16010000 Transferências Fundo a Fundo de Recursos do SUS provenientes do Governo Federal - Bloco de Estruturação da Rede de Serviços Públicos de Saúde		5.000,00		5.343,00		5.708,00		6.099,00		22.150,00
			5.000,00		5.343,00		5.708,00		6.099,00		22.150,00




**Prefeitura Municipal de Lagoa do Ouro**  
 Secretaria de Finanças  
 Departamento de Contabilidade - PPA-Plano Plurianual - 2022 à 2025 - R\$ 1,00  
 Anexo XII - Despesas por Programas, Ações e Fonte de Recursos por Órgão

		2022		2023		2024		2025		Total	
		Meta Física	Valor	Meta Física	Valor	Meta Física	Valor	Meta Física	Valor	Meta Física	Valor
Programas e Ações por Órgão											
<b>6</b>	<b>SECRETARIA DE SAÚDE</b>	<b>47</b>	<b>10.829.396,00</b>	<b>47</b>	<b>11.571.248,00</b>	<b>47</b>	<b>12.363.840,00</b>	<b>47</b>	<b>13.210.756,00</b>	<b>188</b>	<b>47.975.240,00</b>
Programa	1002 - ATENÇÃO PRIMÁRIA DE SAÚDE	10	4.412.000,00	10	4.714.225,00	10	5.037.148,00	10	5.382.191,00	40	19.545.564,00
Objetivo	MANUTEN AS ESTRATÉGIAS DE SAÚDE DA FAMÍLIA E A REDE BÁSICA DE SAÚDE										
Macro Objeto	Pendente										
Publco/Alvo	População										
<b>Indicadores</b>											
Indicador em apuração											
Fonte 1											
<b>Referência Atual 1</b>											
<b>Referência Esperada 1</b>											
<b>Ação: 1204</b>	<b>AQUISIÇÃO DE BENS MOVEIS, EQUIPAMENTOS, VEICULOS E OUTROS PARA ATENÇÃO BÁSICA</b>										
Unid Organizat	FUNDO MUNICIPAL DE SAÚDE										
Finalidade	MELHORAR A ESTRUTURA DOS POSTOS DE SAÚDE DO MUNICÍPIO										
Produto											
Unid Mensid											
Local das Metas											
<b>Fonte de Recursos</b>											
<b>15001002 Recursos não Vinculados de Impostos - Saúde</b>											
<b>16010000</b>	<b>Transferências Fundo a Fundo de Recursos do SUS provenientes do Governo Federal - Bloco de Estruturação da Rede de Serviços Públicos de Saúde</b>										
<b>16210000</b>	<b>Transferências Fundo a Fundo de Recursos do SUS provenientes do Governo Estadual</b>										
		217.000,00	231.865,00	1	231.865,00	1	247.747,00	1	264.718,00	4	964.330,00
		200.000,00	213.700,00								
		19.000,00	10.665,00								
		7.000,00	7.480,00								
		7.000,00	7.480,00								
		3.843.000,00	4.106.247,00	1	4.106.247,00	1	4.387.526,00	1	4.688.070,00	4	17.024.843,00
<b>Ação: 2236</b>	<b>MANUTENÇÃO DAS AÇÕES E SERV. PÚBLICOS EM SAÚDE - ATENÇÃO PRIMÁRIA</b>										
Unid Organizat	FUNDO MUNICIPAL DE SAÚDE										
Finalidade	IMPLEMENTAR AÇÕES BÁSICAS DE SAÚDE PARA GARANTIR O PRINCÍPIO DA UNIVERSALIDADE DO SISTEMA ÚNICO DE SAÚDE - SUS										
Produto											
Unid Mensid											
Local das Metas											
<b>Fonte de Recursos</b>											
<b>15001002 Recursos não Vinculados de Impostos - Saúde</b>											
<b>16000000</b>	<b>Transferências Fundo a Fundo de Recursos do SUS provenientes do Governo Federal - Bloco de Manutenção das Ações e Serviços Públicos de Saúde</b>										
		861.000,00	919.979,00								
		2.982.000,00	3.186.268,00								
		1.050.333,00	982.998,00								
		3.637.737,00	3.404.528,00								
		1.050.333,00	982.998,00								
		3.637.737,00	3.404.528,00								
		3.814.310,00	3.814.310,00								
		13.210.533,00	13.210.533,00								



assinado por: idUser 83

PORTAL DA TRANSPARENCIA  
<http://cloud-it-solucoes.inf.br/transparenciaMunicipal/download/57-20230623202751.pdf>



**Prefeitura Municipal de Lagoa do Ouro**  
 Secretaria de Finanças

Departamento de Contabilidade - PPA-Plano Plurianual - 2022 à 2025 - R\$ 1,00

**Anexo XII - Despesas por Programas, Ações e Fonte de Recursos por Órgão**

		2022		2023		2024		2025		Total	
		Meta Física	Valor	Meta Física	Valor	Meta Física	Valor	Meta Física	Valor	Meta Física	Valor
Programas e Ações por Órgão											
<b>6</b>	<b>SECRETARIA DE SAUDE</b>	<b>47</b>	<b>10.829.396,00</b>	<b>47</b>	<b>11.571.248,00</b>	<b>47</b>	<b>12.363.840,00</b>	<b>47</b>	<b>13.210.756,00</b>	<b>188</b>	<b>47.975.240,00</b>
Programa	1003 ATENÇÃO ESPECIALIZADA	12	3.079.000,00	12	3.289.917,00	12	3.515.200,00	12	3.756.065,00	48	13.640.251,00
	Objetivo AMPLIAR O ACESSO DA POPULAÇÃO AOS SERVIÇOS AMBULATORIAIS E HOSPITALARES DO SISTEMA UNICO DE SAUDE										
	Macro Objeto Pendente										
	Público-Alvo Em aplicação										
<b>Indicadores</b>											
	Indicador Em aplicação										
<b>Fonte</b>											
	Fonte Atual										
	Referência Esperada										
<b>Ação: 1043</b>	<b>CONSTRUÇÃO, REFORMA E/OU AMPLIAÇÃO DO HOSPITAL MUNICIPAL</b>	1	305.000,00	1	325.893,00	1	348.216,00	1	372.068,00	4	1.351.177,00
	Unid Organizatária FUNDO MUNICIPAL DE SAUDE										
	Finalidade PROPORCIONAR MELHOR ATENDIMENTO NA REDE FISICA HOSPITALAR A POPULAÇÃO										
	Produto										
	Unid Medida										
	Local das Metas										
<b>Fonte de Recursos</b>											
	15001002 Recursos não Vinculados de Impostos - Saúde		300.000,00		320.850,00		342.808,00		365.369,00		1.329.027,00
	16210000 Transferências Fundo a Fundo de Recursos do SUS provenientes do Governo Estadual		5.000,00		5.043,00		5.708,00		6.099,00		22.150,00
<b>Ação: 1214</b>	<b>CONSTRUÇÃO, REFORMA E/OU AMPLIAÇÃO DAS UNIDADES DA REDE DE SERVIÇOS DE ATENÇÃO ESPECIALIZADA</b>	1	180.000,00	1	192.330,00	1	205.804,00	1	219.582,00	4	797.416,00
	Unid Organizatária FUNDO MUNICIPAL DE SAUDE										
	Finalidade PROPORCIONAR MELHOR ATENDIMENTO NA REDE FISICA DA ATENÇÃO ESPECIALIZADA A POPULAÇÃO										
	Produto										
	Unid Medida										
	Local das Metas										
<b>Fonte de Recursos</b>											
	15001002 Recursos não Vinculados de Impostos - Saúde		90.000,00		96.165,00		102.752,00		107.791,00		398.708,00
	16010000 Transferências Fundo a Fundo de Recursos do SUS provenientes do Governo Federal - Bloco de Estruturação da Rede de Serviços Públicos de Saúde		90.000,00		96.165,00		102.752,00		107.791,00		398.708,00



Departamento de Contabilidade - PPA-Plano Plurianual - 2022 à 2025 - R\$ 1,00  
 Anexo XII - Despesas por Programas, Ações e Fonte de Recursos por Órgão

		2022		2023		2024		2025		Total	
		Meta Física	Valor	Meta Física	Valor	Meta Física	Valor	Meta Física	Valor	Meta Física	Valor
Programas e Ações por Órgão											
<b>6</b>	<b>SECRETARIA DE SAÚDE</b>	<b>47</b>	<b>10.829.396,00</b>	<b>47</b>	<b>11.571.248,00</b>	<b>47</b>	<b>12.363.840,00</b>	<b>47</b>	<b>13.210.756,00</b>	<b>188</b>	<b>47.975.240,00</b>
Programa	1003 ATENÇÃO ESPECIALIZADA	12	3.079.000,00	12	3.289.917,00	12	3.513.209,00	12	3.786.065,00	48	13.640.251,00
Objetivo	AMPLIAR O ACESSO DA POPULAÇÃO AOS SERVIÇOS AMBULATORIAIS E HOSPITALARES DO SISTEMA UNICO DE SAÚDE										
Macro Objetivo	Pendente										
Publico Alvo	Em apuração										
<b>Indicadores</b>											
Indicador Em apuração											
Fonte											
Referência Atual											
Referência Esperada											
Ação:	1215 AQUISIÇÃO DE VEÍCULOS, EQUIPAMENTOS, MOVEIS E OUTROS PARA A ATENÇÃO ESPECIALIZADA	1	351.000,00	1	375.044,00	1	400.734,00	1	428.183,00	4	1.554.965,00
Unid Organizatória	FUNDO MUNICIPAL DE SAÚDE										
Finalidade	AQUISIÇÃO DE VEÍCULOS E EQUIPAMENTOS PARA APERFEIÇOAMENTO DO SERVIÇO PRESTADO A POPULAÇÃO PELA ATENÇÃO ESPECIALIZADA										
Produto											
Unid Medida											
Local das Metas											
<b>Fonte de Recursos</b>											
15001002	Recursos não Vinculados de Impostos - Saúde		250.000,00		267.125,00		285.423,00		304.975,00		1.107.523,00
16010000	Transferências Fundo a Fundo de Recursos do SUS provenientes do Governo Federal - Bloco de Estruturação da Rede de Serviços Públicos de Saúde		100.000,00		106.850,00		114.369,00		121.990,00		443.009,00
16210000	Transferências Fundo a Fundo de Recursos do SUS provenientes do Governo Estadual		1.000,00		1.069,00		1.142,00		1.220,00		4.431,00
Ação:	1216 AQUISIÇÃO DE IMÓVEIS DESTINADOS A ATENÇÃO ESPECIALIZADA	1	10.000,00	1	10.680,00	1	11.416,00	1	12.198,00	4	44.300,00
Unid Organizatória	FUNDO MUNICIPAL DE SAÚDE										
Finalidade	COMPRA DE TERRENO PARA ATENÇÃO ESPECIALIZADA										
Produto											
Unid Medida											
Local das Metas											
<b>Fonte de Recursos</b>											
15001002	Recursos não Vinculados de Impostos - Saúde		5.000,00		5.343,00		5.708,00		6.099,00		22.150,00
16010000	Transferências Fundo a Fundo de Recursos do SUS provenientes do Governo Federal - Bloco de Estruturação da Rede de Serviços Públicos de Saúde		5.000,00		5.343,00		5.708,00		6.099,00		22.150,00




**Prefeitura Municipal de Lagoa do Ouro**  
 Secretaria de Finanças

Departamento de Contabilidade - PPA-Plano Plurianual - 2022 à 2025 - R\$ 1,00  
 Anexo XII - Despesas por Programas, Ações e Fonte de Recursos por Órgão

		2022		2023		2024		2025		Total	
		Meta Física	Valor	Meta Física	Valor	Meta Física	Valor	Meta Física	Valor	Meta Física	Valor
6	<b>SECRETARIA DE SAUDE</b>	<b>47</b>	<b>10.829.396,00</b>	<b>47</b>	<b>11.571.248,00</b>	<b>47</b>	<b>12.363.840,00</b>	<b>47</b>	<b>13.210.756,00</b>	<b>188</b>	<b>47.975.240,00</b>
	Programa 1003 ATUACÃO ESPECIALIZADA	12	3.079.000,00	12	3.289.917,00	12	3.515.269,00	12	3.756.065,00	48	13.640.251,00
	Objetivo AMPLIAR O ACESSO DA POPULAÇÃO AOS SERVIÇOS AMBULATORIAIS E HOSPITALARES DO SISTEMA ÚNICO DE SAÚDE										
	Modalidade Objetivo Pendente										
	Público Alvo Em implantação										
	<b>Indicadores</b>										
	Indicador Em implantação										
	Fonte 1										
	Referência Atual I										
	Referência Esperada I										
	<b>Ação: 2247 MANUTENÇÃO DAS AÇÕES E SERV. PÚBLICOS EM SAÚDE-ATENÇÃO ESPECIALIZADA</b>										
	Unid Orçamentaria FUNDO MUNICIPAL DE SAÚDE		2.233.000,00		2.385.964,00		2.549.399,00		2.724.032,00		9.892.395,00
	Finalidade DESENVOLVER ATIVIDADES VISANDO Atingir os objetivos de ENSINO, PESQUISA E ATENDIMENTO AMBULATORIAL E HOSPITALAR INCLUINDO APOIO LABORATORIAL FORNECIMENTO DE MEDICAMENTO										
	Produto										
	Unid Medida		252.000,00		269.264,00		287.707,00		307.414,00		1.116.385,00
	Local das Metas		1.967.000,00		2.103.878,00		2.247.932,00		2.401.979,00		8.722.849,00
	<b>Fonte de Recursos</b>										
	15001002 Recursos não Vinculados de Impostos - Saúde										
	16000000 Transferências Fundo a Fundo de Recursos do SUS provenientes do Governo Federal - Bloco de Manutenção das Ações e Serviços Públicos de Saúde		12.000,00		12.822,00		13.760,00		14.639,00		53.161,00
	16210000 Transferências Fundo a Fundo de Recursos do SUS provenientes do Governo Estadual										



Programas e Ações por Órgão		2022		2023		2024		2025		Total	
Programa	Ação	Meta Física	Valor	Meta Física	Valor	Meta Física	Valor	Meta Física	Valor	Meta Física	Valor
6	SECRETARIA DE SAÚDE	47	10.829.396,00	47	11.571.248,00	47	12.363.840,00	47	13.210.756,00	188	47.975.240,00
	1004 ASSISTÊNCIA FARMACÉUTICA	3	208.000,00	3	222.251,00	3	237.471,00	3	253.739,00	12	921.461,00
	Objetivo DISTRIBUIÇÃO DE MEDICAMENTOS A POPULAÇÃO CARENTE- DO MUNICÍPIO										
	MacroObjetivo Pendente										
	Público Alvo População										
	Indicadores										
	Indicador   em aplicação										
	Fonte										
	Referência Atual										
	Referência Esperada										
	Ação: 2226 MANUTENÇÃO DO PROGRAMA ASSISTENCIA FARMACEUTICA	1	208.000,00	1	222.251,00	1	237.471,00	1	253.739,00	4	921.461,00
	Unid Organizatoria FUNDO MUNICIPAL DE SAUDE										
	Finalidade FETIVANDO O ACESSO, A QUALIDADE E A HUMANIZAÇÃO DA ASSISTENCIA FARMACEUTICA										
	Produto										
	Unid Medicao										
	Local das Metas										
	Fonte de Recursos										
	15001002 Recursos não Vinculados de Impostos - Saude										
	16000000 Transferências Fundo a Fundo de Recursos do SUS provenientes do Governo Federal - Bloco de Manutenção das Ações e Serviços Públicos de Saude	10.000,00	10.687,00								44.301,00
	16210000 Transferências Fundo a Fundo de Recursos do SUS provenientes do Governo Estadual	192.000,00	205.153,00								850.577,00
		6.000,00	6.411,00								26.580,00



## Prefeitura Municipal de Lagoa do Ouro

Secretaria de Finanças

Departamento de Contabilidade - PPA-Plano Plurianual - 2022 à 2025 - RS 1,00

Anexo XII - Despesas por Programas, Ações e Fonte de Recursos por Órgão

		2022		2023		2024		2025		Total	
		Meta Física	Valor	Meta Física	Valor	Meta Física	Valor	Meta Física	Valor	Meta Física	Valor
Programas e Ações por Órgão											
<b>6</b>	<b>SECRETARIA DE SAUDE</b>	<b>47</b>	<b>10.829.396,00</b>	<b>47</b>	<b>11.571.248,00</b>	<b>47</b>	<b>12.363.840,00</b>	<b>47</b>	<b>13.210.756,00</b>	<b>188</b>	<b>47.975.240,00</b>
Programa	1005 VIGILANCIA EM SAUDE	10	621.768,00	10	664.372,00	10	709.872,00	10	758.496,00	40	2.754.508,00
Objetivo	MELHORAR OS SERVIÇOS PRESTADOS PELO DEPARTAMENTO DE VIGILANCIA SANITARIA E REALIZAR FISCALIZAÇÃO SANITARIA EM ESTABELECIMENTOS, COMBATER AOS AGENTES PROMISSORES DE DOENÇAS ENDEMICAS										
Macro Objeto	Pendente										
Público Alvo	População										
<b>Indicadores</b>											
Indicador   m.apuracao											
<b>Fonte  </b>											
<b>Referência Atual  </b>											
<b>Referência Esperada  </b>											
<b>Ação: 1218</b>	<b>AQUISIÇÃO DE MOVEIS, VEICULOS E EQUIPAMENTOS PARA VIGILANCIA EM SAUDE</b>	1	300.000,00	1	320.550,00	1	342.508,00	1	365.969,00	4	1.329.027,00
Unid Organizatoria	FUNDO MUNICIPAL DE SAUDE										
Finalidade	AQUISIÇÃO DE VEICULOS E EQUIPAMENTOS PARA APERFEIÇOAMENTO DO SERVIÇO PRESTADO A POPULAÇÃO PELA VIGILANCIA EM SAUDE										
Produto											
Unid Medida											
Local das Metas											
<b>Fonte de Recursos</b>											
15001002 Recursos não Vinculados de Impostos - Saude			290.000,00		309.865,00		331.091,00		353.776,00		1.284.726,00
16010000 Transfêrencias Fundo a Fundo de Recursos do SUS provenientes do Governo Federal - Bloco de Estruturação da Rede de Serviços Públicos de Saude			10.000,00		10.685,00		11.417,00		12.199,00		44.301,00
<b>Ação: 1220</b>	<b>CONSTRUÇÃO, REFORMA E/OU AMPLIAÇÃO DAS UNIDADES DA REDE DE SERVIÇOS DE VIGILANCIA EM SAUDE</b>	1	3.000,00	1	3.206,00	1	3.425,00	1	3.660,00	4	13.291,00
Unid Organizatoria	FUNDO MUNICIPAL DE SAUDE										
Finalidade	MELHORIAS NA ESTRUTURA FISICA DA REDE DA VIGILANCIA EM SAUDE										
Produto											
Unid Medida											
Local das Metas											
<b>Fonte de Recursos</b>											
15001002 Recursos não Vinculados de Impostos - Saude			2.000,00		2.137,00		2.283,00		2.440,00		8.860,00
16010000 Transfêrencias Fundo a Fundo de Recursos do SUS provenientes do Governo Federal - Bloco de Estruturação da Rede de Serviços Públicos de Saúde			1.000,00		1.069,00		1.142,00		1.220,00		4.431,00



**Prefeitura Municipal de Lagoa do Ouro**

Secretaria de Finanças

Departamento de Contabilidade - PPA-Plano Plurianual - 2022 à 2025 - R\$ 1,00

Anexo XII - Despesas por Programas, Ações e Fonte de Recursos por Órgão

Programas e Ações por Órgão	2022		2023		2024		2025		Total	
	Meta Física	Valor	Meta Física	Valor	Meta Física	Valor	Meta Física	Valor	Meta Física	Valor
<b>6 SECRETARIA DE SAÚDE</b>	<b>47</b>	<b>10.829.396,00</b>	<b>47</b>	<b>11.571.248,00</b>	<b>47</b>	<b>12.363.840,00</b>	<b>47</b>	<b>13.210.756,00</b>	<b>188</b>	<b>47.975.240,00</b>
Programa 1005 VIGILÂNCIA EM SAÚDE	10	621.768,00	10	664.372,00	10	709.872,00	10	758.496,00	40	2.754.508,00
Objetivo MELHORAR OS SERVIÇOS PRESTADOS PELO DEPARTAMENTO DE VIGILÂNCIA SANITÁRIA E REALIZAR FISCALIZAÇÃO SANITÁRIA EM ESTABELECIMENTOS, COMBATER AOS AGENTES PROMISSORES DE DOENÇAS ENDEMICAS										
Macroobjetivo Fomentar										
Público-Alvo População										
<b>Indicadores</b>										
Indicador Em atualização										
Fonte 1										
Referência Atual 1										
Referência Esperada 1										
<b>Ação: 2231 INCENTIVO FINANCEIRO PARA EXECUÇÃO DE AÇÕES DE VIGILÂNCIA SANITÁRIA</b>	<b>1</b>	<b>105.000,00</b>	<b>1</b>	<b>112.100,00</b>	<b>1</b>	<b>119.878,00</b>	<b>1</b>	<b>128.092,00</b>	<b>4</b>	<b>465.169,00</b>
Unid Organizatória FUNDO MUNICIPAL DE SAÚDE										
Finalidade BUSCAR-SE ESTABELEÇER A PROMOÇÃO A SAÚDE, SURTIENDO TAMBÉM A NECESSIDADE DE COMBATER AS ENDEMIAS TROPICAS TRANSMISSÍVEIS POR VETORES E HOSPEDEIROS INTERMEDIÁRIOS ATRAVÉS DA ELIMINAÇÃO DE SEUS FOCOS E CRIADOUROS										
Produto										
Unid Medida										
Local das Metas										
<b>Fonte de Recursos</b>										
15001002 Recursos não Vinculados de Impostos - Saúde		27.000,00		28.852,00		30.825,00		32.959,00		119.616,00
16000000 Transferências Fundo a Fundo de Recursos do SUS provenientes do Governo Federal - Bloco de Manutenção das Ações e Serviços Públicos de Saúde		74.000,00		79.072,00		84.486,00		90.273,00		327.831,00
16210000 Transferências Fundo a Fundo de Recursos do SUS provenientes do Governo Estadual		4.000,00		4.275,00		4.567,00		4.880,00		17.722,00



**Prefeitura Municipal de Lagoa do Ouro**

Secretaria de Finanças

Departamento de Contabilidade - PP-A-Plano Plurianual - 2022 à 2025 - R\$ 1,00

Anexo XII - Despesas por Programas, Ações e Fonte de Recursos por Órgão

		2022		2023		2024		2025		Total	
		Meta Física	Valor	Meta Física	Valor	Meta Física	Valor	Meta Física	Valor	Meta Física	Valor
Programas e Ações por Órgão											
6	<b>SECRETARIA DE SAUDE</b>	47	10.829.396,00	47	11.571.248,00	47	12.363.840,00	47	13.210.756,00	188	47.975.240,00
	Programa 1005 VIGILANCIA EM SAUDE	10	621.768,00	10	664.372,00	10	709.872,00	10	758.496,00	40	2.754.508,00
	Objetivo MELHORAR OS SERVIÇOS PRESTADOS PELLO DEPARTAMENTO DE VIGILANCIA SANITARIA E REALIZAR FISCALIZAÇÃO SANITARIA EM ESTABELECIMENTOS, COMBATER AOS AGENTES PROMISSORES DE DOENÇAS ENDEMICAS										
	MacroObjetivo Pendente										
	Publico Alvo População										
	<b>Indicadores</b>										
	Indicador Em operação										
	Fonte 1										
	Referência Atual 1										
	Referência Esperada 1										
	<b>Ação: 2232 MANUTENÇÃO DO PROGRAMA DE AGENTES DE COMBATE AS ENDEMIAS</b>	1	213.768,00	1	228.417,00	1	244.061,00	1	260.775,00	4	947.021,00
	Unid Organizatoria FUNDO MUNICIPAL DE SAUDE										
	Finalidade BUSCARSE ESTABELECER A PROMOCÃO A SAUDE SURGINDO TAMBEM A NECESSIDADE DE COMBATER AS ENDEMIAS TROPICAS TRANSMITIDAS POR VEICULOS E HOSPEDEIROS INTERMEDIARIOS ATRAVES DA ELIMINAÇÃO DE SITES FOCOS E CRIADOUROS										
	Produto										
	Unid Medida										
	Local das Metas										
	<b>Fonte de Recursos</b>										
	15001002 Recursos não Vinculados de Impostos - Saude		31.256,00		35.537,00		37.970,00		40.569,00		147.332,00
	16000000 Transferências Fundo a Fundo de Recursos do SUS provenientes do Governo Federal - Bloco de Manutenção das Ações e Serviços Públicos de Saude		172.320,00		189.469,00		202.446,00		219.342,00		785.547,00
	16210000 Transferências Fundo a Fundo de Recursos do SUS provenientes do Governo Estadual		1.192,00		3.411,00		3.645,00		3.894,00		14.142,00



**Prefeitura Municipal de Lagoa do Ouro**

Secretaria de Finanças

Departamento de Contabilidade - PPA-Plano Plurianual - 2022 à 2025 - R\$ 1,00

Anexo XII - Despesas por Programas, Ações e Fonte de Recursos por Orçamento

		2022				2023				2024				2025				Total	
		Meta Física	Valor	Meta Física	Valor	Meta Física	Valor	Meta Física	Valor	Meta Física	Valor	Meta Física	Valor	Meta Física	Valor	Meta Física	Valor		
Programas e Ações por Orçamento																			
<b>7</b>	<b>SECRETARIA MUNICIPAL DE EDUCAÇÃO, CULTURA E ESPORTES</b>	<b>80</b>	<b>14.774.438,00</b>	<b>80</b>	<b>15.786.499,00</b>	<b>80</b>	<b>16.867.905,00</b>	<b>80</b>	<b>18.023.338,00</b>	<b>320</b>	<b>65.452.180,00</b>								
Programa	1204 - GESTÃO ADMINISTRATIVA DA SECRETARIA DE EDUCAÇÃO	3	54.191,00	3	57.903,00	3	61.873,00	3	66.111,00	12	240.078,00								
Macro Objeto	Permanente																		
Publico/Alvo	População																		
<b>Indicadores</b>																			
<b>Indicador</b>		Em aplicação																	
<b>Fonte</b>		1																	
<b>Referência Atual</b>																			
<b>Referência Esperada</b>																			
<b>Ação: 1010</b>	<b>CONSTRUÇÃO, REFORMA E/OU AMPLIAÇÃO DA SECRETARIA DE EDUCAÇÃO</b>	1	5.319,00	1	5.683,00	1	6.073,00	1	6.489,00	4	23.564,00								
Unid. Orçamentaria	GABINETE DO SECRETÁRIO DE EDUCAÇÃO																		
Finalidade	MELHORAR AS INSTALAÇÕES DA SECRETARIA DE EDUCAÇÃO PARA MELHOR FUNCIONAMENTO																		
Produto																			
Unid. Medida																			
Local das Metas																			
<b>Fonte de Recursos</b>																			
<b>150010000 Recursos Livres (Ordinário)</b>																			
<b>Ação: 2025</b>	<b>MANUTENÇÃO DAS ATIVIDADES DE COORDENAÇÃO E CONTROLE DOS SERVIÇOS DA SECRETARIA DE EDUCAÇÃO</b>	1	36.106,00	1	38.579,00	1	41.224,00	1	44.048,00	4	150.957,00								
Unid. Orçamentaria	GABINETE DO SECRETÁRIO DE EDUCAÇÃO																		
Finalidade	APRIMORAR OS SISTEMAS DE PLANEJAMENTO QUE ATUEM NO SENTIDO DE IDENTIFICAR PRIORIDADES, MONITORAR PROGRAMAS DE EDUCAÇÃO E AVALIA-LOS																		
Produto																			
Unid. Medida																			
Local das Metas																			
<b>Fonte de Recursos</b>																			
<b>150010000 Recursos Livres (Ordinário)</b>																			
<b>Ação: 2034</b>	<b>DISTRIBUIÇÃO DE FARDAMENTO ESCOLAR PARA EDUCAÇÃO BÁSICA</b>	1	12.766,00	1	13.641,00	1	14.574,00	1	15.574,00	4	56.557,00								
Unid. Orçamentaria	DEPARTAMENTO DE ENSINO																		
Finalidade	APRIMORAR OS SISTEMAS DE PLANEJAMENTO QUE ATUEM NO SENTIDO DE IDENTIFICAR PRIORIDADES, MONITORAR PROGRAMAS DE EDUCAÇÃO E AVALIA-LOS																		
Produto																			
Unid. Medida																			
Local das Metas																			
<b>Fonte de Recursos</b>																			
<b>150010000 Recursos Livres (Ordinário)</b>																			
			12.766,00		13.641,00		14.574,00		15.574,00		56.557,00								



## Prefeitura Municipal de Lagoa do Ouro

Secretaria de Finanças

Departamento de Contabilidade - PPA-Plano Plurianual - 2022 à 2025 - R\$ 1,00

### Anexo XII - Despesas por Programas, Ações e Fonte de Recursos por Órgão

Programas e Ações por Órgão		2022		2023		2024		2025		Total	
Programa	Objetivo	Meta	Valor	Meta	Valor	Meta	Valor	Meta	Valor	Meta	Valor
		Fisica		Fisica		Fisica		Fisica		Fisica	
7	SECRETARIA MUNICIPAL DE EDUCAÇÃO, CULTURA E ESPORTES	80	14.774.438,00	80	15.786.499,00	80	16.867.905,00	80	18.023.338,00	320	65.452.180,00
	ALIMENTAÇÃO SUPLEMENTAR PARA ESTUDANTES EXECUTAR OS PROGRAMAS NACIONAIS DE ALIMENTAÇÃO ESCOLAR	2	511.042,00	2	549.253,00	2	586.877,00	2	627.081,00	8	2.277.253,00
	Macro Objeto Pendente Público-Alvo População										
	Indicadores										
	Indicador Em aparelho										
	Fonte										
	Referência Atual										
	Referência Esperada										
Ação: 2026	MANUTENÇÃO E DISTRIBUIÇÃO DE MERENDA ESCOLAR	1	511.042,00	1	549.253,00	1	586.877,00	1	627.081,00	4	2.277.253,00
Unid Organizadora	DEPARTAMENTO DE ENSINO										
Finalidade	PROGRAMA VOLTADO A ATENDER OS DIREITOS CONSTITUCIONAIS DA CRIANÇA E DO ADOLESCENTE SUPLENDO PARTE DAS NECESSIDADES NUTRICIONAIS PROPORCIONANDO BEM-ESTAR FÍSICO DURANTE O PERÍODO ESCOLAR CONSEQUENTEMENTE DIMINUINDO A EVASÃO										
	Proibido										
	Unid Modificada										
	Local das Metas										
	Fonte de Recursos										
	15001000 Recursos Livres (Ordinário)		84.042,00		89.798,00		95.950,00		102.524,00		372.314,00
	15520000 Transferências de Recursos do FNDE referentes ao Programa Nacional de Alimentação Escolar (PNAE)		430.000,00		459.455,00		490.927,00		524.557,00		1.904.939,00



**Prefeitura Municipal de Lagoa do Ouro**

Secretaria de Finanças

Departamento de Contabilidade - PPA-Plano Plurianual - 2022 à 2025 - R\$ 1.00

Anexo XII - Despesas por Programas, Ações e Fonte de Recursos por Órgão

		2022		2023		2024		2025		Total	
		Meta Física	Valor	Meta Física	Valor	Meta Física	Valor	Meta Física	Valor	Meta Física	Valor
Programas e Ações por Órgão											
<b>7</b>	<b>SECRETARIA MUNICIPAL DE EDUCAÇÃO, CULTURA E ESPORTES</b>	<b>80</b>	<b>14.774.438,00</b>	<b>80</b>	<b>15.786.499,00</b>	<b>80</b>	<b>16.867.905,00</b>	<b>80</b>	<b>18.023.338,00</b>	<b>320</b>	<b>65.452.180,00</b>
Programa	1205 DESENVOLVIMENTO AO ENSINO FUNDAMENTAL	27	11.548.818,00	27	12.339.591,00	27	13.183.867,00	27	14.088.027,00	108	51.161.003,00
Objetivo	OPERAR O ENSINO FUNDAMENTAL, ORGANIZAR E REORGANIZAR O MODELO EDUCACIONAL DA REDE MUNICIPAL, BUSCANDO A MELHORIA DE QUALIDADE DE ENSINO										
Materiais Objeto	Permanente										
Publico Alvo	População										
<b>Indicadores</b>											
<b>Indicador</b> (em aprovação)											
<b>Fonte</b> 1											
<b>Referência Atual</b> 1											
<b>Referência Esperada</b> 1											
<b>Ação: 1011</b>	<b>AQUISIÇÃO DE IMÓVEIS PARA O ENSINO FUNDAMENTAL</b>	1	10.638,00	1	11.366,00	1	12.146,00	1	12.978,00	4	47.128,00
Unid Organizatária	DEPARTAMENTO DE ENSINO										
Finalidade	COMPRA DE TERRENO PARA CONSTRUÇÃO E INSTALAÇÕES DE NOVAS ESCOLAS										
Produto											
Unid Medida											
Local das Metas											
<b>Fonte de Recursos</b>											
15001000	Recursos Livres (Ordinário)		5.319,00		5.683,00		6.073,00		6.489,00		23.564,00
15690000	Outras Transferências de Recursos do FND E Controle dos demais recursos originários de transferências do Fundo Nacional do Desenvolvimento da Educação - FNDE.		5.319,00		5.683,00		6.073,00		6.489,00		23.564,00
<b>Ação: 1012</b>	<b>CONSTRUÇÃO, AMPLIAÇÃO E RECUPERAÇÃO DE ESCOLAS E QUADRAS DE ESPORTES DA EDUCAÇÃO BÁSICA</b>	1	164.889,00	1	176.184,00	1	188.253,00	1	201.148,00	4	730.474,00
Unid Organizatária	DEPARTAMENTO DE ENSINO										
Finalidade	DAR CONDIÇÃO DE ACESSO, INVESTIMENTO NA INFRA-ESTRUTURA FÍSICA E PEDAGÓGICA DA REDE, PARA ATENDER A DEMANDA DO ENSINO FUNDAMENTAL										
Produto											
Unid Medida											
Local das Metas											
<b>Fonte de Recursos</b>											
15001001	Recursos não Vinculados de Impostos - MDE		166.380,00		113.667,00		121.453,00		129.773,00		471.273,00
15500000	Transferência do Salário- Educação		5.319,00		5.683,00		6.073,00		6.489,00		23.564,00
15690000	Outras Transferências de Recursos do FND E Controle dos demais recursos originários de transferências do Fundo Nacional do Desenvolvimento da Educação - FNDE.		53.190,00		56.834,00		60.727,00		64.886,00		235.637,00



**Prefeitura Municipal de Lagoa do Ouro**

Secretaria de Finanças

Departamento de Contabilidade - PPA-Plano Plurianual - 2022 à 2025 - R\$ 1,00

Anexo XII - Despesas por Programas, Ações e Fonte de Recursos por Órgão

Programas e Ações por Órgão		2022		2023		2024		2025		Total	
		Meta Física	Valor	Meta Física	Valor	Meta Física	Valor	Meta Física	Valor	Meta Física	Valor
<b>7</b>	<b>SECRETARIA MUNICIPAL DE EDUCAÇÃO, CULTURA E ESPORTES</b>	<b>80</b>	<b>14.774.438,00</b>	<b>80</b>	<b>15.786.499,00</b>	<b>80</b>	<b>16.867.905,00</b>	<b>80</b>	<b>18.023.338,00</b>	<b>320</b>	<b>65.452.180,00</b>
Programa 1203	DESENVOLVIMENTO AO ENSINO FUNDAMENTAL	27	11.518.518,00	27	12.339.591,00	27	13.181.867,00	27	14.088.027,00	108	51.161.003,00
	Objetivo OPERAR O ENSINO FUNDAMENTAL, OTIMIZAR E REORGANIZAR O MODELO EDUCACIONAL DA REDE MUNICIPAL, BUSCANDO A MELHORIA DE QUALIDADE DE ENSINO										
	Macro Objeto Presidente Público Alvo - População										
	<b>Indicadores</b>										
	Indicador Em aplicação										
	Fonte 1										
	Referência Atual 1										
	Referência Esperada 1										
<b>Ação: 1019</b>	<b>CONSTRUÇÃO, AMPLIAÇÃO, RECUPERAÇÃO E REFORMA DE ESCOLAS DA EDUCAÇÃO BÁSICA</b>										
Unid. Organizadora	FUNDEB										
Finalidade	GARANTIR MELHOR ATENDIMENTO AOS ALUNOS DA REDE MUNICIPAL DE ENSINO, COM INERA ESTRUTURA DE QUALIDADE										
Produto											
Unid. Medida											
Local das Metas											
<b>Fonte de Recursos</b>											
	<b>15401030 Transferências do FUNDEB - Impostos e Transferências de Impostos - 30%</b>		53.190,00		56.834,00		60.727,00		64.886,00		235.637,00
<b>Ação: 1057</b>	<b>AQUISIÇÃO DE IMOVEIS PARA ESCOLAS DA EDUCAÇÃO BÁSICA</b>										
Unid. Organizadora	FUNDEB										
Finalidade	AQUISIÇÃO DE IMOVEIS JA CONSTRUÍDOS OU DE FERRENTOS PARA CONSTRUÇÃO DE PRÉDIOS, DESTINADOS A USO DA EDUCAÇÃO BÁSICA										
Produto											
Unid. Medida											
Local das Metas											
<b>Fonte de Recursos</b>											
	<b>15401030 Transferências do FUNDEB - Impostos e Transferências de Impostos - 30%</b>		106.38,00		11.367,00		12.145,00		12.977,00		47.127,00



**Prefeitura Municipal de Lagoa do Ouro**

Secretaria de Finanças

Departamento de Contabilidade - PPA-Plano Plurianual - 2022 à 2025 - R\$ 1,00

Anexo XII - Despesas por Programas, Ações e Fonte de Recursos por Órgão

Programas e Ações por Órgão	2022		2023		2024		2025		Total	
	Meta Física	Valor	Meta Física	Valor	Meta Física	Valor	Meta Física	Valor	Meta Física	Valor
<b>7 SECRETARIA MUNICIPAL DE EDUCAÇÃO, CULTURA E ESPORTES</b>	<b>80</b>	<b>14.774.438,00</b>	<b>80</b>	<b>15.786.499,00</b>	<b>80</b>	<b>16.867.905,00</b>	<b>80</b>	<b>18.023.338,00</b>	<b>320</b>	<b>65.452.180,00</b>
Programa 1203 DE SENECOR VIVENDO AO ENSINO FUNDAMENTAL	27	11.548.518,00	27	12.339.591,00	27	13.184.867,00	27	14.088.027,00	108	51.161.003,00
Objetivo OPERAR O VIVENDO AO ENSINO FUNDAMENTAL										
MÉDIO EDUCACIONAL Otimizar e reorganizar o										
MÉDIO EDUCACIONAL DA REDE MUNICIPAL BUSCANDO A										
MELHORIA DE QUALIDADE DE ENSINO										
Macro Objeto Pendente										
Público-Alvo População										
<b>Indicadores</b>										
Indicador Em atualização										
Fonte										
Referência Atual										
Referência Esperada										
<b>Ação: 2027 MANUTENÇÃO DO ENSINO FUNDAMENTAL</b>	1	1.043.529,00	1	1.115.011,00	1	1.194.591,00	1	1.273.001,00	4	4.622.932,00
Unid Organizadora DEPARTAMENTO DE ENSINO										
Finalidade DA CONTINUIDADE DO INVESTIMENTO NA INFRAESTRUTURA FÍSICA										
E PEDAGÓGICA DA REDE PARA ATENDER A DEMANDA DO ENSINO										
FUNDAMENTAL										
Produto										
Unid Medida										
Local das Metas										
<b>Fonte de Recursos</b>										
15001000 Recursos Livres (Ordinário)		54.494,00				58.227,00		62.215,00		225.936,00
15001001 Recursos não Vinculados de Impostos - MDE		991.465,00		1.039.380,00		1.131.949,00		1.209.488,00		4.392.282,00
16350000 Royalties do Petróleo e Gas Natural vinculados à Saúde		1.064,00		1.137,00		1.215,00		1.298,00		4.714,00
<b>Ação: 2030 FORMAÇÃO PEDAGÓGICA CONTINUADA PARA PROFESSORAIS DO ENSINO FUNDAMENTAL</b>	1	27.660,00	1	29.554,00	1	31.581,00	1	33.741,00	4	122.536,00
Unid Organizadora DEPARTAMENTO DE ENSINO										
Finalidade DA CONTINUIDADE DO INVESTIMENTO NA INFRAESTRUTURA FÍSICA										
E PEDAGÓGICA DA REDE PARA ATENDER A DEMANDA DO ENSINO										
FUNDAMENTAL										
Produto										
Unid Medida										
Local das Metas										
<b>Fonte de Recursos</b>										
15001001 Recursos não Vinculados de Impostos - MDE		23.404,00		25.006,00		26.721,80		28.532,00		103.683,00
16000000 Transferências Fundo a Fundo de Recursos do SUS provenientes do Governo Federal - Bloco de Manutenção das Ações e Serviços Públicos de Saúde		2.128,00		2.274,00		2.430,00		2.596,00		9.428,00
16350000 Royalties do Petróleo e Gas Natural vinculados à Saúde		2.128,00		2.274,00		2.430,00		2.596,00		9.428,00



**Prefeitura Municipal de Lagoa do Ouro**  
 Secretaria de Finanças

Departamento de Contabilidade - PPA-Plano Plurianual - 2022 à 2025 - R\$ 1,00  
 Anexo XII - Despesas por Programas, Ações e Fonte de Recursos por Órgão

		2022		2023		2024		2025		Total	
		Meta Física	Valor	Meta Física	Valor	Meta Física	Valor	Meta Física	Valor	Meta Física	Valor
Programas e Ações por Órgão											
7	<b>SECRETARIA MUNICIPAL DE EDUCAÇÃO, CULTURA E ESPORTES</b>	80	14.774.438,00	80	15.786.499,00	80	16.867.905,00	80	18.023.338,00	320	65.452.180,00
Programa	1203 DESENVOLVIMENTO DO ENSINO FUNDAMENTAL	27	11.548.518,00	27	12.339.891,00	27	13.184.867,00	27	14.088.027,00	108	51.161.003,00
Objetivo	OPERAR O VIVIMENTO DO ENSINO FUNDAMENTAL, OTIMIZAR E REORGANIZAR O MODELO EDUCACIONAL DA REDE MUNICIPAL, BUSCANDO A MELHORIA DE QUALIDADE DE ENSINO										
MacroObjetivo	Permanente										
Publico Alvo	População										
<b>Indicadores</b>											
Indicador Em aplicação											
Fonte											
Referência Atual											
Referência Esperada											
Ação: 2031	<b>MANUTENÇÃO DAS ATIVIDADES DO PROGRAMA SALÁRIO EDUCAÇÃO</b>	1	199.995,00	1	213.695,00	1	228.333,00	1	243.974,00	4	885.997,00
Unid Organizatoria	DEPARTAMENTO DE ENSINO										
Finalidade	DA CONTINUIDADE DO INVESTIMENTO NA INFRAESTRUTURA FÍSICA E PEDAGÓGICA DA REDE, PARA ATENDER A DEMANDA DO ENSINO FUNDAMENTAL										
Produto											
Unid Medida											
Local das Metas											
<b>Fonte de Recursos</b>											
155000000	Transferência do Salário- Educação		199.995,00		213.695,00		228.333,00		243.974,00		885.997,00
Ação: 2032	<b>MANUTENÇÃO DAS ATIVIDADES DO PROGRAMA DE TRANSPORTE ESCOLAR</b>	1	537.327,00	1	574.134,00	1	613.463,00	1	655.487,00	4	2.380.413,00
Unid Organizatoria	DEPARTAMENTO DE ENSINO										
Finalidade	DA CONTINUIDADE DO INVESTIMENTO NA INFRAESTRUTURA FÍSICA E PEDAGÓGICA DA REDE, PARA ATENDER A DEMANDA DO ENSINO FUNDAMENTAL										
Produto											
Unid Medida											
Local das Metas											
<b>Fonte de Recursos</b>											
15001001	Recursos não Vinculados de Impostos - MDE		24.148,00		25.802,00		27.570,00		29.459,00		106.979,00
155000000	Transferência do Salário- Educação		118.083,00		126.172,00		134.816,00		144.030,00		523.121,00
155300000	Transferências de Recursos do FND E Referentes ao Programa Nacional de Apoio ao Transporte Escolar (PNATE)		263.823,00		281.895,00		301.205,00		321.838,00		1.168.761,00
157500000	Transferências de Convênios e Instrumentos Congêneres vinculados a Educação		131.273,00		140.263,00		149.874,00		160.140,00		581.552,00



**Prefeitura Municipal de Lagoa do Ouro**

Secretaria de Finanças

Departamento de Contabilidade - PPA-Plano Plurianual - 2022 à 2025 - R\$ 1,00

Anexo XII - Despesas por Programas, Ações e Fonte de Recursos por Órgão

		2022		2023		2024		2025		Total	
		Meta Física	Valor	Meta Física	Valor	Meta Física	Valor	Meta Física	Valor	Meta Física	Valor
Programas e Ações por Órgão											
7	<b>SECRETARIA MUNICIPAL DE EDUCAÇÃO, CULTURA E ESPORTES</b>	<b>80</b>	<b>14.774.438,00</b>	<b>80</b>	<b>15.786.499,00</b>	<b>80</b>	<b>16.867.905,00</b>	<b>80</b>	<b>18.023.338,00</b>	<b>320</b>	<b>65.452.180,00</b>
Programa	1203 DESENVOLVIMENTO DO ENSINO FUNDAMENTAL	27	11.548.518,00	27	12.339.591,00	27	13.184.867,00	27	14.088.027,00	108	51.161.003,00
Objetivo	OFERECER ENSINO FUNDAMENTAL, OTIMIZAR E REORGANIZAR O MODELO EDUCACIONAL DA REDE MUNICIPAL, BUSCANDO A MELHORIA DE QUALIDADE DE ENSINO										
MacroObjetivo	Pendente										
Publico-Alvo	População										
<b>Indicadores</b>											
<b>Indicador</b> Em apuração											
<b>Fonte</b>											
<b>Referência Atual</b>											
<b>Referência Esperada</b>											
<b>Ação: 2033</b>	<b>EXECUÇÃO DO PROGRAMA DINHEIRO DIRETO NA ESCOLA</b>	1	14.893,00	1	15.912,00	1	17.004,00	1	18.169,00	4	65.978,00
Unid Organizadora	DEPARTAMENTO DE ENSINO										
Finalidade	DA CONTINUIDADE AO INVESTIMENTO NA INFRAESTRUTURA FÍSICA E PEDAGÓGICA DA REDE, PARA ATENDER A DEMANDA DO ENSINO FUNDAMENTAL										
Produto											
Unid Medida											
Local das Metas											
<b>Fonte de Recursos</b>											
15510000	Transferências de Recursos do FNDE, referentes ao Programa Dinheiro Direto na Escola (PDDE)		14.893,00		15.912,00		17.004,00		18.169,00		65.978,00
<b>Ação: 2049</b>	<b>MANUTENÇÃO DAS ATIVIDADES DA EDUCAÇÃO BÁSICA A CARGO DO FUNDEB 30%</b>	1	2.785.871,00	1	2.976.704,00	1	3.180.610,00	1	3.398.480,00	4	12.341.665,00
Unid Organizadora	FUNDEB										
Finalidade	DA CONTINUIDADE AO INVESTIMENTO NA INFRAESTRUTURA FÍSICA E PEDAGÓGICA DA REDE, PARA ATENDER A DEMANDA DO ENSINO FUNDAMENTAL										
Produto											
Unid Medida											
Local das Metas											
<b>Fonte de Recursos</b>											
15401030	Transferências do FUNDEB - Impostos e Transferências de Impostos - 30%		2.254.169,00		2.408.580,00		2.573.570,00		2.749.838,00		9.986.177,00
15411030	Transferências do FUNDEB - Complementação da União - VAAF - 30%		500.000,00		534.280,00		570.846,00		609.940,00		2.215.045,00
15421030	Transferências do FUNDEB - Complementação da União - VAAT - 30%		20.000,00		21.370,00		22.834,00		24.398,00		88.602,00
17050000	Transferência dos Estados Referente a Royalties do Petróleo e Gás Natural		11.702,00		12.564,00		13.360,00		14.275,00		51.841,00



**Prefeitura Municipal de Lagoa do Ouro**

Secretaria de Finanças

Departamento de Contabilidade - PPA-Plano Plurianual - 2022 a 2025 - R\$ 1,00

Anexo XII - Despesas por Programas, Ações e Fonte de Recursos por Órgão

		2022		2023		2024		2025		Total	
		Meta Física	Valor	Meta Física	Valor	Meta Física	Valor	Meta Física	Valor	Meta Física	Valor
<b>Programas e Ações por Órgão</b>											
<b>7</b>	<b>SECRETARIA MUNICIPAL DE EDUCAÇÃO, CULTURA E ESPORTES</b>	<b>80</b>	<b>14.774.438,00</b>	<b>80</b>	<b>15.786.499,00</b>	<b>80</b>	<b>16.867.905,00</b>	<b>80</b>	<b>18.023.338,00</b>	<b>320</b>	<b>65.452.180,00</b>
Programa	1203 DESENVOLVIMENTO DO ENSINO FUNDAMENTAL	27	11.548.518,00	27	12.339.391,00	27	13.184.867,00	27	14.088.027,00	108	51.161.003,00
	Objetivo OPERAR O ENSINO FUNDAMENTAL - OTIMIZAR E REORGANIZAR O MODELO EDUCACIONAL DA REDE MUNICIPAL, BUSCANDO A MELHORIA DE QUALIDADE DO ENSINO										
	Macroobjetivo Pendente										
	Público-Alvo População										
	<b>Indicadores</b>										
	Indicador Em aplicação										
	Fonte 1										
	Referência Atual 1										
	Referência Esperada 1										
Ação:	<b>2050 MANUTENÇÃO DO PAGAMENTO DOS PROFISSIONAIS DO MAGISTEJO</b>	1	6.636.060,00	1	7.090.631,00	1	7.576.339,00	1	8.095.318,00	4	29.398.348,00
	Unid Organizatória FUNDEB										
	Finalidade DA CONTINUIDADE AO INVESTIMENTO NA INFRAESTRUTURA FÍSICA E PEDAGÓGICA DA REDE PARA ATENDER A DEMANDA DO ENSINO FUNDAMENTAL										
	Produto										
	Unid Medida										
	Local das Metas										
	<b>Fonte de Recursos</b>										
	15401070 Transferências do FUNDEB - Impostos e Transferências de Impostos - 70%		5.936.060,00		6.342.681,00		6.777.154,00		7.241.389,00		26.297.284,00
	15411070 Transferências do FUNDEB - Complementação da União - VAAF - 70%		700.000,00		747.950,00		799.185,00		853.929,00		3.101.064,00
Ação:	<b>2051 MANUTENÇÃO DO TRANSPORTE ESCOLAR</b>	1	42.552,00	1	45.467,00	1	48.581,00	1	51.909,00	4	188.509,00
	Unid Organizatória FUNDEB										
	Finalidade DA CONTINUIDADE AO INVESTIMENTO NA INFRAESTRUTURA FÍSICA E PEDAGÓGICA DA REDE PARA ATENDER A DEMANDA DO ENSINO FUNDAMENTAL										
	Produto										
	Unid Medida										
	Local das Metas										
	<b>Fonte de Recursos</b>										
	15401030 Transferências do FUNDEB - Impostos e Transferências de Impostos - 30%		42.552,00		45.467,00		48.581,00		51.909,00		188.509,00



**Prefeitura Municipal de Lagoa do Ouro**  
Secretaria de Finanças

Departamento de Contabilidade - PPA-Plano Plurianual - 2022 à 2025 - R\$ 1,00  
Anexo XII - Despesas por Programas, Ações e Fonte de Recursos por Órgão

Programas e Ações por Órgão	2022		2023		2024		2025		Total	
	Méa Físic	Valor	Méa Físic	Valor	Méa Físic	Valor	Méa Físic	Valor	Méa Físic	Valor
<b>SECRETARIA MUNICIPAL DE EDUCAÇÃO, CULTURA E ESPORTES</b>	80	14.774.438,00	80	15.786.499,00	80	16.867.905,00	80	18.023.338,00	320	65.452.180,00
Programa - 1203 DESVOLVIMENTO AO ENSINO FUNDAMENTAL	27	11.548.518,00	27	12.339.591,00	27	13.181.867,00	27	14.088.027,00	108	51.161.003,00
Objetivo- OPERAR O ENSINO FUNDAMENTAL, OTIMIZAR E REORGANIZAR O MODELO EDUCACIONAL DA REDE MUNICIPAL, BUSCANDO A MELHORIA DE QUALIDADE DE ENSINO										
Meta-Objetivo: Pendente										
Público Alvo: População										
Indicadores										
Indicador: Em execução										
Fonte: 1										
Referência Atual: 1										
Referência Esperada: 1										

**Agão: 2053** FORNECIMENTO PEDAGOGICA CONTINUADA PARA PROFISSIONAIS DO ENSINO FUNDAMENTAL  
**Unid. Organizacional:** FUNDEB  
**Finalidade:** DA CONTINUIDADE AO INVESTIMENTO NA INFRAESTRUTURA FISICA E PEDAGOGICA DA REDE, PARA ATENDER A DEMANDA DO ENSINO FUNDAMENTAL  
**Produto:**  
**Unid. Medida:**  
**Local:** Als Meias  
**Fonte de Recursos**  
**15401030** Transferências de FUNDEB - Impostos e Transferências de Impostos - 30% 21.276,00 22.732,00 24.202,00 25.956,00 94.156,00



**Prefeitura Municipal de Lagoa do Ouro**

Secretaria de Finanças

Departamento de Contabilidade - PPA-Plano Plurianual - 2022 à 2025 - R\$ 1,00

Anexo XII - Despesas por Programas, Ações e Fonte de Recursos por Órgão

Programas e Ações por Órgão	2022		2023		2024		2025		Total	
	Meta Física	Valor	Meta Física	Valor	Meta Física	Valor	Meta Física	Valor	Meta Física	Valor
<b>SECRETARIA MUNICIPAL DE EDUCAÇÃO, CULTURA E ESPORTES</b>	<b>80</b>	<b>14.774.438,00</b>	<b>80</b>	<b>15.786.499,00</b>	<b>80</b>	<b>16.567.905,00</b>	<b>80</b>	<b>18.023.338,00</b>	<b>320</b>	<b>65.452.180,00</b>
Programa: 1204 SERVIÇOS ASSISTENCIAIS	1	22.340,00	1	23.870,00	1	25.505,00	1	27.253,00	4	98.968,00
Objetivo: APOIO AOS ESTUDANTES CARENTES A CONCLUIREM O ENSINO SUPERIOR COM BOLSAS QUE GARANTAM UM FUTURO PROFISSIONAL.										
Master/Objetivo: Pendente										
Público Alvo: População										
Indicadores										
Indicador em aprovação										
Fonte: 1										
Referência: Atual 1										
Referência: Esperada 1										

Ação: 2035 APOIO FINANCEIRO A ESTUDANTES UNIVERSITÁRIOS

Unid.Organizadora: DEPARTAMENTO DE ENSINO

Finalidade: GARANTIR CONDIÇÕES DE APOIO PARA FORMAÇÃO EM NÍVEL SUPERIOR A ESTUDANTES CARENTES

Produto: 1

Unid.Medida: 1

Local das Ações: 1

Fonte de Recursos: 15001000 Recursos Livres (Ordinário)

22.340,00	23.870,00	25.505,00	27.253,00	98.968,00
-----------	-----------	-----------	-----------	-----------




**Prefeitura Municipal de Lagoa do Ouro**  
Secretaria de Finanças

Departamento de Contabilidade - PPA-Plano Plurianual - 2022 à 2025 - RS 1,00  
Anexo XII - Despesas por Programas, Ações e Fonte de Recursos por Órgão

Programa	Objetivo	2022				2023				2024				2025				Total	
		Meta Física	Valor	Meta Física	Valor	Meta Física	Valor	Meta Física	Valor	Meta Física	Valor	Meta Física	Valor	Meta Física	Valor	Meta Física	Valor		
		80	14.774.438,00	80	15.786.499,00	80	16.867.905,00	80	18.023.338,00	320	65.452.180,00								
7	SECRETARIA MUNICIPAL DE EDUCAÇÃO, CULTURA E ESPORTES																		
Programa	1205	ASSISTÊNCIA A EDUCANDOS	4	333.097,00	4	358.050,00	4	382.579,00	4	408.785,00	16	1.484.511,00							
Objetivo		ASSISTÊNCIA A OBJETIVA DO TRANSPORTE ESCOLAR PARA QUE OS ALUNOS POSSAM PROSSIGUIR SEUS ESTUDOS EM CIDADES VIZINHAS QUE DISPONIBILIZAM DE ENSINO SUPERIOR																	
		Master Brevete Pendente																	
		Publico Alvo: População																	
		Indicadores																	
		Indicador em operação																	
		Fonte 1																	
		Referência Atual 1																	
		Referência Esperada 1																	
Ação: 1014	CONSTRUÇÃO DE CENTRO DE EDUCAÇÃO INFANTIL	1	281.907,00	1	301.217,00	1	321.882,00	1	343.898,00	4	1.248.874,00								
Unid. Orçamentária	DEPARTAMENTO DE ENSINO																		
Finalidade	DEAR CONTINUIDADE AO INVESTIMENTO NA INFRAESTRUTURA FÍSICA E PEDAGÓGICA DA REDE, PARA ATENDER A DEMANDA DO ENSINO INFANTIL																		
	Problema																		
	Unid. Mensal																		
	Local das Metas																		
	Fonte de Recursos																		
	15001001	Recursos não Vinculados de Impostos - MDE		127.656,00		136.400,00		148.744,00		158.727,00		565.527,00							
	15500000	Transferência do Salário- Educação		5.319,00		5.683,00		6.073,00		6.489,00		23.564,00							
	15690000	Outras Transferências de Recursos do FNDE Controle dos demais recursos originários de Transferências do Fundo Nacional de Desenvolvimento da Educação - FNDE		148.932,00		159.134,00		170.033,00		181.682,00		659.783,00							
Ação: 2036	MANUTENÇÃO DO TRANSPORTE ESCOLAR DOS ESTUDANTES UNIVERSITÁRIOS PARA OUTRAS CIDADES	1	53.190,00	1	56.833,00	1	60.727,00	1	64.887,00	4	235.637,00								
Unid. Orçamentária	DEPARTAMENTO DE ENSINO																		
Finalidade	GARANTIA DE TRANSPORTE ESCOLAR PARA 100% DOS ESTUDANTES UNIVERSITÁRIOS QUE NECESSITAM DESSSE SERVIÇO																		
	Problema																		
	Unid. Mensal																		
	Local das Metas																		
	Fonte de Recursos																		
	15001000	Recursos Livres (Ordinário)		53.190,00		56.833,00		60.727,00		64.887,00		235.637,00							





**Prefeitura Municipal de Lagoa do Ouro**  
Secretaria de Finanças

Departamento de Contabilidade - PPA-Plano Plurianual - 2022 à 2025 - R\$ 1,00  
Anexo XII - Despesas por Programas, Ações e Fonte de Recursos por Órgão

Programas e Ações por Órgão	2022		2023		2024		2025		Total	
	Meta Física	Valor	Meta Física	Valor	Meta Física	Valor	Meta Física	Valor	Meta Física	Valor
<b>SECRETARIA MUNICIPAL DE EDUCAÇÃO, CULTURA E ESPORTES</b>	80	14.774.138,00	80	15.786.799,00	80	16.867.905,00	80	18.023.338,00	320	65.452.180,00
Programa: 1206 DESENVOLVIMENTO DO ENSINO DA CRIANÇA	12	946.220,00	12	1.011.039,00	12	1.080.299,00	12	1.154.299,00	48	4.191.857,00
Objetivo: ATENDER CRIANÇAS DA EDUCAÇÃO INFANTIL										
Meta/Objetivo: Pendente										
Público Alvo: População										
Indicadores										
Fonte: 1										
Referência Atual: 1										
Referência Esperada: 1										
<b>Ação: 1013 AQUISIÇÃO DE IMOVEIS PARA A EDUCAÇÃO INFANTIL</b>	1	10.638,00	1	11.366,00	1	12.146,00	1	12.978,00	4	47.128,00
Unid. Organizacional: DEPARTAMENTO DE ENSINO										
Finalidade: DAR CONTINUIDADE AO INVESTIMENTO NA INFRAESTRUTURA FÍSICA E PEDAGÓGICA DA REDE, PARA ATENDER A DEMANDA DO ENSINO INFANTIL.										
Produto:										
Unid. Medida:										
Local das Metas:										
Fonte de Recursos										
15001001 Recursos não Vinculados de Impostos - AIDE		5.319,00		5.683,00		6.073,00		6.489,00		23.564,00
15690000 Outras Transferências de Recursos do FNDE Controle dos demais recursos oriundos de transferências do Fundo Nacional de Desenvolvimento da Educação - FNDE		5.319,00		5.683,00		6.073,00		6.489,00		23.564,00
<b>Ação: 1015 CONSTRUÇÃO, AMPLIAÇÃO E RECUPERAÇÃO DE CRECHES NO MUNICÍPIO</b>	1	10.638,00	1	11.367,00	1	12.145,00	1	12.977,00	4	47.127,00
Unid. Organizacional: FUNDEB										
Finalidade: CONSTRUÇÃO, REFORMA E AMPLIAÇÃO DE CRECHES PARA ATENDER A DEMANDA DA EDUCAÇÃO INFANTIL.										
Produto:										
Unid. Medida:										
Local das Metas:										
Fonte de Recursos										
15401030 Transferências do FUNDEB - Impostos e Transferências de Impostos - 30%		10.638,00		11.367,00		12.145,00		12.977,00		47.127,00



**Prefeitura Municipal de Lagoa do Ouro**  
**Secretaria de Finanças**

**Departamento de Contabilidade - PPA-Plano Plurianual - 2022 à 2025 - R\$ 1,00**  
**Anexo XII - Despesas por Programas, Ações e Fonte de Recursos por Órgão**

Programas e Ações por Órgão		2022		2023		2024		2025		Total	
		Meta Física	Valor	Meta Física	Valor	Meta Física	Valor	Meta Física	Valor	Meta Física	Valor
7	SECRETARIA MUNICIPAL DE EDUCAÇÃO, CULTURA E ESPORTES	80	14.774.439,00	80	15.786.499,00	80	16.567.905,00	80	18.023.338,00	320	65.152.180,00
Programa: 1206	DESENVOLVIMENTO DO ENSINO DA CRIANÇA	12	946.230,00	12	1.011.039,00	12	1.080.299,00	12	1.154.299,00	48	4.191.857,00
Objetivo: ATENDER CRIANÇAS DA EDUCAÇÃO INFANTIL.											
Mestre/Objetivo: Permanente											
Público Alvo: População											
Indicadores											
Indicador: km aparelho											
Fonte: 1											
Referência: Atual 1											
Referência: Esperada 1											

**Ação: 1020 Aquisição de Imóveis para Educação Infantil**

Unid. Operacional: FUNDEB  
 Finalidade: REESTRUTURAÇÃO DO MOBILIÁRIO FÍSICO PARA MELHOR ATENDER A EDUCAÇÃO INFANTIL DO MUNICÍPIO

Produto: Unidade Modular  
 Local das Ações: Fonte de Recursos

15401030 Transferências do FUNDEB - Impostos e Transferências de Impostos - 30%		1.064,00	1.137,00	1.215,00	1.298,00	4.714,00
---	--	----------	----------	----------	----------	----------

**Ação: 2037 Manutenção das Atividades da Educação Infantil**

Unid. Operacional: DEPARTAMENTO DE ENSINO  
 Finalidade: DA CONQUISTA AO INVESTIMENTO NA INFRAESTRUTURA FÍSICA E PEDAGÓGICA DA REDE, PARA ATENDER A DEMANDA DO ENSINO INFANTIL.

Produto: Unidade Modular  
 Local das Ações: Fonte de Recursos

15001001 Recursos não Vinculados de Impostos - AIDE		65.956,00	70.477,00	75.302,00	80.462,00	292.197,00
---	--	-----------	-----------	-----------	-----------	------------



# Prefeitura Municipal de Lagoa do Ouro

Secretaria de Finanças

Departamento de Contabilidade - PPA-Plano Plurianual - 2022 à 2025 - R\$ 1.00

Anexo XII - Despesas por Programas, Ações e Fonte de Recursos por Órgão

Programas e Ações por Órgão		2022		2023		2024		2025		Total	
Meta Física	Valor	Meta Física	Valor	Meta Física	Valor	Meta Física	Valor	Meta Física	Valor	Meta Física	Valor
<b>SECRETARIA MUNICIPAL DE EDUCAÇÃO, CULTURA E ESPORTES</b>											
Programa 1206	DESENVOLVIMENTO DO ENSINO DA CRIANÇA	80	14.774.438,00	80	15.786.499,00	80	16.867.905,00	80	18.023.338,00	320	65.452.180,00
Objetivo 1206.1	ALFABETIZAR CRIANÇAS DA EDUCAÇÃO INFANTIL	12	946.220,00	12	1.011.039,00	12	1.080.299,00	12	1.154.299,00	48	4.191.857,00
<b>Indicadores</b> Indicador: Fm aprovação Fonte: 1 Referência Anual: 1 Referência Esperada: 1											
<b>Ação: 2039 FORMAÇÃO PEDAGÓGICA CONTINUA PARA PROFISSIONAIS DA CRECHE-EDUCAÇÃO INFANTIL</b>											
<b>Unid Orçamentaria DEPARTAMENTO DE ENSINO</b> <b>Finalidade DA CONTINUIDADE AO INVESTIMENTO NA INFRAESTRUTURA FÍSICA E PEDAGÓGICA DA REDE PARA ATENDER A DEMANDA DO ENSINO INFANTIL</b> <b>Produto</b> <b>Unid Medida</b> <b>Local das Medidas</b>											
<b>Fonte de Recursos</b>											
15001001 Recursos não Vinculados de Impostos - MDE		21	276,00	22	332,00	24	292,00	25	956,00	94	256,00
15690000 Outras Transferências de Recursos do FND E Controle dos demais recursos originários de transferências do Fundo Nacional de Desenvolvimento da Educação - FNDE		4	286,00	4	548,00	4	860,00	5	192,00	18	856,00
<b>Ação: 2054 MANUTENÇÃO DOS PROFISSIONAIS DO MAGISTÉRIO- EDUCAÇÃO INFANTIL-CRECHE 60%</b>											
<b>Unid Orçamentaria FUNDEB</b> <b>Finalidade DA CONTINUIDADE AO INVESTIMENTO NA INFRAESTRUTURA FÍSICA E PEDAGÓGICA DA REDE PARA ATENDER A DEMANDA DO ENSINO INFANTIL</b> <b>Produto</b> <b>Unid Medida</b> <b>Local das Medidas</b>											
<b>Fonte de Recursos</b>											
15401070 Transferências do FUNDEB - Impostos e Transferências de Impostos - 70%		373	188,00	398	752,00	426	066,00	455	252,00	1.653	258,00
15421070 Transferências do FUNDEB - Complementação da União - VAAT - 70%		110	000,00	117	535,00	125	587,00	134	189,00	487	311,00





**Prefeitura Municipal de Lagoa do Ouro**  
Secretaria de Finanças

Departamento de Contabilidade - PPA-Plano Plurianual - 2022 à 2025 - RS 1,00  
Anexo XII - Despesas por Programas, Ações e Fonte de Recursos por Órgão

Programas e Ações por Órgão	2022		2023		2024		2025		Total	
	Meta Física	Valor	Meta Física	Valor	Meta Física	Valor	Meta Física	Valor	Meta Física	Valor
<b>SECRETARIA MUNICIPAL DE EDUCAÇÃO, CULTURA E ESPORTES</b>										
Programa 1206 DESENVOLVIMENTO DO ENSINO DA CRIANÇA	80	14.774.436,00	80	15.786.499,00	80	16.867.905,00	80	18.023.339,00	320	65.452.180,00
Objetivo: ATENDER CRIANÇAS DA EDUCAÇÃO INFANTIL	12	916.220,00	12	1.011.039,00	12	1.080.299,00	12	1.151.299,00	48	4.199.857,00
Metas/Objetivo: Pendente										
Público Alvo: População										
Indicadores										
Indicador fim aplicação										
Fonte 1										
Referência Atual 1										
Referência Esperada 1										
<b>Ação: 2055 MANUTENÇÃO DAS ATIVIDADES DA EDUCAÇÃO INFANTIL</b>	1	327.938,00	1	350.393,00	1	374.394,00	1	400.039,00	4	1.452.754,00
Unid. Organizam.º: FUNDEB										
Finalidade: DA CONTINUIDADE AO INVESTIMENTO NA INFRAESTRUTURA FÍSICA E PEDAGÓGICA DA REDE, PARA ATENDER A DEMANDA DO ENSINO INFANTIL										
Produto:										
Unid. Medida:										
Local das Ações:										
Fonte de Recursos										
15401030 Transferências do FUNDEB - Impostos e Transferências de Impostos - 30%		298.928,00		319.406,00		341.286,00		364.662,00		1.324.282,00
15421030 Transferências do FUNDEB - Complementação da União - VAANT - 30%		29.000,00		30.987,00		33.108,00		35.377,00		128.472,00
<b>Ação: 2056 FORMAÇÃO PEDAGÓGICA CONTINUADA PARA PROFISSIONAIS DA CRECHE - EDUCAÇÃO INFANTIL</b>	1	21.276,00	1	22.732,00	1	24.292,00	1	25.936,00	4	94.256,00
Unid. Organizam.º: FUNDEB										
Finalidade: DA CONTINUIDADE AO INVESTIMENTO NA INFRAESTRUTURA FÍSICA E PEDAGÓGICA DA REDE, PARA ATENDER A DEMANDA DO ENSINO INFANTIL										
Produto:										
Unid. Medida:										
Local das Ações:										
Fonte de Recursos										
15401030 Transferências do FUNDEB - Impostos e Transferências de Impostos - 30%		21.276,00		22.732,00		24.292,00		25.936,00		94.256,00





**Prefeitura Municipal de Lagoa do Ouro**

Secretaria de Finanças

Departamento de Contabilidade - PPA-Plano Plurianual - 2022 à 2025 - R\$ 1,00

Anexo XII - Despesas por Programas, Ações e Fonte de Recursos por Órgão

Programas e Ações por Órgão	2022		2023		2024		2025		Total	
	Mé- Física	Valor	Mé- Física	Valor	Mé- Física	Valor	Mé- Física	Valor	Mé- Física	Valor
<b>SECRETARIA MUNICIPAL DE EDUCAÇÃO, CULTURA E ESPORTES</b>										
Programa: 1207 DESENVOLVIMENTO DO ENSINO PARA ERRADICAÇÃO DO ANALFABETISMO	80	14.774.138,00	80	15.786.199,00	80	16.867.905,00	80	18.023.339,00	320	65.452.180,00
Ação: 2040 MANUTENÇÃO DAS ATIVIDADES DESENVOLVIDAS PARA ERRADICAÇÃO DO ANALFABETISMO ENTRE JOVENS E ADULTOS	3	258.507,00	3	276.215,00	3	295.143,00	3	315.355,00	12	1.145.220,00
Objetivo: PROPORCIONAR ALEABILIZAÇÃO DO JOVENS E ADULTOS, ASSIGURANDO O ACESSO A ESCOLARIZAÇÃO E A ERRADICAÇÃO DO ANALFABETISMO ATRAVÉS DE CURSOS SUPLETIVOS										
Mecanismo Objetivo: Pendente										
Público Alvo: População										
Indicadores										
Indicador: Em apuração										
Fonte: 1										
Referência Atual: 1										
Referência Esperada: 1										

Unid.Organizadora: DEPARTAMENTO DE ENSINO  
 Finalidade: DA CONTINUIDADE AO INVESTIMENTO NA INFRAESTRUTURA FÍSICA E PEDAGÓGICA DA REDE, PARA ATENDER A DEMANDA DE JOVENS E ADULTOS

Produto: 15001001 Recursos não Vinculados de Impostos - NDE  
 Local das Metas: 15001001 Recursos não Vinculados de Impostos - NDE  
 Fonte de Recursos

Ação: 2040	MANUTENÇÃO DAS ATIVIDADES DESENVOLVIDAS PARA ERRADICAÇÃO DO ANALFABETISMO ENTRE JOVENS E ADULTOS	Unid.Organizadora: FUNDEB	Finalidade: DA CONTINUIDADE AO INVESTIMENTO NA INFRAESTRUTURA FÍSICA E PEDAGÓGICA DA REDE, PARA ATENDER A DEMANDA DA EDUCAÇÃO DE JOVENS E ADULTOS	Produto: 15001001 Recursos não Vinculados de Impostos - NDE	Local das Metas: 15001001 Recursos não Vinculados de Impostos - NDE	Fonte de Recursos
43.617,00	46.604,00	49.799,00	53.210,00	193.230,00		
35.107,00	37.512,00	40.085,00	42.838,00	155.532,00		
15401030 Transferências do FUNDEB - Impostos e Transferências de Impostos - 30%	35.107,00	37.512,00	40.085,00	42.838,00	155.532,00	





**Prefeitura Municipal de Lagoa do Ouro**

Secretaria de Finanças

Departamento de Contabilidade - PPA-Plano Plurianual - 2022 à 2025 - R\$ 1,00

Anexo XII - Despesas por Programas, Ações e Fonte de Recursos por Órgão

Programas e Ações por Órgão	2022		2023		2024		2025		Total	
	Meta Física	Valor	Meta Física	Valor	Meta Física	Valor	Meta Física	Valor	Meta Física	Valor
	NO		80		80		80		12	
<b>SECRETARIA MUNICIPAL DE EDUCAÇÃO, CULTURA E ESPORTES</b>										
Programa: 1207 DESENVOLVIMENTO DO ENSINO PARA ERRADICAÇÃO DO ANALFABETISMO	NO	14.774.438,00	80	15.786.499,00	80	16.867.995,00	80	18.023.339,00	320	65.452.180,00
Objetivo: PROPORCIONAR ALFABETIZAÇÃO DO JOVENS E ADULTOS, ASSSEGURANDO O ACESSO A ESCOLARIZAÇÃO E A ERRADICAÇÃO DO ANALFABETISMO ATRAVES DE CURSOS SUPLETIVOS	3	238.507,00	3	276.215,00	3	295.143,00	3	315.355,00	12	1.145.220,00
MaterioObjetivo: Penultimo Hiblico Alvo: Popação Indiferentes										
Indicador em apruração										
Fonte 1										
Referência Atual 1										
Referência Esperada 1										
Ação: 2058 MANUTENÇÃO DA EDUCAÇÃO DE JOVENS E ADULTOS - PROFISSIONAIS DO MAGISTÉRIO	1	179.783,00	1	192.099,00	1	205.259,00	1	219.317,00	4	796.458,00
Unid Organizadora: FUNDEB										
Finalidade: O FUNDIO DE MANUTENÇÃO E DESENVOLVIMENTO DA EDUCAÇÃO E VALORIZAÇÃO BASICA E RESERVA DE RECURSOS PARA OS PROGRAMAS DIRECIONADOS A JOVENS E ADULTOS.										
Produto:										
Unid Medida:										
Local das Medis:										
Fonte de Recursos										
15401070 Transferencias do FUNDEB - Impostos e Transferências de Impostos - 70%		179.783,00		192.099,00		205.259,00		219.317,00		796.458,00



# Prefeitura Municipal de Lagoa do Ouro

Secretaria de Finanças

Departamento de Contabilidade - PPA-Plano Plurianual - 2022 à 2025 - R\$ 1,00

Anexo XII - Despesas por Programas, Ações e Fonte de Recursos por Órgão

Programa	Objetivo	Meta Física	2022		2023		2024		2025		Total	
			Valor	Meta Física	Valor	Meta Física	Valor	Meta Física	Valor	Meta Física	Valor	Meta Física
			NO	NO	NO	NO	NO	NO	NO	NO		
SECRETARIA MUNICIPAL DE EDUCAÇÃO, CULTURA E ESPORTES												
Programa 1208	DESENVOLVIMENTO DO ENSINO ESPECIAL DO MUNICÍPIO		14.774.438,00	80	15.786.499,00	80	16.867.905,00	80	18.023.439,00	320	65.452.180,00	499.573,00
	Objetivo: MANTER A EDUCAÇÃO ESPECIAL, UTILIZANDO RECURSOS PRÓPRIOS	3	112.767,00	3	120.494,00	3	128.747,00	3	137.565,00	12		
	Materiais de Consumo											
	Publicidade											
	Indicadores											
	Indicador Item apontado											
	Fonte: 1											
	Referência Anual 1											
	Referência Esperada 1											
Ação: 2012	MANUTENÇÃO DA EDUCAÇÃO ESPECIAL	1	51.128,00	1	55.698,00	1	59.513,00	1	63.592,00	4	230.931,00	
	Unid. Organizacional: DEPARTAMENTO DE ENSINO											
	Finalidade: DA CONTINUIDADE AO INVESTIMENTO NA INFRAESTRUTURA FÍSICA E PEDAGÓGICA DA REDE, PARA ATENDER A DEMANDA DA EDUCAÇÃO ESPECIAL.											
	Produto											
	Unid. Medida:											
	Local das Medidas:											
	Fonte de Recursos											
	15001001 Recursos não Vinculados de Impostos - MDE		52.128,00		55.698,00		59.513,00		63.592,00		230.931,00	
Ação: 2059	PROFISSIONAIS DO MAGISTÉRIO	1	7.448,00	1	7.959,00	1	8.505,00	1	9.086,00	4	32.998,00	
	Unid. Organizacional: FUNDEB											
	Finalidade: DA CONTINUIDADE AO INVESTIMENTO NA INFRAESTRUTURA FÍSICA E PEDAGÓGICA DA REDE, PARA ATENDER A DEMANDA DA EDUCAÇÃO ESPECIAL.											
	Produto											
	Unid. Medida:											
	Local das Medidas:											
	Fonte de Recursos											
	15401070 Transferências do FUNDEB - Impostos e Transferências de Impostos - 70%		7.448,00		7.959,00		8.505,00		9.086,00		32.998,00	



7/10/2024 10:37



**Prefeitura Municipal de Lagoa do Ouro**  
**Secretaria de Finanças**

**Departamento de Contabilidade - PPA-Plano Plurianual - 2022 à 2025 - R\$ 1,00**  
**Anexo XII - Despesas por Programas, Ações e Fonte de Recursos por Órgão**

**Programas e Ações por Órgão**

Programa	Ação	Unid. Organizacional	Finalidade	Produto	Local das Ações	Fonte de Recursos	2022		2023		2024		2025		Total	
							Valor	Módulo Físico	Valor	Módulo Físico	Valor	Módulo Físico	Valor	Módulo Físico	Valor	Módulo Físico
SECRETARIA MUNICIPAL DE EDUCAÇÃO, CULTURA E ESPORTES																
Programa: 1208	DSENVOLVIMENTO DO ENSINO ESPECIAL						14.774.438,00	80	15.786.499,00	80	16.867.095,00	80	18.023.338,00	320	65.452.180,00	320
	Objetivo: MANTER A EDUCAÇÃO ESPECIAL UTILIZANDO RECURSOS PRÓPRIOS DO MUNICÍPIO						112.767,00	3	120.494,00	3	128.747,00	3	137.565,00	12	499.573,00	12
	Marcos/Objetivo: Pendente															
	Público Alvo: População															
	Indicadores															
	Indicador: Im supnqcto															
	Fonte: 1															
	Referência Anual: 1															
	Referência Especial: 1															
	Ação: 2060															
	MANUTENÇÃO DA EDUCAÇÃO ESPECIAL - 30%															
	Unid. Organizacional: FUNDEB															
	Finalidade: DA CONTINUIDADE AO INVESTIMENTO NA INFRAESTRUTURA FÍSICA E PEDAGÓGICA DA REDE, PARA ATENDER A DEMANDA DA EDUCAÇÃO ESPECIAL.															
	Produto:															
	Unid. Medida:															
	Local das Ações:															
	Fonte de Recursos															
	15401030 Transferências do FUNDEB - Impostos e Transferências de Impostos - 30%						53.191,00	1	56.837,00	1	60.729,00	1	64.887,00	4	235.644,00	4





# Prefeitura Municipal de Lagoa do Ouro

Secretaria de Finanças

Departamento de Contabilidade - PPA-Plano Plurianual - 2022 a 2025 - RS 1.00  
Anexo XII - Despesas por Programas, Ações e Fonte de Recursos por Órgão

Programas e Ações por Órgão

Programa	Objetivo	Meta Física	2022		2023		2024		2025		Total	
			Meta Física	Valor	Meta Física	Valor	Meta Física	Valor	Meta Física	Valor	Meta Física	Valor
7	SECRETARIA MUNICIPAL DE EDUCAÇÃO, CULTURA E ESPORTES											
Programa 1210	PROGRAMA DE ACOMPANHAMENTO E APOIO AOS ESTUDANTES	80	14.774.438,00	80	15.786.499,00	80	16.867.905,00	80	18.023.338,00	320	65.452.180,00	
Objetivo	ASSISTIR AO ACESSO AOS ESTUDANTES PARA O MEIO HORR	12	277.657,00	12	296.681,00	12	317.663,00	12	338.713,00	48	1.270.054,00	
	APROVEITAMENTO DO ENSINO											
	Matriz Operativo Pendente											
	Publivo: Alvo: População											
	Indicadores											
	Indicador: Em aprovação											
	Fonte: 1											
	Referência Atual: 1											
	Referência Esperada: 1											
Ação: 2083	GESTÃO ADMINISTRATIVA DO PROGRAMA DE ACOMPANHAMENTO E APOIO AOS ESTUDANTES	1	46.809,00	1	50.013,00	1	53.445,00	1	57.104,00	4	207.373,00	
	Final Operacional: DEPARTAMENTO DE ENSINO											
	Finalidade: GARANTIR APOIO E INCENTIVO AOS PROGRAMAS EDUCACIONAIS											
	VOLTAR OS DO ENSINO FUNDAMENTAL											
	Produto											
	Final Medida:											
	Local das Medidas:											
	Fonte de Recursos											
	15001001 Recursos não Vinculados de Impostos - MDE		25.532,00		27.281,00		29.181,00		31.147,00		113.141,00	
	15500000 Transferência do Salário- Educação		17.921,00		18.186,00		19.434,00		20.765,00		75.406,00	
	15690000 Outras Transferências de Recursos do FND E Controle dos demais recursos originários de transferências do Fundo Nacional de Desenvolvimento da Educação - FND E		4.256,00		4.548,00		4.860,00		5.192,00		18.856,00	
	Ação: 2084	GESTÃO ADMINISTRATIVA DO PROGRAMA DE ACOMPANHAMENTO E APOIO AOS ESTUDANTES - FUNDEB	1	34.042,00	1	36.375,00	1	38.865,00	1	41.527,00	4	150.809,00
	Final Operacional: FUNDEB											
	Finalidade											
	Produto											
	Final Medida:											
	Local das Medidas:											
	Fonte de Recursos											
	15401030 Transferências do FUNDEB - Impostos e Transferências de Impostos - 30%		34.042,00		36.375,00		38.865,00		41.527,00		150.809,00	





**Prefeitura Municipal de Lagoa do Ouro**

Secretaria de Finanças

Departamento de Contabilidade - PPA-Plano Plurianual - 2022 à 2025 - R\$ 1,00

Anexo XII - Despesas por Programas, Ações e Fonte de Recursos por Órgão

Programas e Ações por Órgão

Programa	Meta	Valor	2022		2023		2024		2025		Total	
			Meta Física	Valor	Meta Física	Valor	Meta Física	Valor	Meta Física	Valor	Meta Física	Valor
<b>7 SECRETARIA MUNICIPAL DE EDUCAÇÃO, CULTURA E ESPORTES</b>	<b>80</b>	<b>14.774.438,00</b>	<b>80</b>	<b>15.786.499,00</b>	<b>80</b>	<b>16.867.905,00</b>	<b>80</b>	<b>18.023.338,00</b>	<b>320</b>	<b>65.452.180,00</b>		
Programa 1210		277.657,00	12	296.681,00	12	317.003,00	12	338.713,00	48	1.230.054,00		
Objetivo												
PROJEÇÃO DE ACOMPANHAMENTO E APOIO AOS ESTUDANTES												
ASSISTIR O ACESSO AOS ESTUDANTES PARA O MELHOR												
APROVEITAMENTO DO ENSINO												
Matriz Objeto Pendente												
Público Alvo: População												
Indicadores												
Indicador 1 em apuração												
Fonte 1												
Referência Atual 1												
Referência Esperada 1												
<b>Ação: 2089</b>	<b>GESTÃO ADMINISTRATIVA DO ACOMPANHAMENTO E APOIO AOS ESTUDANTES EDUCACIONAL INFANTIL</b>	<b>34.042,00</b>	<b>1</b>	<b>36.375,00</b>	<b>1</b>	<b>38.865,00</b>	<b>1</b>	<b>41.527,00</b>	<b>4</b>	<b>150.809,00</b>		
Fund. Organizaria FUNDEB	Finalidade PROPORCIONAR O ACOMPANHAMENTO E APOIO AOS ESTUDANTES NAS DIVERSAS ÁREAS PARA MELHORAR O DESEMPENHO DA EDUCAÇÃO INFANTIL											
Produto												
Fund. Metácula												
Fiscal das Metas												
Fonte de Recursos												
15401030	Transferências do FUNDEB - Impostos e Transferências de Impostos - 30%	34.042,00		36.375,00		38.865,00		41.527,00		150.809,00		
<b>Ação: 2090</b>	<b>GESTÃO ADMINISTRATIVA DO PROGRAMA DE ACOMPANHAMENTO E APOIO AOS ESTUDANTES - EDUCAÇÃO ESPECIAL</b>	<b>34.042,00</b>	<b>1</b>	<b>36.375,00</b>	<b>1</b>	<b>38.865,00</b>	<b>1</b>	<b>41.527,00</b>	<b>4</b>	<b>150.809,00</b>		
Fund. Organizaria FUNDEB	Finalidade GARANTIR APOIO E INCENTIVO AOS PROGRAMAS EDUCACIONAIS VOLTADOS DA EDUCAÇÃO INFANTIL											
Produto												
Fund. Metácula												
Fiscal das Metas												
Fonte de Recursos												
15401030	Transferências do FUNDEB - Impostos e Transferências de Impostos - 30%	34.042,00		36.375,00		38.865,00		41.527,00		150.809,00		





**Prefeitura Municipal de Lagoa do Ouro**  
 Secretaria de Finanças

Departamento de Contabilidade - PPA-Plano Plurianual - 2022 à 2025 - R\$ 1,00  
 Anexo XI - Totais por Tipo de Programa

Tipo de Programa	Qtd	Valor (2022)	Valor (2023)	Valor (2024)	Valor (2025)	Total
	50	53.067.000,00	56.702.242,00	60.586.292,00	64.736.388,00	235.091.922,00
<b>Total Geral:</b>	<b>50</b>	<b>53.067.000,00</b>	<b>56.702.242,00</b>	<b>60.586.292,00</b>	<b>64.736.388,00</b>	<b>235.091.922,00</b>

*[Handwritten Signature]*  
**EDSON LOPES CAVALCANTE**  
 PREFEITO

*[Handwritten Signature]*  
**HILDEBRANDO CARVALHO**  
 PREFEITAS  
 CONTADOR CRC. 026891

*[Handwritten Signature]*  
**WAGNER COSTA MATIAS**  
 CONTROLADOR INTERNO

*[Handwritten Signature]*  
**ILDERLINDSON CHAVES DE**  
 CARVALHO  
 SEC. DE FINANÇAS



**Prefeitura Municipal de Lagoa do Ouro**  
**Secretaria de Finanças**

**Departamento de Contabilidade - PPA-Plano Plurianual - 2022 à 2025 - RS 1,00**  
**Anexo XII - Despesas por Programas, Ações e Fonte de Recursos por Orgão**

Programas e Ações por Orgão	2022		2023		2024		2025		Total	
	Meta Física	Valor	Meta Física	Valor	Meta Física	Valor	Meta Física	Valor	Meta Física	Valor
<b>CAMARA MUNICIPAL</b>										
Programa: 0001 - ENCARGOS ESPECIAIS	2	1.860.000,00	2	1.987.413,00	2	2.123.548,00	2	2.269.011,00	8	8.239.972,00
Materia: Objeto: Pendente Publico Ativo: População	1	2.000,00	1	2.137,00	1	2.284,00	1	2.440,00	4	8.861,00
Indicadores:										
Indicador: Em apuração										
Fonte: 1										
Referência Atual: 1										
Referência Esperada: 1										
Ação: 0001 - AMORTIZAÇÃO DA DÍVIDA CONTRATADA	1	2.000,00	1	2.137,00	1	2.284,00	1	2.440,00	4	8.861,00
Unid. Organizacional: CORPO DELIBERATIVO II SECRETARIA DA CAMARA										
Finalidade: AMORTIZAÇÃO DA DÍVIDA CONTRATADA										
Previdão										
Unid. Medida:										
Local das Medias:										
Fonte de Recursos										
15001000 Recursos Livres (Ordinário)		2.000,00		2.137,00		2.284,00		2.440,00		8.861,00





**Prefeitura Municipal de Lagoa do Ouro**


Secretaria de Finanças

Departamento de Contabilidade - PPA-Plano Plurianual - 2022 à 2025 - R\$ 1,00

Annexo XII - Despesas por Programas, Ações e Fonte de Recursos por Orgão

Programas e Ações por Orgão	2022		2023		2024		2025		Total	
	Meta Física	Valor	Meta Física	Valor	Meta Física	Valor	Meta Física	Valor	Meta Física	Valor
<b>CÂMARA MUNICIPAL</b>	<b>2</b>	<b>1.868.000,00</b>	<b>2</b>	<b>1.987.413,00</b>	<b>2</b>	<b>2.121.264,00</b>	<b>2</b>	<b>2.266.571,00</b>	<b>8</b>	<b>8.231.111,00</b>
Programas: 0101 ATIVIDADES LEGISLATIVAS	1	1.838.000,00	1	1.985.276,00	1	2.121.264,00	1	2.266.571,00	4	8.231.111,00
Objetivo: PERMANENTE O REGULAR FUNCIONAMENTO DAS ATIVIDADES DO PODER LEGISLATIVO, FISCALIZAR E CONTROLAR OS ATOS DOS AGENTES PÚBLICOS E DESEMPENHAR AS DEMAIS ATRIBUIÇÕES CONSTITUCIONAIS E REGIMENTAIS										
MacroObjetivo: Pendente										
Público Alvo: População do Município										
Indicadores										
Indicador: em apuração										
Fonte: 1										
Referência Atual: 1										
Referência Esperada: 1										

Ação: 2001 MANUTENÇÃO DAS ATIVIDADES LEGISLATIVAS	1	1.838.000,00	1	1.985.276,00	1	2.121.264,00	1	2.266.571,00	4	8.231.111,00
Unid.Organizatória: CORPO DE LIBERATORIO E SECRETARIA DA CÂMARA DESEMPENHAR FUNÇÃO LEGISLATIVA, TÍPICA E PREDOMINANTE MAIS A DE FISCALIZAÇÃO E CONTROLE DA CONDUITA POLÍTICO-ADMINISTRATIVA DO PODER EXECUTIVO										
Produtor:										
Unid.Médica:										
Local, das Meios:										
Fonte de Recursos										
15001000 Recursos Livres (Ordinário)		1.838.000,00		1.985.276,00		2.121.264,00		2.266.571,00		8.231.111,00



**Prefeitura Municipal de Lagoa do Ouro**  
Secretaria de Finanças

Departamento de Contabilidade - PPA-Plano Plurianual - 2022 à 2025 - RS 1,00  
Anexo XII - Despesas por Programas, Ações e Fonte de Recursos por Órgão

Programas e Ações por Órgão	2022		2023		2024		2025		Total	
	Meta Física	Valor	Meta Física	Valor	Meta Física	Valor	Meta Física	Valor	Meta Física	Valor
<b>GABINETE DO PREFEITO</b>	4	1.141.064,00	4	1.219.239,00	4	1.302.745,00	4	1.391.982,00	16	5.055.030,00
Programa: 0401 Supervisão e Coordenação Superior										
Objetivo: MELHOR CONTROLE DAS ATIVIDADES E CARGOS DO GABINETE DO PREFEITO VISANDO UM SERVIÇO COM MAIOR EFICIÊNCIA.	2	988.564,00	2	1.056.287,00	2	1.128.634,00	2	1.205.946,00	8	4.379.431,00
Metas/Objetivos: Pendente										
Público Alvo: População										
Indicadores										
Indicador: Iam apuração										
Fonte: 1										
Referência Atual: 1										
Referência Esperada: 1										
<b>Ação: 2010 MANUTENÇÃO DAS ATIVIDADES DO GABINETE DO PREFEITO</b>	1	850.064,00	1	908.295,00	1	970.511,00	1	1.036.992,00	4	3.765.862,00
Unid.Organizatória: SECRETARIA DO GABINETE DO PREFEITO										
Finalidade: MELHORAR AS ATIVIDADES A CARGOS DO GABINETE DO PREFEITO VISANDO UM SERVIÇO COM EFICIÊNCIA										
Produto:										
Unid.Medida:										
Local: das Metas:										
Fonte de Recursos										
15001000 Recursos Livres (Ordinário)		850.064,00		908.295,00		970.511,00		1.036.992,00		3.765.862,00
<b>Ação: 2012 MANUTENÇÃO DO SISTEMA INTEGRADO DE CONTROLE INTERNO</b>	1	138.500,00	1	147.992,00	1	138.123,00	1	168.954,00	4	613.569,00
Unid.Organizatória: SECRETARIA GERAL DO CONTROLE INTERNO										
Finalidade: MELHORAR E CONTROLAR AS ATIVIDADES A CARGOS DO CONTROLE INTERNO VISANDO UM SERVIÇO COM EFICIÊNCIA										
Produto:										
Unid.Medida:										
Local: das Metas:										
Fonte de Recursos										
15001000 Recursos Livres (Ordinário)		138.500,00		147.992,00		138.123,00		168.954,00		613.569,00



**Prefeitura Municipal de Lagoa do Ouro**

Secretaria de Finanças

Departamento de Contabilidade - PPA-Plano Plurianual - 2022 à 2025 - R\$ 1,00

Anexo XII - Despesas por Programas, Ações e Fonte de Recursos por Órgão

Programas e Ações por Órgão	2022		2023		2024		2025		Total	
	Meta Física	Valor	Meta Física	Valor	Meta Física	Valor	Meta Física	Valor	Meta Física	Valor
<b>GABINETE DO PREFEITO</b>	4	1.141.064,00	4	1.219.239,00	4	1.302.745,00	4	1.391.198,00	16	5.035.030,00
Programa: 0402 Defesa do Interesse Público	1	138.500,00	1	147.989,00	1	158.125,00	1	168.956,00	4	613.570,00
Objetivo: MANTER SERVIÇOS DE ACESSORIA JURIDICA NO MUNICIPIO, PROVIDER RECURSOS DECORRENTES DE ENCAMINHAMENTO DE PROCESSOS										
Meta: Objeto: Pendente Público Ato: População										
Indicadores										
Indicador: Em execução										
Fonte: 1										
Referência Atual: 1										
Referência Esperada: 1										
<b>Ação: 2011 MANUTENÇÃO DAS ATIVIDADES DOS SERVIÇOS DE ACESSORIA JURIDICA</b>	1	138.500,00	1	147.989,00	1	158.125,00	1	168.956,00	4	613.570,00
Unid Organizadora: ACESSORIA JURIDICA										
Produto: MANTER SERVIÇOS DE ACESSORIA JURIDICA AO MUNICIPIO										
Unid Medida: PROVIDER RECURSOS DECORRENTES DE ENCAMINHAMENTO DE PROCESSOS										
Local: das Meias										
Fonte de Recursos										
15001000 Recursos Livres (Ordinário)		138.500,00		147.989,00		158.125,00		168.956,00		613.570,00



**Prefeitura Municipal de Lagoa do Ouro**  
Secretaria de Finanças

Departamento de Contabilidade - PPA-Plano Plurianual - 2022 à 2025 - R\$ 1,00  
Anexo XII - Despesas por Programas, Ações e Fonte de Recursos por Orçamento

Programas e Ações por Orçamento		2022		2023		2024		2025		Total	
		Meta Física	Valor	Meta Física	Valor	Meta Física	Valor	Meta Física	Valor	Meta Física	Valor
<b>GABINETE DO PREFEITO</b>		4	1.141.064,00	4	1.219.239,00	4	1.302.746,00	4	1.371.982,00	16	5.055.029,00
Programa: 0801	Aperfeiçoamento da Gestão da Assistência Social	1	14.008,00	1	14.963,00	1	15.986,00	1	17.080,00	4	62.029,00
Objetivo: 0801.1 - IMPLANTAR A POLÍTICA PÚBLICA DE ASSISTÊNCIA SOCIAL, GARANTINDO PADRÃO DE QUALIDADE NOS SERVIÇOS, PROGRAMAS E PROJETOS.											
Metas/Objetivo: Pendente											
Público Alvo: População Indígenas											
Indicador Em apuração											
Fonte: 1											
Referência Atual: 1											
Referência Esperada: 1											
Ação: 2013	MANUTENÇÃO DAS ATIVIDADES DA COORDENADORIA MUNICIPAL DE POLÍTICAS PARA AS MULHERES	1	14.008,00	1	14.963,00	1	15.986,00	1	17.080,00	4	62.029,00
Unid. Organizacional: COORDENADORIA MUNICIPAL DE POLÍTICAS PARA MULHERES											
Possibilitar o acesso da população usuária a estes, buscando a resolução das questões sociais, levando a redução da exclusão social mediante um novo desenho de gestão e financiamento											
Projetos:											
Unid. Média:											
Local das Ações:											
Fonte de Recursos											
15001000 Recursos Livres (Ordinário)			14.000,00		14.963,00		15.986,00		17.080,00		62.029,00



# Prefeitura Municipal de Lagoa do Ouro

Secretaria de Finanças

Departamento de Contabilidade - PPA-Plano Plurianual - 2022 à 2025 - R\$ 1,00

Anexo XII - Despesas por Programas, Ações e Fonte de Recursos por Orgão

Programas e Ações por Orgão	2022		2023		2024		2025		Total	
	Meta Física	Valor	Meta Física	Valor	Meta Física	Valor	Meta Física	Valor	Meta Física	Valor
<b>2 SECRETARIA DE GOVERNO</b>										
Programa 0401 - Supervisão e Coordenação Superior	1	146.500,00	1	156.540,00	1	167.259,00	1	178.714,00	4	649.013,00
Objetivo: MELHOR CONTROLE DAS ATIVIDADES E CARGOS DO GABINETE DO PREFEITO VISANDO UM SERVIÇO COM MAIOR EFICIÊNCIA.										
Meta/Objetivo: Pendente										
Plano de Ação: População										
Indicadores										
Indicador em apuração										
Fonte 1										
Referência Atual 1										
Referência Esperada 1										
<b>Agão: 2014 MANUTENÇÃO DA SECRETARIA DE GOVERNO</b>	1	146.500,00	1	156.540,00	1	167.259,00	1	178.714,00	4	649.013,00
Unid. Organizacional: GABINETE DO SECRETARIO										
MELHORAR E CONTROLAR AS ATIVIDADES A CARGOS DA SECRETARIA DE GOVERNO VISANDO UM SERVIÇO COM EFICIÊNCIA										
Produto:										
Unid. Medida:										
Lacel das Meas:										
Fonte de Recursos										
15001000 Recursos Livres (Ordinário)		146.500,00		156.540,00		167.259,00		178.714,00		649.013,00



**Prefeitura Municipal de Lagoa do Ouro**  
Secretaria de Finanças

Departamento de Contabilidade - PPA-Plano Plurianual - 2022 a 2025 - R\$ 1,00  
Anexo XII - Despesas por Programas, Ações e Fonte de Recursos por Órgão

Programa	Objetivo	2022		2023		2024		2025		Local	
		Meta	Valor	Meta	Valor	Meta	Valor	Meta	Valor		
		Física		Física		Física		Física			
3	<b>SECRETARIA DE ADMINISTRAÇÃO E PLANEJAMENTO</b>										
0403	Gestão Administrativa do Município	4	2.087.711,00	4	2.230.719,00	4	2.383.528,00	4	2.546.798,00	16	9.248.756,00
	DESENVOLVER AÇÕES VISANDO A PARTICIPAÇÃO DE RECURSOS HUMANOS, FINANÇAS E INSTITUCIONAIS DO SETOR PÚBLICO ASSIGRANDO EFICIÊNCIA E CONTROLE DA GESTÃO INCLINDO AQUISIÇÃO DE EQUIPAMENTOS E MATERIAIS PERMANENTES PARA MANUTENÇÃO DOS DEPARTAMENTOS, BENS, MOVEIS E MOVIS, ADMINISTRAÇÃO DE COMPRAS E SERVIÇOS, PAGAMENTO DAS OBRIGAÇÕES E ENCARGOS DIVERSOS	3	2.084.519,00	3	2.227.308,00	3	2.379.883,00	3	2.542.904,00	12	9.214.614,00
	Macro Objeto: Pendente										
	Público Alvo: População										
	Indicadores										
	Indicador: Em operação										
	Fonte: 1										
	Referência Atual: 1										
	Referência Esperada: 1										
Ação: 2015	<b>MANUTENÇÃO DAS ATIVIDADES DE COORDENAÇÃO E CONTROLE DOS SERVIÇOS ADMINISTRATIVOS DA SECRETARIA</b>	1	2.049.975,00	1	2.190.397,00	1	2.340.441,00	1	2.500.763,00	4	9.081.576,00
	Unid.Orçamentaria: GABINETE DO SECRETARIO										
	GERENCIAMENTO E MAXIMIZAÇÃO DA APLICAÇÃO DOS RECURSOS FINANCEIROS DISPONÍVEIS A FIM DE OFERTAR SERVIÇOS E INFORMACÕES COM AGILIDADE, EFICIÊNCIA, TRANSPARÊNCIA NO ATENDIMENTO AO PÚBLICO INTERNO E EXTERNO, COEFICIENTE SUPERIE ADMINISTRATIVO AS ÁREAS FIN DA SECRETARIA, POSSIBILITANDO O DESENVOLVIMENTO PLENO DE SUAS ATIVIDADES, MELHORIA NAS CONDIÇÕES DE TRABALHO E NO ATENDIMENTO DO PÚBLICO										
	Produto										
	Unid. Medida										
	Local das Medidas										
	Fonte de Recursos										
	15001000 Recursos Livres (Ordinário)	2.049.975,00		2.190.397,00		2.340.441,00		2.500.763,00		9.081.576,00	
Ação: 2017	<b>DIVULGAÇÃO DE PROGRAMAS, OBRAS, SERVIÇOS E PUBLICIDADE DOS ATOS ADMINISTRATIVOS</b>	1	18.085,00	1	19.324,00	1	20.618,00	1	22.062,00	4	80.119,00
	Unid.Orçamentaria: GABINETE DO SECRETARIO										
	Finalidade: DIVULGAÇÃO DAS AÇÕES DO GOVERNO										
	Produto										
	Unid. Medida										
	Local das Medidas										
	Fonte de Recursos										
	15001000 Recursos Livres (Ordinário)	18.085,00		19.324,00		20.618,00		22.062,00		80.119,00	





**Prefeitura Municipal de Lagoa do Ouro**  
Secretaria de Finanças

Departamento de Contabilidade - PPA-Plano Plurianual - 2022 à 2025 - RS 1,00  
Anexo XII - Despesas por Programas, Ações e Fonte de Recursos por Orgão

Programas e Ações por Orgão

SECRETARIA DE ADMINISTRAÇÃO E PLANEJAMENTO	2022		2023		2024		2025		Total	
	Meta Física	Valor	Meta Física	Valor	Meta Física	Valor	Meta Física	Valor	Meta Física	Valor

Programa: 0403	4	2.087.711,00	4	2.230.719,00	4	2.383.524,00	4	2.516.798,00	16	9.218.756,00
Objetivo: 0103	3	2.084.519,00	3	2.227.308,00	3	2.379.883,00	3	2.512.904,00	12	9.291.614,00

Objetivo: 0103 Casos Administrativos do Município HUMANOS, FINANCEIROS E INSTITUCIONAIS DO SETOR PÚBLICO ASSIGURANDO EFICIÊNCIA E CONTROLE DA GESTÃO, INCLUINDO AQUISIÇÃO DE EQUIPAMENTOS E MATERIAIS PERMANENTES PARA MANUTENÇÃO DOS DEPARTAMENTOS DOS BENS MÓVEIS E IMÓVEIS, ADMINISTRAÇÃO DE COMPRAS E SERVIÇOS, PAGAMENTO DAS OBRIGAÇÕES E ENCARGOS DIVERSOS

Meta: Objetivo: Pendente  
Público Alvo: População  
Indicadores:  
Indicador Em anulação

Fonte: 1	16.459,00	17.587,00	18.794,00	20.079,00	72.919,00
Referência Atual: 1	16.459,00	17.587,00	18.794,00	20.079,00	72.919,00
Referência Esperada: 1	16.459,00	17.587,00	18.794,00	20.079,00	72.919,00

Ação: 2018 MANUTENÇÃO DAS ATIVIDADES DE COORDENAÇÃO E CONTROLE DOS SERVIÇOS DE RECURSOS HUMANOS  
Unid.Organizadora: DEPARTAMENTO DE RECURSOS HUMANOS  
GERENCIAMENTO E MAXIMIZAÇÃO DA APLICAÇÃO DOS RECURSOS FINANCEIROS DISPONÍVEIS A FIM DE OFERECER SERVIÇOS E INFORMACÕES COM AGILIDADE, EFICIÊNCIA, TRANSPARÊNCIA NO ATENDIMENTO AO PÚBLICO INTERNO E EXTERNO, OFERECER SUPORTE ADMINISTRATIVO AS ÁREAS FIN DA SECRETARIA, POSSIBILITANDO O DESENVOLVIMENTO PLENO DE SUAS ATIVIDADES, MELHORIA NAS CONDIÇÕES DE TRABALHO E NO ATENDIMENTO DO PÚBLICO

Produto:  
Unid.Medida:  
Local das Metas:  
Fonte de Recursos:  
15001000 Recursos Livres (Orçamento)

16.459,00	17.587,00	18.794,00	20.079,00	72.919,00
-----------	-----------	-----------	-----------	-----------



**Prefeitura Municipal de Lagoa do Ouro**  
**Secretaria de Finanças**

**Departamento de Contabilidade - PPA-Plano Plurianual - 2022 à 2025 - R\$ 1,00**  
**Anexo XII - Despesas por Programas, Ações e Fonte de Recursos por Órgão**

Programas e Ações por Órgão	2022		2023		2024		2025		Total	
	Meta Física	Valor	Meta Física	Valor	Meta Física	Valor	Meta Física	Valor	Meta Física	Valor
<b>3 SECRETARIA DE ADMINISTRAÇÃO E PLANEJAMENTO</b>										
Programa 0101 Capacitação de Recursos Humanos	4	2.087.711,00	4	2.230.719,00	4	2.393.528,00	4	2.546.798,00	16	9.248.756,00
Objetivo: VIABILIZAR OPORTUNIDADE DE ACESSO AO CONHECIMENTO E APRENDIZAGEM E TREINAMENTO DOS SERVIDORES DAS DIVERSAS ÁREAS ADMINISTRATIVAS DO MUNICÍPIO, COM ÊNFASE EM ATENDIMENTO AO CIDADÃO E RACIONALIZAÇÃO DE PROCEDIMENTOS	1	3.192,00	1	3.411,00	1	3.645,00	1	3.894,00	4	14.142,00
MacroObjetivo: Pendente										
Público Alvo: População										
Indicadores										
Indicador: Em aplicação										
Fonte: 1										
Referência Anual: 1										
Referência Especial: 1										
Ação: 2019 CAPACITAÇÃO DE SERVIDORES PÚBLICOS	1	3.192,00	1	3.411,00	1	3.645,00	1	3.894,00	4	14.142,00
Unid. Organizativa: DEPARTAMENTO DE RECURSOS HUMANOS										
APRENDIZAGEM E TREINAR OS SERVIDORES DE DIVERSOS SETORES DA ADMINISTRAÇÃO										
Produto:										
Unid. Medida:										
Local. das Medas:										
Fonte de Recursos										
15001000 Recursos Livres (Ordinário)		3.192,00		3.411,00		3.645,00		3.894,00		14.142,00



**Prefeitura Municipal de Lagoa do Ouro**  
Secretaria de Finanças

Departamento de Contabilidade - PPA-Plano Plurianual - 2022 à 2025 - R\$ 1,00  
Anexo XII - Despesas por Programas, Ações e Fonte de Recursos por Órgão

Programas e Ações por Órgão		2022		2023		2024		2025		Total	
Meta	Valor	Meta	Valor	Meta	Valor	Meta	Valor	Meta	Valor	Meta	Valor
4	<b>SECRETARIA DA FAZENDA MUNICIPAL.</b>	<b>12</b>	<b>3.507.675,00</b>	<b>12</b>	<b>3.747.958,00</b>	<b>12</b>	<b>4.004.692,00</b>	<b>12</b>	<b>4.279.009,00</b>	<b>48</b>	<b>15.539.334,00</b>
Programa 0001	ENCARGOS ESPECIAIS	7	332.341,00	7	355.107,00	7	379.433,00	7	405.422,00	28	1.472.303,00
MacroObjetivo	Penalidades										
	Público Alvo População										
	Indicadores										
	Indicador Fim aplicação										
	Fonte 1										
	Referência Anual 1										
	Referência Esperada 1										
Ação: 0002	<b>PAGAMENTO DE INDENIZAÇÕES E RESTITUIÇÕES</b>	1	4.256,00	1	4.518,00	1	4.860,00	1	5.192,00	4	18.856,00
Unid Organizadora	GABINETE DO SECRETARIO										
	CONSISTE NA RESERVA DE DOÇÃO PARA UNIDADE ESPECÍFICO										
	Produto										
	Unid Medida										
	Local das Metas										
	Fonte de Recursos										
	15001000 Recursos Livres (Ordinário)		1.064,00		1.137,00		1.215,00		1.298,00		4.714,00
	16350000 Royalties do Petróleo e Gás Natural vinculados a Saúde		1.064,00		1.137,00		1.215,00		1.298,00		4.714,00
	17000000 Outras Transferências de Convênios ou Instrumentos Congêneres da União		1.064,00		1.137,00		1.215,00		1.298,00		4.714,00
	17010000 Outras Transferências de Convênios ou Instrumentos Congêneres dos Estados		1.064,00		1.137,00		1.215,00		1.298,00		4.714,00
Ação: 0003	<b>PAGAMENTO DE JUROS PROVENIENTES DE DIVIDAS DOS PARCELAMENTOS</b>	1	15.957,09	1	17.050,00	1	18.218,00	1	19.466,00	4	70.691,00
Unid Organizadora	DEPARTAMENTO DE CONTABILIDADE										
	Finalidade CONSISTE NO PARCELAMENTO DE TAXAS E JUROS PARCELAMENTOS ORDINARIOS SEMPRE EM DEVIDA										
	Produto										
	Unid Medida										
	Local das Metas										
	Fonte de Recursos										
	15001000 Recursos Livres (Ordinário)		15.957,09		17.050,00		18.218,00		19.466,00		70.691,00
Ação: 0004	<b>AMORTIZAÇÃO DE DIVIDAS PASEP, FGTS, JINSS E OUTRAS</b>	1	301.064,00	1	321.687,00	1	343.723,00	1	367.267,00	4	1.333.741,00
Unid Organizadora	DEPARTAMENTO DE CONTABILIDADE										
	Finalidade PARCELAMENTOS DE DEBITOS E CONTRIBUIÇÕES INSCRIÇÕES NA DIVIDA CONTRATUAL										
	Produto										
	Unid Medida										
	Local das Metas										
	Fonte de Recursos										
	15001000 Recursos Livres (Ordinário)		301.064,00		321.687,00		343.723,00		367.267,00		1.333.741,00





**Prefeitura Municipal de Lagoa do Ouro**  
Secretaria de Finanças

Departamento de Contabilidade - PP-A-Plano Plurianual - 2022 à 2025 - RS 1,00  
Anexo XII - Despesas por Programas, Ações e Fonte de Recursos por Orçamento

Programas e Ações por Orçamento		2022		2023		2024		2025		Total	
Programa	Ação	Medida Física	Valor	Medida Física	Valor	Medida Física	Valor	Medida Física	Valor	Medida Física	Valor
<b>SECRETARIA DA FAZENDA MUNICIPAL</b>											
Programa: 0001	ENCARGOS ESPECIAIS	12	3.507.675,00	12	3.747.958,00	12	4.004.692,00	12	4.279.009,00	48	15.539.334,00
Maiores Objetivos: Pendente											
Público Alvo: População											
Indicadores											
Indicador: Em apuração											
Fonte: 1											
Referência Atual: 1											
Referência Esperada: 1											
<b>Ação: 0005 AMORTIZAÇÃO DE DIVIDAS PREVIDENCIARIAS</b>											
<b>Unid.Organizacional: DEPARTAMENTO DE CONTABILIDADE</b>											
<b>AMORTIZAÇÃO DE DIVIDAS PREVIDENCIARIAS</b>											
Proceder:											
Unid.Metodo:											
Local das Metas:											
Fonte de Recursos											
15001000 Recursos Livres (Ordinário)			11.064,00		11.822,00		12.632,00		13.497,00		49.015,00



**Prefeitura Municipal de Lagoa do Ouro**  
Secretaria de Finanças

Departamento de Contabilidade - PPA-Plano Plurianual - 2022 à 2025 - R\$ 1,00  
Anexo XII - Despesas por Programas, Ações e Fonte de Recursos por Órgão

Programas e Ações por Órgão	2022		2023		2024		2025		Total	
	Meta Física	Valor	Meta Física	Valor	Meta Física	Valor	Meta Física	Valor	Meta Física	Valor
<b>SECRETARIA DA FAZENDA MUNICIPAL</b>	12	3.507.675,00	12	3.747.959,00	12	4.004.692,00	12	4.279.009,00	48	15.539.334,00
Programa: 0403	2	278.584,00	2	297.669,00	2	318.059,00	2	339.845,00	8	1.234.157,00
Objetivo: DESENVOLVER AÇÕES VISANDO A PARTICIPAÇÃO DE RECURSOS HUMANOS, FINANCEIROS E INSTITUCIONAIS DO SETOR PÚBLICO ASSICURANDO EFICIÊNCIA E CONTROLE DA GESTÃO, INCLUINDO AQUISIÇÃO DE EQUIPAMENTOS E MATERIAIS PERMANENTES PARA MANUTENÇÃO DOS DEPARTAMENTOS DOS BENS MÓVEIS E IMÓVEIS, ADMINISTRAÇÃO DE COMPRAS E SERVIÇOS, PAGAMENTO DAS OBRIGAÇÕES E ENCARGOS DIVERSOS.										
Mesmo Objeto: Pendente										
Público Alvo: População										
Indicadores										
Indicador Fm apuração										
Fonte: 1										
Referência Atual: 1										
Referência Esperada: 1										
Ação: 2020										
MANUTENÇÃO DAS ATIVIDADES DE COORDENAÇÃO E CONTROLE DOS SERVIÇOS DA FAZENDA MUNICIPAL	1	78.584,00	1	83.969,00	1	89.721,00	1	95.865,00	4	348.139,00
Unid. Organizacional: GABINETE DO SECRETARIO										
GERENCIAMENTO E MAXIMIZAÇÃO DA APLICAÇÃO DOS RECURSOS FINANCEIROS DISPONÍVEIS A FIM DE OBRIGAR SERVIÇOS E INFRAESTRUTURAS COM AGILIDADE, EFICIÊNCIA, TRANSPARÊNCIA NO ATENDIMENTO AO PÚBLICO INTERNO E EXTERNO, OBRIGAR SUPORTE ADMINISTRATIVO AS ÁREAS FIN DA SECRETARIA, POSSIBILITANDO O DESENVOLVIMENTO PLENO DE SUAS ATIVIDADES, MELHORIA NAS CONDIÇÕES DE TRABALHO E NO ATENDIMENTO DO PÚBLICO										
Produto:										
Unid. Medida:										
Local das Medidas:										
Fonte de Recursos										
15001000 Recursos Livres (Ordinário)		78.584,00		83.969,00		89.721,00		95.865,00		348.139,00



**Prefeitura Municipal de Lagoa do Ouro**

Secretaria de Finanças

Departamento de Contabilidade - PP-A-Plano Plurianual - 2022 à 2025 - R\$ 1,00

Anexo XII - Despesas por Programas, Ações e Fonte de Recursos por Órgão

Programas e Ações por Órgão

Programa	Ação	2022		2023		2024		2025		Total	
		Meta Física	Valor	Meta Física	Valor	Meta Física	Valor	Meta Física	Valor	Meta Física	Valor
<b>SECRETARIA DA FAZENDA MUNICIPAL</b>											
Programa: 0403	Desenvolver ações visando a participação de recursos humanos, financeiros e institucionais do setor público assegurando eficiência e controle da gestão, incluindo aquisição de equipamentos e materiais permanentes para manutenção dos departamentos dos bens móveis e imóveis, administração de compras e serviços, pagamento das obrigações e encargos diversos.	12	3.507.675,00	12	3.747.958,00	12	4.084.692,00	12	4.279.009,00	48	15.599.334,00
Objetivo: 0403.1	Desenvolver ações visando a participação de recursos humanos, financeiros e institucionais do setor público assegurando eficiência e controle da gestão, incluindo aquisição de equipamentos e materiais permanentes para manutenção dos departamentos dos bens móveis e imóveis, administração de compras e serviços, pagamento das obrigações e encargos diversos.	2	378.584,00	2	297.669,00	2	318.059,00	2	339.845,00	8	1.234.157,00
<b>Meta/Objetivo:</b> Pendente <b>Público Alvo:</b> População <b>Indicadores:</b> <b>Indicador/Ítem apontado:</b> <b>Fonte:</b> 1 <b>Referência Atual:</b> 1											
<b>Referência Especial: 1</b>											
Ação: 2022	CONTRIBUIÇÕES DO MUNICÍPIO PARA O PASEP, INSS DE PRESTADORES DE SERVIÇOS E PENALIS OBRIGAÇÕES TRIBUTARIAS	1	200.000,00	1	213.700,00	1	228.338,00	1	243.980,00	4	886.018,00
<b>Unid. Organizacional:</b> DEPARTAMENTO DE CONTABILIDADE <b>GERENCIAMENTO E MAXIMIZAÇÃO DA APLICAÇÃO DOS RECURSOS FINANCEIROS DISPONÍVEIS A FIM DE OFERECER SERVIÇOS E INFORMAÇÕES COM AGILIDADE, EFICIÊNCIA, TRANSPARENCIA NO ATENDIMENTO AO PÚBLICO INTERNO E EXTERNO, OPERAR SOB SUPORTE ADMINISTRATIVO AS AREAS FIN DA SECRETARIA, POSSIBILITANDO O DESENVOLVIMENTO PLENO DE SUAS ATIVIDADES, MELHORIA NAS CONDIÇÕES DE TRABALHO E NO ATENDIMENTO DO PÚBLICO</b>											
<b>Produto:</b>											
<b>Unid. Medida:</b>											
<b>Local das Metas:</b>											
<b>Fonte de Recursos</b>											
15001000 Recursos Livres (Ordinário)		200.000,00	213.700,00	228.338,00	243.980,00	886.018,00					





**Prefeitura Municipal de Lagoa do Ouro**  
**Secretaria de Finanças**

**Departamento de Contabilidade - PPA-Plano Plurianual - 2022 à 2025 - R\$ 1,00**  
**Anexo XII - Despesas por Programas, Ações e Fonte de Recursos por Orção**

Programas e Ações por Orção	2022		2023		2024		2025		Total	
	Meta Fisca	Valor	Meta Fisca	Valor	Meta Fisca	Valor	Meta Fisca	Valor	Meta Fisca	Valor
<b>SECRETARIA DA FAZENDA MUNICIPAL.</b>	12	3.507.675,00	12	3.747.958,00	12	4.104.692,00	12	4.279.019,00	48	15.539.334,00
Programa: 0405 Gestão da Receita Municipal	1	45.000,00	1	48.085,00	1	51.378,00	1	54.896,00	4	199.359,00
Objetivo: EXECUTAR ATIVIDADES QUE VISAM O AUMENTO DE ARRECADÇÃO MUNICIPAL, BUSCANDO MAIORS EFICIENCIA NO TRABALHO, COORDENAR O CUMPRIMENTO DE LEGISLAÇÃO TRIBUTARIA E ATUALIZAR O CODIGO TRIBUTARIO COM A PROMOÇÃO DE DEBATES, VISANDO SDA ADEQUAÇÃO ECONOMICA E SOCIAIS DO MUNICIPIO										
MacroObjetivo: Pendente										
Público Alvo: População										
Indicadores										
Indicador: Em operação										
Fonte: 1										
Referência Atual: 1										
Referência Esperada: 1										
<b>Ano: 2021</b>	1	45.000,00	1	48.085,00	1	51.378,00	1	54.896,00	4	199.359,00
<b>Unid.Organizacional: DEPARTAMENTO DE RECEITAS E OUTRAS FONTES</b>										
<b>AUMENTAR A ARRECADAÇÃO MUNICIPAL COM UMA FISCALIZAÇÃO MAIS EFICIENTE E LEIS APROPRIADAS</b>										
Produto:										
Unid.Medida:										
Local das Medid:										
Fonte de Recursos										
15001100 Recursos Livres (Ordinário)		45.000,00		48.085,00		51.378,00		54.896,00		199.359,00